

ΟΕΚ

Ετήσιο Δελτίο και Απολογισμός 2005



ΟΜΙΛΟΣ ΕΤΑΙΡΙΩΝ

Περιεχόμενα

Απολογισμός

Συνοπτικά Οικονομικά Στοιχεία 2005	4-5
1. Μήνυμα Προέδρου	6-7
2. Μήνυμα Διευθύνοντος Συμβούλου	8-9
3. Ο Όμιλος με μια ματιά	10-12
• Η Ταυτότητα του Ομίλου	11
• Οι Δραστηριότητές μας	12
• Πού δραστηριοποιούμαστε	13
4. Εταιρική Διακυβέρνηση	14-21
• Στρατηγική Κοινωνικής Ευθύνης	16
• Διοικητικό Συμβούλιο	18
• Διοίκηση Εταιρίας	20
5. Δραστηριότητες	22-27
• Δίκτυο Καταστημάτων ΓΕΡΜΑΝΟΣ	23
• Τηλεπικοινωνιακές Υπηρεσίες	24
• Δίκτυο Διανομής Καταναλωτικών Προϊόντων	25
• Βιομηχανική Δραστηριότητα	26
• Λοιπές Δραστηριότητες	27
ι) e-value	
ii) ΚΑΕ	
6. Οικονομική Επισκόπηση	28-29
• Ανασκόπηση Οικονομικών και Εκτιμήσεις για το 2006	28
• Επενδυτικές Σχέσεις	29



Ετήσιο Δελτίο 2005

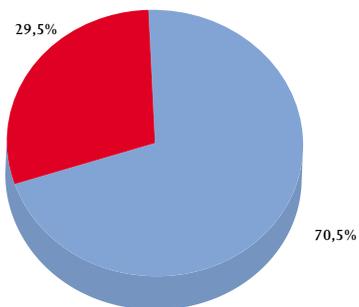
1. Γενικές Πληροφορίες	32
1.1 Πληροφορίες για τη σύνταξη του Ετήσιου Δελτίου και τους Ελεγκτές της Εταιρίας	32
1.2 Ανέλεγκτες Φορολογικά Χρήσεις	33
1.3 Πληροφορίες σχετικά με δημόσιες προσφορές	34
1.4 Εκκρεμούσες Δικαστικές Υποθέσεις της ΓΕΡΜΑΝΟΣ ΑΒΕΕ	34
2. Γενικές Πληροφορίες για τη ΓΕΡΜΑΝΟΣ ΑΒΕΕ	35
2.1 Αντικείμενο εργασιών	36
2.1.1 Δίκτυο Καταστημάτων ΓΕΡΜΑΝΟΣ	36
2.1.2 Τηλεπικοινωνιακές Υπηρεσίες	38
2.1.3 Αυτόνομη Ενέργεια	38
2.1.4 Διεθνείς Αγορές	39
2.1.5 Δίκτυο Διανομής Καταναλωτικών Προϊόντων (Χονδρική Πώληση)	39
2.1.6 e-value	40
2.2 Ανθρώπινο Δυναμικό	41
2.3 Πάγια Στοιχεία	42
2.4 Επενδύσεις 2004-2005	43
2.5 Μηχανολογικός Εξοπλισμός	44
3. Εταιρική Διακυβέρνηση	46
3.1 Διοικητικό Συμβούλιο	46
3.2 Διεύθυνση Εταιρίας	47
3.3 Ελεγκτική Επιτροπή	48
3.4 Διεύθυνση Επενδυτικών Σχέσεων και Εταιρικής Επικοινωνίας	49
3.5 Επιτροπή Αμοιβών και Παροχών	49
3.6 Επιτροπή Επενδύσεων	49
3.7 Διαχείριση Επιχειρηματικών Κινδύνων	49
4. Μετοχικό Κεφάλαιο, Μέτοχοι, Διοίκηση	51
4.1 Εξέλιξη Μετοχικού Κεφαλαίου	51
4.2 Ίδια Κεφάλαια – Λογιστική Αξία Μετοχής	52
4.3 Μετοχική Σύθεση Εταιρίας	56
4.4 Δικαιώματα Μετόχων	57
4.5 Πολιτική Αμοιβών και Παροχών	58
4.6 Πρόγραμμα Δικαιώματος Προαίρεσης Μετοχών 2005-2007	59
4.7 Αποδοχές Δ.Σ. και Διευθυντικών Στελεχών	61
4.8 Συμμετοχές μελών ΔΣ σε άλλες Εταιρίες	62
4.9 Υπόχρεα Πρόσωπα	63

5. Χρηματιστηριακά Στοιχεία Μετοχής	64
5.1 Στοιχεία Μετοχής	64
5.2 Διαγράμματα	65
5.3 Παρουσιάσεις σε Θεσμικούς Επενδυτές	66
5.4 Πρόγραμμα Παρελθουσών και Επικείμενων Εταιρικών Πράξεων 2005 -2006	67
5.5 Γεγονότα Περιόδου που δημοσιοποιήθηκαν από την εταιρία 2005-2006	68
6. Συνδεδεμένες Εταιρίες	69
6.1 Πίνακας Συνδεδεμένων Εταιριών – Ενοποίηση	69
6.2 Θυγατρικές Εταιρίες – Συμμετοχές	70
6.2.1 GERMANOS (CYPRUS) LIMITED	70
6.2.2 GERMANOS TELECOM-BULGARIA AD	71
6.2.3 GERMANOS TELECOM-ROMANIA S.A.	71
6.2.4 GERMANOS POLSKA Sp.Z.o.o.	72
6.2.5 SUNLIGHT UKRAINE SRL	73
6.2.6 GERMANOS TELECOM SA-SKOPJE A.E.	73
6.2.7 E-VALUE A.E.	74
6.2.8 ΚΑΤΑΣΤΗΜΑΤΑ ΑΦΟΡΟΛΟΓΗΤΩΝ ΕΙΔΩΝ Α.Ε.	75
6.2.9 GERMANOS TELECOM-UKRAINE CLOSED JOINT STOCK COMPANY	76
6.2.10 SILKWAY HOLDING B.V.	77
6.2.11 SUNLIGHT BATTERIES GmbH	77
6.2.12 GTI Sp. Z.o.o.	78
6.2.13 SUNLIGHT Trading D.O.O., Beograd.	78
6.2.14. TCM Sp. Z.o.o.	79
6.2.15 SUNLIGHT ROMANIA FILIALA BUCURESTI S.R.L.	79
7. Απολογιστικά Στοιχεία της GERMANOS ABEE	80
7.1 Πλαίσιο κατάρτισης Οικονομικών Καταστάσεων	80
7.2 ΕΚΘΕΣΗ ΔΙΑΧΕΙΡΙΣΗΣ ΤΟΥ ΔΙΟΙΚΗΤΙΚΟΥ ΣΥΜΒΟΥΛΙΟΥ	82
7.3 ΕΚΘΕΣΗ ΕΛΕΓΧΟΥ ΟΡΚΩΤΩΝ ΕΛΕΓΚΤΩΝ ΛΟΓΙΣΤΩΝ	85
7.4 Ετήσιες Οικονομικές Καταστάσεις σε Ενοποιημένη και Μητρική βάση	86
7.5. Οικονομικές Πληροφορίες κατά τομέα	89
7.6 Συνοπτικά Στοιχεία και Πληροφορίες	91
7.7 Κέρδη ανά Μετοχή	107
7.8. Μερισματική Πολιτική 2001 - 2005	108
7.9 Φορολογία Μερισμάτων	108
7.10 Συναλλαγές με Συνδεδεμένα Μέρη	109
Παραρτήματα	114
Παράρτημα Α	114
Παράρτημα Β	132

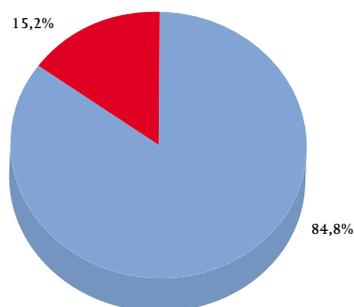
Συνοπτικά Οικονομικά Στοιχεία

Ενοποιημένα Στοιχεία Ποσό σε € εκ.	2005 ΔΔΠ	2004 ΔΔΠ	2003 ΕΔΠ
Ενοποιημένες Πωλήσεις	1025,5	862	707
Μικτό Κέρδος	206,9	183,6	180,4
Μικτό Περιθώριο Κέρδους %	20,2%	21,3%	25,5%
ΕΒΙΤΔΑ	94,3	82,5	78,3
Περιθώριο ΕΒΙΤΔΑ	9,2%	9,6%	11,1%
Κέρδη Προ Φόρων ΕΒΤ	78,6	66,3	59,7
Κέρδη μετά Φόρων (ΕΑΤ), μετά δικαιωμάτων μειοψηφίας	63,1	53,9	45,2

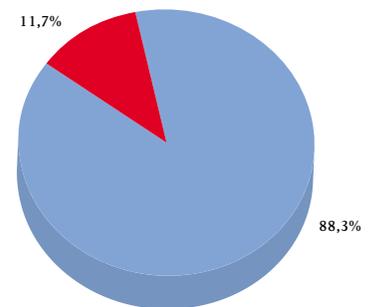
Πωλήσεις



ΕΒΙΤΔΑ



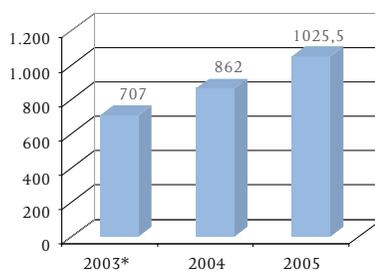
ΕΒΤ



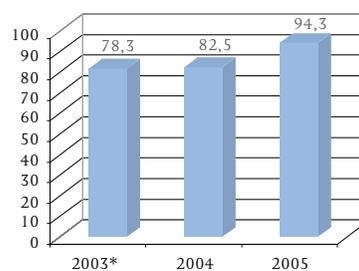
■ Ελλάδα

■ Διεθνείς

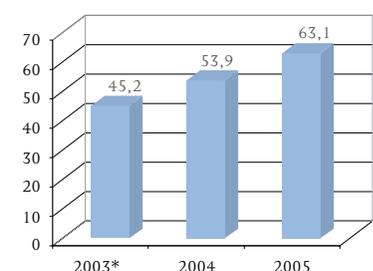
Πωλήσεις (σε €εκ.)



ΕΒΙΤΔΑ (σε €εκ.)

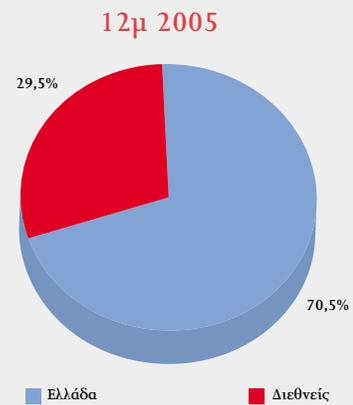
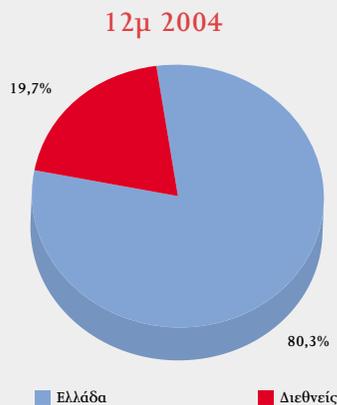


Κέρδη μετά Φόρων (σε €εκ.)



Διεθνείς Δραστηριότητες - Πωλήσεις

Σε € εκ.	12μ 2005	%	12μ 2004
Ελλάδα	723,0	4,4%	692,6
Πολωνία	110,0	93,7%	56,8
Ρουμανία	97,9	59,2%	61,5
Βουλγαρία	56,0	36,9%	40,9
ΠΓΔΜ	11,6	28,9%	9,0
Ουκρανία	15,1	1272,7%	1,1
Κύπρος	10,7	-	-
Λοιπές Χώρες	1,2	-	-
Ενοποιημένες Πωλήσεις	1.025,5	18,96%	862



ΣΤΟΧΟΙ ΓΙΑ ΤΟ 2006

Έχοντας διανύσει μια περίοδο σταθερής αναπτυξιακής πορείας (2000-2005), η Διοίκηση της Εταιρίας, σταθμίζοντας το σύνολο των παραγόντων που επηρεάζουν την επιχειρηματική της δραστηριότητα, αναμένει άλλη μια θετική χρονιά σε επίπεδο αποτελεσμάτων, θέτοντας ως στόχο την αύξηση των πωλήσεων κατά 15-17%, με ανάλογη αύξηση των κερδών ανά μετοχή (13-15%).

Πρωταρχικός στόχος για το 2006 είναι η ενίσχυση της παρουσίας του Δικτύου σε Πολωνία, Ρουμανία και Ουκρανία, η αναζήτηση νέων χωρών που πληρούν τις προϋποθέσεις επέκτασης του Ομίλου, αλλά και η ενίσχυση της λιανικής δραστηριότητας στην Ελλάδα.

“ Η απεικόνιση
της συνεχούς ανάπτυξης
της ΓΕΡΜΑΝΟΣ
αποτυπώνεται σε αυτό το έντυπο ”

Μήνυμα Προέδρου

Αγαπητοί,

Το 2005 αποτέλεσε μια ακόμη θετική χρονιά για τον Όμιλο Εταιριών ΓΕΡΜΑΝΟΣ, σε όλους τους τομείς της δραστηριότητάς του στην Ελλάδα και το εξωτερικό. Η απεικόνιση της συνεχούς ανάπτυξης της ΓΕΡΜΑΝΟΣ αποτυπώνεται στο έντυπο που κρατάτε στα χέρια σας, όπου παρουσιάζονται οι επιλογές που συνέβαλλαν στην περαιτέρω ενδυνάμωση της ηγετικής θέσης της εταιρίας στη χώρα μας και στη θεμελίωση ενός ισχυρού εμπορικού σήματος εντός και εκτός συνόρων.



Κλείνοντας μια επετειακή χρονιά για τον Όμιλο, θεωρούμε ότι είναι εξίσου σημαντικό στην αποτίμησή μας να σταθούμε ιδιαίτερα σε όλες εκείνες τις αξίες, οι οποίες, αναλλοίωτες σε όλη τη διάρκεια της πορείας μας, προσδίδουν ανταγωνιστικό πλεονέκτημα στη ΓΕΡΜΑΝΟΣ και θέτουν τους στόχους μας για τα επόμενα χρόνια.

Το ανθρώπινο δυναμικό της ΓΕΡΜΑΝΟΣ, 5.000 άνθρωποι σε 7 χώρες, αποτελεί το πιο πολύτιμο κεφάλαιο του Ομίλου. Αναπτυσσόμαστε μαζί με τους ανθρώπους μας που υλοποιούν καθημερινά το όραμά μας συνδέοντας με την τεχνολογία μια αγορά που ξεπερνά τα 150 εκατομμύρια καταναλωτών. Η δυναμική αυτή βάση χαράσσει τους στόχους μας για τα επόμενα έτη. Με επενδύσεις υψηλών αποδόσεων και επιχειρηματικές κινήσεις που διασφαλίζουν την κερδοφορία και εξασφαλίζουν τις προσδοκίες των μετόχων μας προσβλέπουμε στην περαιτέρω ανάπτυξή μας.

Κλείνοντας θα ήθελα να απευθύνω τις ευχαριστίες μου σε όλα τα μέλη του Διοικητικού Συμβουλίου, καθώς και στο σύνολο των εργαζομένων του Ομίλου ΓΕΡΜΑΝΟΣ για την ενεργή συμμετοχή και την αφοσίωση στην υπεράσπιση των συμφερόντων της εταιρίας.

Με εκτίμηση,

Πάνος Γερμανός

“ Θα συνεχίσουμε να προσθέτουμε αξία στις σχέσεις μας με τους μετόχους μας ”

950

Πρωταγωνιστής της αγοράς στην Κεντρική και ΝΑ Ευρώπη με 950 καταστήματα ΓΕΡΜΑΝΟΣ σε 7 χώρες

Ενοποιημένες πωλήσεις: €1,02 δισ.

Καθαρά κέρδη:

€63,1 εκ.

2006

Η θεμελίωση του ονόματος ΓΕΡΜΑΝΟΣ στις χώρες όπου έχει παρουσία

Μήνυμα Διευθύνοντος Συμβούλου

Αγαπητοί,

Το 2005 αποτέλεσε μια χρονιά κατά την οποία, όχι μόνο επιτύχαμε την πλήρωση των στόχων μας, αλλά προσδώσαμε προστιθέμενη αξία στις δράσεις μας, ενισχύοντας τη δυναμική ανάπτυξη του Ομίλου. Η αποτελεσματικότητα των επιχειρηματικών μας επιλογών αποδεικνύεται έμπρακτα μέσα από τα οικονομικά στοιχεία της χρήσης, τα οποία παρουσίασαν ιδιαίτερα θετικούς ρυθμούς σε όλους τους τομείς της δραστηριότητάς μας στην Ελλάδα και το εξωτερικό.

Η θεμελίωση της ηγετικής μας θέσης στους τομείς της τεχνολογίας και της ενέργειας, θα αποτελέσει και αυτή τη χρονιά βασικό άξονα των επιχειρηματικών μας πρωτοβουλιών. Προς την κατεύθυνση αυτή, παραμένουμε σε εγρήγορση για τον εντοπισμό και την αξιοποίηση επιχειρηματικών ευκαιριών. Παράλληλα, κεφαλαιοποιούμε υπάρχουσες επενδύσεις στη χώρα μας και, κυρίως, στις αναδυόμενες αγορές της Κεντρικής και Ανατολικής Ευρώπης στις οποίες έχουμε παρουσία. Μέσα από στρατηγικές συνεργασίες και συμφωνίες, αναδεικνύουμε την καινοτομία και την υψηλή ποιότητα των προϊόντων και υπηρεσιών μας στους τομείς της τεχνολογίας και της ενέργειας.



Αναφορικά με τη λιανική δραστηριότητα της ΓΕΡΜΑΝΟΣ, σε συνεχή εγρήγορση, με ουσιαστική γνώση της αγοράς σε διεθνές επίπεδο, με ικανότητα να διαβλέπουμε νέες εξελίξεις και τάσεις, διερευνούμε σε βάθος τις αναδυόμενες αγορές όπου ήδη δραστηριοποιούμαστε, ενώ, παράλληλα, επεκτείνουμε το ενδιαφέρον μας και στην ευρύτερη περιοχή της Κεντρικής και Νοτιοανατολικής Ευρώπης. Στόχος μας έως το 2007 είναι ο αριθμός καταστημάτων του Δικτύου ΓΕΡΜΑΝΟΣ να αγγίζει τα 1.500 σημεία πώλησης στις 7 χώρες της παρουσίας μας, καθιστώντας το brand ΓΕΡΜΑΝΟΣ ακόμη ισχυρότερο στην Ευρώπη.

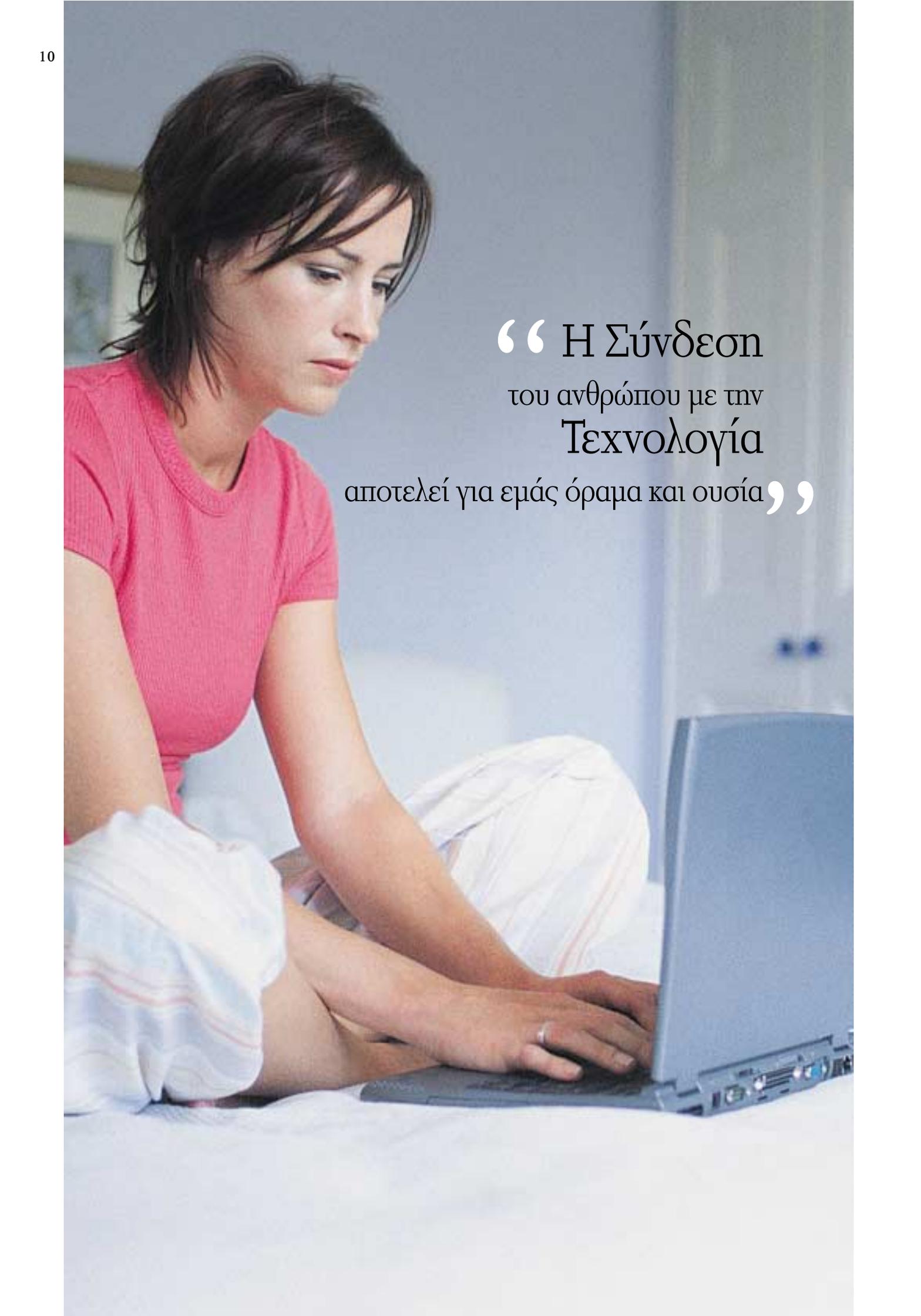
Αξιοποιώντας τις σύγχρονες υποδομές του συγκροτήματος της Ξάνθης, η βιομηχανική δραστηριότητα της ΓΕΡΜΑΝΟΣ προσβλέπει στη συνεχή ενδυνάμωση της θέσης της SUNLIGHT σε παγκόσμιο επίπεδο. Μέσα από την ανάπτυξη προϊόντων εξειδικευμένης τεχνολογίας και την επένδυση στην Έρευνα και Ανάπτυξη, ενισχύουμε την εξαγωγική δυναμική της ΓΕΡΜΑΝΟΣ. Συμμετέχοντας σε διεθνείς διαγωνισμούς, αναλαμβάνοντας σημαντικά έργα και διευρύνοντας περαιτέρω τις στρατηγικές συνεργασίες με εταιρίες που πηγαίνουν της διεθνούς ενεργειακής και αμυντικής βιομηχανίας, διεκδικούμε με αξιώσεις την εδραίωση της SUNLIGHT ΓΕΡΜΑΝΟΣ στην απαιτητική αγορά όπου δραστηριοποιείται.

Μέσω της στρατηγικής μας για το 2006, θα επιδιώξουμε τη διατήρηση των υψηλών μας κερδών και την επέκταση των δραστηριοτήτων μας στις χώρες που παρουσιάζουν σημαντικά περιθώρια ανάπτυξης.

Η υγιής ανάπτυξη του Ομίλου μας ενισχύει την πεποίθηση ότι θα συνεχίσουμε να προσφέρουμε αξία στους μετόχους μας, αποκομίζοντας τα μέγιστα δυνατά οφέλη.

Με εκτίμηση,

Γιάννης Καραγιάννης

A woman with dark hair, wearing a pink short-sleeved shirt, is sitting on a bed with white linens. She is looking down at a laptop computer that is open in front of her. Her hands are on the keyboard. The background is a simple room with a light-colored wall and a white door or cabinet.

“ Η Σύνδεση
του ανθρώπου με την
Τεχνολογία
αποτελεί για εμάς όραμα και ουσία ”

03 Ο Όμιλος με μια Ματιά

Η Ταυτότητα του Ομίλου

Όραμα

Η Σύνδεση του καθημερινού ανθρώπου με την Τεχνολογία αποτέλεσε για μας, τους ανθρώπους του Ομίλου Εταιριών ΓΕΡΜΑΝΟΣ, όραμα και ουσία σε όλη τη διαδρομή μας.

Για την πραγματοποίηση του οράματός μας ακολουθήσαμε την επιλογή της επένδυσης:

- Επένδυση στην αξιοποίηση επιχειρηματικών ευκαιριών εντός και εκτός συνόρων, διαβλέποντας διεθνείς τάσεις και εξελίξεις.
- Επένδυση στην Έρευνα και Ανάπτυξη με στόχο τη συνεχή και αδιάλειπτη διάθεση πρωτοποριακών τεχνολογικών προϊόντων και υπηρεσιών στον καταναλωτή, και την παραγωγή καινοτόμων ενεργειακών εφαρμογών.
- Επένδυση στη συνεχή εξέλιξη του ανθρώπινου δυναμικού μας για να ανταποκριθεί στις απαιτήσεις της σύγχρονης επιχειρηματικότητας.

Η πορεία μας συνεχίζεται, το όραμά μας, όμως, παραμένει σταθερό, χαράσσοντάς μας το δρόμο για τα επόμενα χρόνια προσφοράς στο καταναλωτικό κοινό και την ελληνική επιχειρηματικότητα.

Αποστολή

Η μακρόχρονη και επιτυχημένη πορεία μας στους τομείς της Τεχνολογίας και της Ενέργειας, μας τοποθετεί σε ηγετική θέση στην ελληνική και διεθνή επιχειρηματική σκηνή.

Αποστολή μας είναι, αφενός η διατήρηση αυτής της θέσης, αφετέρου η δέσμευσή μας προς το επενδυτικό κοινό για διαρκή διεύρυνση των εκτός συνόρων δραστηριοτήτων μας, τόσο στον τομέα των Εξειδικευμένων Δικτύων Καταστημάτων Προϊόντων και Υπηρεσιών Τηλεπικοινωνιών μέσω του Δικτύου Καταστημάτων ΓΕΡΜΑΝΟΣ όσο και στον τομέα Παραγωγής και Διανομής Ολοκληρωμένων Ενεργειακών Συστημάτων και Συσσωρευτών Ειδικών Προδιαγραφών μέσω του Βιομηχανικού Συγκροτήματος SUNLIGHT.

Αξίες

Η μακρόχρονη πορεία του Ομίλου Εταιριών ΓΕΡΜΑΝΟΣ σηματοδοτείται από πολλές και σημαντικές επιτυχίες. Οι θεμελιώδεις αξίες του Ομίλου, όμως, διατηρήθηκαν αμέριστε και συνοψίζονται σε πέντε αρχές.

Το όνομα ΓΕΡΜΑΝΟΣ αποτελεί συνώνυμο της Αξιοπιστίας, τόσο προς τους καταναλωτές όσο και προς το επενδυτικό κοινό. Προάγει την Επιχειρηματικότητα, με την Πρωτοβουλία ως σημείο εκκίνησης κάθε προσπάθειας, την Ακεραιότητα ως προϋπόθεση κάθε επιλογής και τη Φιλικότητα ως βάση των διαπροσωπικών σχέσεων σε κάθε είδους συναλλαγή.

Οι δραστηριότητές μας

Ο Όμιλος Εταιριών ΓΕΡΜΑΝΟΣ αποτελεί έναν Ελληνικό Πολυεθνικό Όμιλο με δραστηριότητα στους τομείς της Τεχνολογίας και της Ενέργειας. Σήμερα απασχολεί 5.000 εργαζόμενους, διαθέτει 950 καταστήματα ΓΕΡΜΑΝΟΣ σε 7 χώρες καλύπτοντας γεωγραφικά μια περιοχή με περισσότερους από 150 εκατομμύρια κατοίκους, ενώ δραστηριοποιείται και στον τομέα της Ενέργειας μέσω του Βιομηχανικού Συγκροτήματος SUNLIGHT. Για το 2005 ο Όμιλος σημείωσε Κύκλο Εργασιών €1,02 δισ., Κέρδη Προ Φόρων Τόκων και Αποσβέσεων (EBITDA) € 94,3εκ. και Καθαρά Κέρδη €63,1 εκ..

Ο Όμιλος Εταιριών ΓΕΡΜΑΝΟΣ, ένας από τους ταχύτερα αναπτυσσόμενους Ελληνικούς Πολυεθνικούς Ομίλους, δραστηριοποιείται σε τρεις άξονες, σημειώνοντας ταχύτατους ρυθμούς ανάπτυξης:

Ενοποιημένες Πωλήσεις Ομίλου

σε € εκ.	12μ 2005	% Δ	12μ 2004
Λιανική Δραστηριότητα	566,0	14,0%	496,6
Βιομηχανικός Τομέας	71,3	32,5%	53,8
Δίκτυο Διανομής Κατ. Προϊόντων	381,0	34,2%	283,9
Πωλήσεις Βασικών Δραστηριοτήτων	1 018,3	22,1%	834,3
Άλλες Πωλήσεις	7,2	-74,0%	27,7
Σύνολο Ενοποιημένων Πωλήσεων	1 025,5	19,0%	862,0

Δίκτυο Λιανικής Πώλησης

Το Δίκτυο Καταστημάτων ΓΕΡΜΑΝΟΣ αποτελεί το μεγαλύτερο ελληνικό Δίκτυο Καταστημάτων Τεχνολογίας στην Ευρώπη. Με περισσότερα από 950 καταστήματα σε 7 χώρες –Ελλάδα, Πολωνία, Ρουμανία, Βουλγαρία, π.Γ.Δ.Μ., Ουκρανία και Κύπρο – καλύπτει μία περιοχή που ξεπερνά τα 150 εκατομμύρια καταναλωτών.

Στο Δίκτυο Καταστημάτων ΓΕΡΜΑΝΟΣ, ο καταναλωτής βρίσκει την πληρέστερη συλλογή προϊόντων και υπηρεσιών τηλεπικοινωνιών, στους τομείς της κινητής και σταθερής τηλεφωνίας, ADSL και Internet, laptops, παιχνιδιομηχανών και συσκευών ψηφιακής τεχνολογίας. Παράλληλα, σε κάθε κατάστημα λειτουργεί εξειδικευμένο τμήμα τεχνικού σέρβις.

Βιομηχανικός Τομέας

Ο Όμιλος Εταιριών ΓΕΡΜΑΝΟΣ δραστηριοποιείται για περισσότερα από 15 χρόνια στον τομέα της ενέργειας μέσω του Βιομηχανικού Συγκροτήματος SUNLIGHT, παράγοντας και διανέμοντας Ολοκληρωμένα Συστήματα Αυτόνομης Ενέργειας και Συσσωρευτές Ειδικών Προδιαγραφών.

Με έδρα την Ξάνθη, η SUNLIGHT συγκαταλέγεται μεταξύ των κορυφαίων παραγωγικών δυνάμεων της παγκόσμιας αμυντικής βιομηχανίας, με σημαντικές συνεργασίες με κορυφαίες εταιρίες (π.χ. HDW FS, ATLAS ELEKRONIK GmbH). Οι επενδύσεις στην Έρευνα και Ανάπτυξη, καθώς και σε σύγχρονες υποδομές που εφαρμόζονται τα τελευταία συστήματα Ποιότητας και Περιβαλλοντικής Διαχείρισης, καθιστούν το Βιομηχανικό Συγκρότημα ένα από τα πιο σύγχρονα στην Ευρώπη.

Δίκτυο Διανομής Καταναλωτικών Προϊόντων

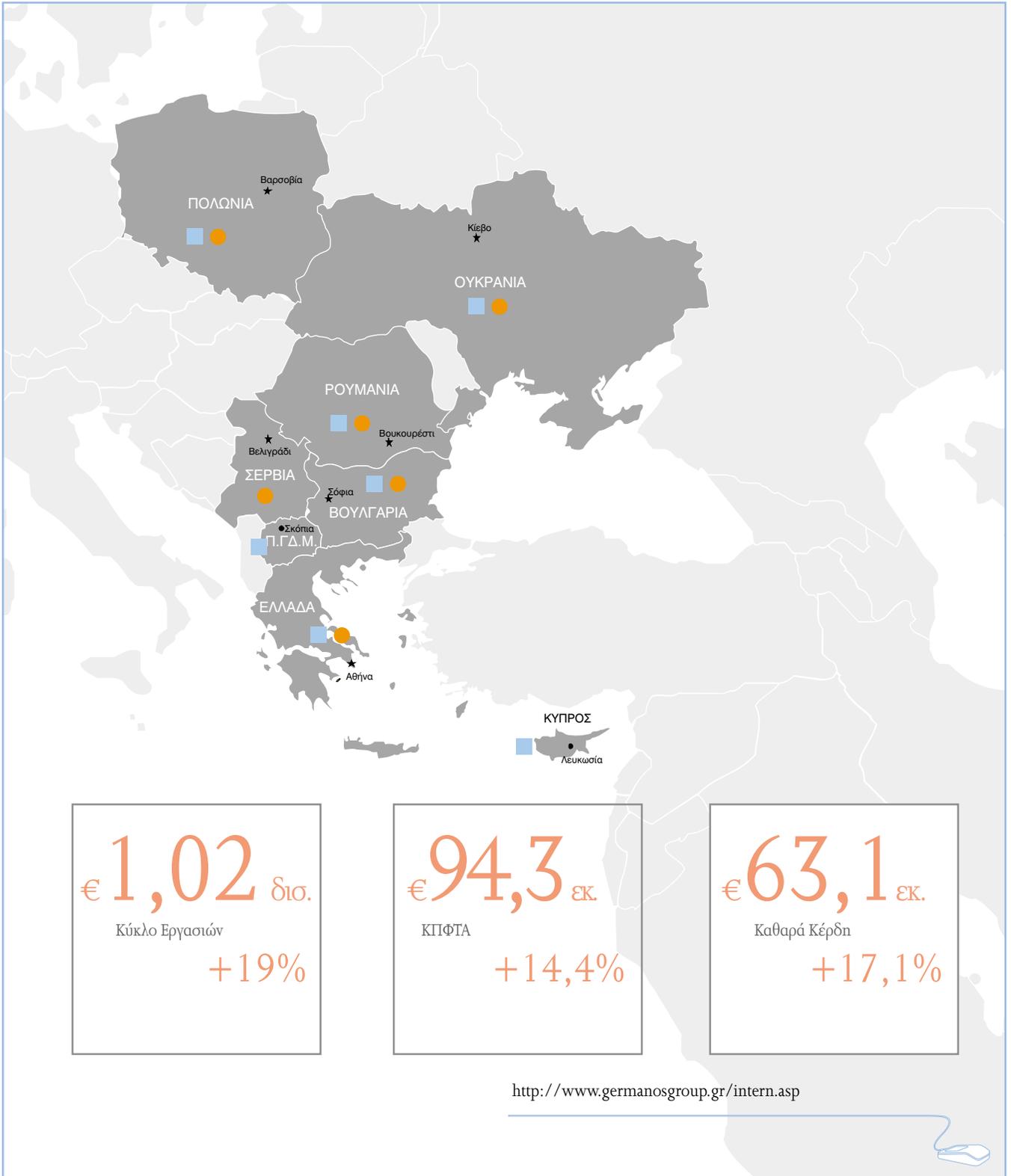
Η Διανομή Καταναλωτικών Προϊόντων αποτελεί μια από τις βασικές δραστηριότητες του Ομίλου ΓΕΡΜΑΝΟΣ, διατηρώντας:

- Την αποκλειστική διάθεση μπαταριών TOSHIBA για όλη την Ευρώπη
- Την παραγωγή των μπαταριών SUNLIGHT που κατασκευάζονται στο ομώνυμο Βιομηχανικό συγκρότημα του Ομίλου στη Ξάνθη
- Άριστες σχέσεις με το σύνολο των δικτύων σταθερής και κινητής τηλεφωνίας σε όλες τις χώρες δραστηριοποίησης της.

Το Δίκτυο Διανομής Καταναλωτικών Προϊόντων έχει αναπτυχθεί σε Ελλάδα, Ρουμανία, Πολωνία και Ουκρανία ελέγχοντας μια αγορά 120 εκατ. καταναλωτών και αποτελεί τον πλέον αξιόπιστο συνεργάτη με μερίδια που ξεπερνούν το 30% της αγοράς.

Πού δραστηριοποιούμαστε

- Δίκτυο Καταστημάτων ΓΕΡΜΑΝΟΣ
- Βιομηχανικός Τομέας SUNLIGHT





“ Στο παγκοσμιοποιημένο
και άκρως ανταγωνιστικό περιβάλλον
ο Όμιλος
ανταποκρίνεται άμεσα ”

04 Εταιρική Διακυβέρνηση

Στο σύγχρονο επιχειρηματικό περιβάλλον, η αξία μιας επιχείρησης αποτελεί μια από τις σημαντικότερες παραμέτρους που συμβάλλουν στην αναπτυξιακή πορεία της, καθώς επιδρά καταλυτικά στην εμπιστοσύνη που λαμβάνει από την αγορά.

Αποσκοπώντας στη μεγιστοποίηση της αξίας αυτής προς όφελος των μετόχων και των ενδιαφερόμενων μερών, η Εταιρική Διακυβέρνηση διαδραματίζει καταλυτικό ρόλο στον Όμιλο ΓΕΡΜΑΝΟΣ, καταλαμβάνοντας σημαντική θέση στο πλαίσιο λειτουργίας της επιχείρησης.

Η ορθή, συνεπής και υπεύθυνη Εταιρική Διακυβέρνηση διέπει την καθημερινή πρακτική του Ομίλου σε όλες τις εκφάνσεις της, καθώς και τις σχέσεις μεταξύ των μετόχων, της Διοίκησης και όλων όσων επηρεάζονται από τη λειτουργία της επιχείρησης –ανθρώπινο δυναμικό, πελάτες, προμηθευτές, συνεργάτες κ.τ.λ., σε όλες τις χώρες και όλους τους τομείς δραστηριοποίησης της ΓΕΡΜΑΝΟΣ.

Αυτό επιτυγχάνεται μέσα από την ανάπτυξη και υιοθέτηση αρχών σύμφωνων με τη σχετική εγχώρια νομοθεσία, διατάξεις και κανονισμούς, και με βέλτιστες πρακτικές και ελεγκτικά πρότυπα της διεθνούς επιχειρηματικής και οικονομικής κοινότητας, διατηρώντας, σε κάθε περίπτωση, την απαραίτητη ευελιξία για προσαρμογή σε νέες συνθήκες και εξελίξεις.

Με προσήλωση στο στόχο της διαφάνειας και της αποδοτικότητας στη διαχείριση του οργανισμού, ο Όμιλος Εταιριών ΓΕΡΜΑΝΟΣ διαθέτει σήμερα ένα οργανωμένο σύστημα Εταιρικής Διακυβέρνησης αναφορικά, τόσο με τη σύνθεση και τον καθορισμό σαφών αρμοδιοτήτων για το Διοικητικό Συμβούλιο και τις επιμέρους Επιτροπές και Διευθύνσεις, όσο και με εταιρικές διαδικασίες σε όλους τους άξονες των δραστηριοτήτων του.

Αναλυτικά, οι αρχές της Εταιρικής Διακυβέρνησης καθορίζουν:

- Την σύσταση του Διοικητικού Συμβουλίου
- Το σεβασμό και προστασία των μετόχων, καθώς και όσων βρίσκονται σε αλληλεπίδραση με την εταιρεία
- Το συνεχή εντοπισμό και εξάλειψη των εγγενών επιχειρηματικών κινδύνων
- Την εγκυρότητα της διακινούμενης πληροφορίας.



Στρατηγική Κοινωνικής Ευθύνης

Στον Όμιλο Εταιριών ΓΕΡΜΑΝΟΣ έχουμε επιτύχει να συνδυάζουμε την επιχειρηματική καινοτομία με την έμπρακτη κοινωνική υπευθυνότητα.

Οι αξίες που διέπουν τη φιλοσοφία, χαράσσουν τις επιχειρηματικές μας επιλογές και καθορίζουν την καθημερινή πρακτική της ΓΕΡΜΑΝΟΣ έχουν ως σημείο αναφοράς την υπεύθυνη συμπεριφορά και δράση απέναντι στον άνθρωπο και το -φυσικό και κοινωνικό- περιβάλλον.

Για τον Όμιλο, η κοινωνική ευθύνη αποτελεί συστηματοποιημένο τμήμα της καθημερινής του πρακτικής.

Εξελίσσοντας τους ανθρώπους μας: Το δυναμικό της ΓΕΡΜΑΝΟΣ ανέρχεται σε 5.000 εργαζομένους σε 7 χώρες. Προωθούμε την αξία της συνεργασίας, αναγνωρίζοντας, τόσο την ομαδικότητα όσο και την ατομική συμβολή του κάθε μέλους στο τελικό αποτέλεσμα. Σε ένα τέτοιο πλαίσιο, η ασφάλεια και η υγιεινή των ανθρώπων μας αποτελούν για τη ΓΕΡΜΑΝΟΣ όχι απλά ένδειξη μέριμνας, αλλά απόδειξη σεβασμού ενός υπεύθυνου εργοδότη απέναντι στο πιο πολύτιμο κεφάλαιο της εταιρίας. Παράλληλα, φροντίζουμε για τη συνεχή ανέλιξη των στελεχών εξασφαλίζοντας για αυτούς ολοκληρωμένα εκπαιδευτικά προγράμματα.

Προσθέτοντας αξία στην καταναλωτική εμπειρία και την αγορά: Με σεβασμό στα ιδιαίτερα χαρακτηριστικά κάθε αγοράς όπου δραστηριοποιούμαστε, πρωταρχικό στόχο μας αποτελεί η άρτια εξυπηρέτηση του καταναλωτή. Διασφαλίζοντας την υψηλή ποιότητα και την άμεση και προσωπική «σύνδεση του ανθρώπου με την τεχνολογία», διατηρούμε σχέσεις εμπιστοσύνης με το καταναλωτικό κοινό και τους συνεργάτες /προμηθευτές μας.

Ενισχύοντας τις τοπικές κοινωνίες: Πιστεύοντας στη δύναμη των τοπικών κοινωνιών και σεβόμενοι των ιδιαίτερων χαρακτηριστικών τους, εντάσσουμε την προώθηση του τοπικού management στις πάγιες επιλογές μας.

Ενδυναμώνοντας την υπεύθυνη περιβαλλοντική διαχείριση: Αποσκοπώντας στην προστασία του φυσικού περιβάλλοντος, αναλαμβάνουμε πρωτοβουλίες, τόσο για την ενημέρωση και εκπαίδευση του προσωπικού μας όσο και για την ευαισθητοποίηση και την παρακίνηση της συμμετοχής της ευρύτερης κοινής γνώμης μέσω προγραμμάτων περιβαλλοντικής ευαισθητοποίησης, όπως το πρόγραμμα ανακύκλωσης μπαταριών DIAS BAT. Παράλληλα, επενδύουμε σε υποδομές σύμφωνες με τις αυστηρότερες προδιαγραφές περιβαλλοντικής διαχείρισης και ασφάλειας στο Βιομηχανικό Συγκρότημα SUNLIGHT της ΓΕΡΜΑΝΟΣ στην Ξάνθη, καθώς και σε προγράμματα Έρευνας και Ανάπτυξης για εναλλακτικές μορφές ενέργειας και προϊόντα φιλικά προς το περιβάλλον.

25

τόνοι μπαταρίες συλλέχθηκαν
προς ανακύκλωση



από 1 συνάδελφο...


σε 5.000

“προσπλωμένοι σε υπεύθυνες πρακτικές”

Στόχοι Ευθύνης για το 2006

Αποζητώντας σε κάθε έκφραση της επιχειρηματικής μας καινοτομίας να αντανakλάται η φιλοσοφία της ΓΕΡΜΑΝΟΣ δίνοντας δυναμικό «παρών» στους άξονες της Κοινωνικής Υπευθυνότητας, οι στόχοι μας για το 2006 περιλαμβάνουν:

- Τη δέσμευσή μας για βελτιστοποίηση των πρακτικών μας, με απώτερο στόχο την επίτευξη ενός ιδανικού μοντέλου διαχείρισης
- Τη συνεχή προσπάθειά μας για εκσυγχρονισμό της στρατηγικής και των πρωτοβουλιών που αναλαμβάνουμε, αποδεικνύοντας το ρόλο μας ως Κοινωνικά Ενεργού Εταιρικού Πολίτη
- Τη συστηματική επένδυση στη συνεχή εξέλιξη των ανθρώπων μας
- Την επικέντρωση της προσπάθειας στον τομέα αποτίμησης ρίσκου
- Τη συνέπεια στις δεσμεύσεις μας απέναντι στους μετόχους του Ομίλου



Διοικητικό Συμβούλιο



Πάνος Γερμανός
Πρόεδρος Δ.Σ.
και εκτελεστικό μέλος

1.



Χρήστος Γερμανός
Αντιπρόεδρος Δ.Σ.
και εκτελεστικό μέλος

2.



Γιάννης Καραγιάννης
Διευθύνων Σύμβουλος
και εκτελεστικό μέλος

3.




Λουκάς Πετκίδης
Διευθυντής Οικονομικών
και Διοικητικών Λειτουργιών
και εκτελεστικό μέλος

4.



Χρήστος Καριάλης
Διευθυντής Εργοστασίου
SUNLIGHT
και εκτελεστικό μέλος

5.



Άγγελος Πλακόπιπας
Ανεξάρτητο
μη εκτελεστικό μέλος

6.




Δημήτριος Γκούμας
Ανεξάρτητο
μη εκτελεστικό μέλος

7.



**Θεοδόσιος
Μπουτουράκης**
Ανεξάρτητο
μη εκτελεστικό μέλος

8.



8 μέλη (5 εκτελεστικά, 3 ανεξάρτητα, μη εκτελεστικά)
Θητεία 5ετής

Βιογραφικά Σημειώματα

1. Πάνος Γερμανός

Ιδρυτής της εταιρίας και Πρόεδρος του Διοικητικού Συμβουλίου, είναι πτυχιούχος του Οικονομικού Τμήματος της Νομικής Σχολής του Πανεπιστημίου Αθηνών. Ο Πάνος Γερμανός είναι 55 ετών.

2. Χρήστος Γερμανός

Είναι 61 ετών, με πολυετή πείρα στη λιανική και συμβολή στα επιχειρηματικά δρώμενα, από τη σύσταση της πρώτης εταιρίας του Ομίλου μέχρι σήμερα.

3. Γιάννης Καραγιάννης

Πτυχιούχος Χημικός Μηχανικός από το Εθνικό Μετσόβιο Πολυτεχνείο και κάτοχος πτυχίου MBA του University of Bradford. Ξεκίνησε τη συνεργασία του με την εταιρία το 1994 ως Εμπορικός Διευθυντής στο Δίκτυο Καταστημάτων. Στη συνέχεια, διετέλεσε Γενικός Διευθυντής και από το 2001 ασκεί τα καθήκοντα του Διευθύνοντος Συμβούλου. Ο Γιάννης Καραγιάννης είναι 45 ετών.

4. Λουκάς Πετκίδης

Πτυχιούχος του Οικονομικού Πανεπιστημίου Αθηνών και κάτοχος μεταπτυχιακού τίτλου (MSc) από το London School of Economics, ο Λουκάς Πετκίδης προσελήφθη το 1999. Είναι 42 ετών.

5. Χρήστος Καρτάλης

Πτυχιούχος Χημικός του Ινστιτούτου Πετρελαίων και Αερίων του Πανεπιστημίου Πλοεστίου της Ρουμανίας και με εμπειρία από διάφορες βιομηχανικές μονάδες, ξεκίνησε τη συνεργασία του με την εταιρία το 1992. Ο Χρήστος Καρτάλης είναι 47 ετών.

6. Άγγελος Πλακόπτας

Διευθύνων Σύμβουλος της Global Finance, διαθέτει περισσότερα από 35 χρόνια εμπειρίας σε λειτουργικά και οικονομικά θέματα. Στο παρελθόν είχε διατελέσει για πάνω από μία δεκαετία Γενικός Διευθυντής μιας από τις μεγαλύτερες βιομηχανικές εταιρίες στην Ελλάδα. Είναι κάτοχος πτυχίου της ΑΣΟΕΕ και MBA από το New York University (NYU).

7. Δημήτριος Γκούμας

Πτυχιούχος του Οικονομικού Πανεπιστημίου Αθηνών, του τμήματος Οργάνωσης και Διοίκησης Επιχειρήσεων. Ξεκίνησε την καριέρα του στην Εθνική Τράπεζα της Ελλάδος, όπου εργάστηκε σε καταστήματα και επιτελικές διευθύνσεις της Διοίκησης. Υπήρξε μέλος της Επιτροπής Κεφαλαιαγοράς και εισηγητής στο εκπαιδευτικό κέντρο του Χρηματιστηρίου Αθηνών. Συμμετείχε ως πρόεδρος ή μέλος του Δ.Σ. πολλών εταιριών του εσωτερικού και εξωτερικού του Ομίλου της Εθνικής Τράπεζας.

8. Θεοδόσιος Μπουντουράκης

Γεννήθηκε στην Αθήνα το 1951 και σπούδασε στο Imperial College και στο London School of Economics του Πανεπιστημίου του Λονδίνου. Αρχικά εργάστηκε σε Ελληνικές και ξένες Τράπεζες και κατόπιν εξειδικεύθηκε σε θέματα κεφαλαιαγοράς με μακρά θητεία στη διαχείριση Αμοιβαίων Κεφαλαίων. Διετέλεσε πρόεδρος της Ένωσης Θεσμικών Επενδυτών.

Διοίκηση Εταιρίας

Μοντέλο Διοίκησης

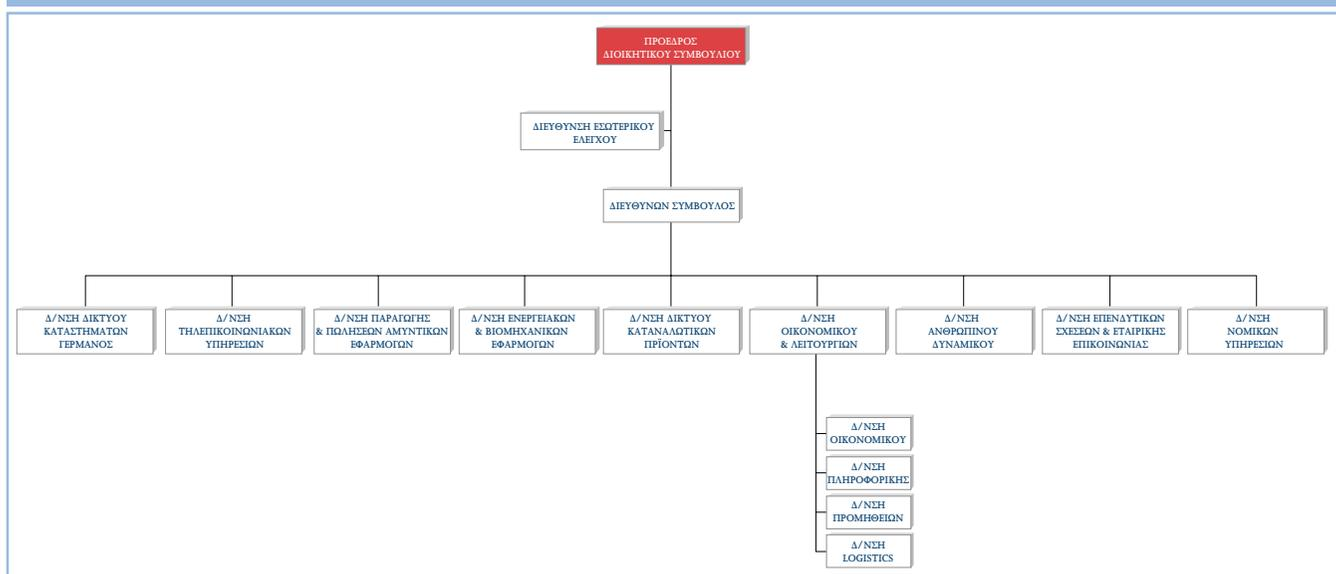
Εμπνευσμένο από το όραμα και τις αξίες που διέπουν την πορεία της εταιρίας από το ξεκίνημά της, ο Όμιλος ΓΕΡΜΑΝΟΣ διαθέτει ένα από τα πιο σύγχρονα μοντέλα οργάνωσης, με διαδικασίες και δομές που αποσκοπούν στη δημιουργία αξίας στο καθημερινό πλαίσιο λειτουργίας και τις σχέσεις που αναπτύσσονται μέσα σε αυτό. Πέρα από την επιχειρηματική του διάσταση, ο Όμιλος ΓΕΡΜΑΝΟΣ αποτελεί ένα ζωντανό οργανισμό που απαρτίζεται από 5.000 ανθρώπους σε 7 χώρες της Κεντρικής και Νοτιοανατολικής Ευρώπης. Η ορθή διαχείριση αυτού του πολύτιμου κεφαλαίου συγκαταλέγεται στις σημαντικότερες προϋποθέσεις ομαλής λειτουργίας και, κατά συνέπεια, επίτευξης των στόχων που έχει θέσει η εταιρία για την περαιτέρω ενίσχυση της θέσης της στις αγορές όπου έχει παρουσία.

Προς αυτή την κατεύθυνση, η ΓΕΡΜΑΝΟΣ έχει υιοθετήσει ένα τεχνοκρατικό σύστημα οργάνωσης, ικανό να αντεπεξέλθει, τόσο στις απαιτήσεις της επιχειρηματικής θέσης της εταιρίας στο ανταγωνιστικό περιβάλλον όπου δραστηριοποιείται όσο και στη συνεχή ανάπτυξη και ανέλιξη του ανθρώπινου δυναμικού του.

Αποσκοπώντας σε ένα σχήμα που διακρίνεται από ευελιξία και αποτελεσματικότητα και ανταποκρίνεται στις λειτουργικές και ενδοεπικοινωνιακές ανάγκες, η εταιρία περιλαμβάνει 13 αυτόνομες διευθύνσεις, αναπτύσσοντας μια οριζόντια δομή οργάνωσης. Με αυτό τον τρόπο, επιτυγχάνεται η απαλλαγή από γραφειοκρατικές πρακτικές και χρονοβόρες διαδικασίες, η ταχύτατη λήψη αποφάσεων, ο έλεγχος λειτουργίας του συστήματος και η αποφυγή επικάλυψης αρμοδιοτήτων.

Κάθε Διεύθυνση λειτουργεί αυτόνομα με τον επικεφαλής να αποτελεί μέλος της Επιτροπής Διοίκησης (Management Committee) του Ομίλου η οποία είναι υπεύθυνη για την εξέταση όλων των σημαντικών θεμάτων για την εταιρία και τη λήψη αποφάσεων για την προώθηση και υλοποίηση σχεδίων και στόχων. Με σαφείς στόχους και καθήκοντα για κάθε μέλος της ομάδας που την απαρτίζουν, η κάθε Διεύθυνση προάγει την αξιοκρατία και τη φιλικότητα στην καθημερινή της πρακτική, ενώ δημοκρατικές και ανοιχτές διαδικασίες καθορίζουν το πλαίσιο λειτουργίας της.

Οργανόγραμμα ΓΕΡΜΑΝΟΣ Α.Β.Ε.Ε.



Διοίκηση Εταιρίας

Η Διοίκηση της Εταιρίας ασκείται από:

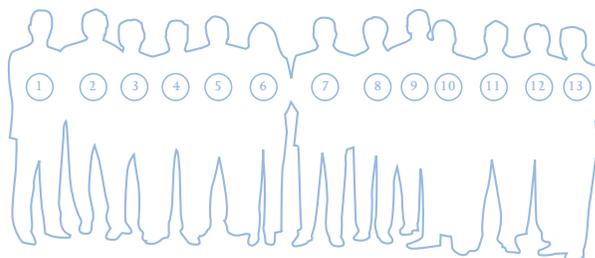
- ο Το Διοικητικό Συμβούλιο
- ο Τον Διευθύνοντα Σύμβουλο
- ο Την Επιτροπή Διοίκησης



Επιτροπή Διοίκησης

1. **Στάθης Μπάμπαλης**
Διευθυντής Ενεργειακών
και Βιομηχανικών Εφαρμογών
2. **Δημήτρης Λώλης**
Γενικός Διευθυντής Δικτύου
Καταστημάτων ΓΕΡΜΑΝΟΣ
3. **Γιώργος Καλογερόπουλος**
Διευθυντής Πληροφορικής
4. **Νίκος Ζέρβας**
Διευθυντής Οικονομικών Υπηρεσιών
5. **Γεράσιμος Νικολετάτος**
Διευθυντής Logistics
6. **Ιωάννα Παπακωνσταντίνου**
Διευθύντρια Ανθρώπινου Δυναμικού

7. **Γιάννης Καραγιάννης**
Διευθύνων Σύμβουλος
8. **Δημήτρης Παπαδάκης**
Διευθυντής Νομικών Υπηρεσιών
9. **Χρήστος Καρτάλης**
Διευθυντής Παραγωγής και Πωλήσεων
Αμυντικών Εφαρμογών
10. **Νίκος Δέλκος**
Διευθυντής Δικτύου
Καταναλωτικών Προϊόντων
11. **Κώστας Καραφωτάκης**
Διευθυντής Επενδυτικών Σχέσεων
και Εταιρικής Επικοινωνίας
12. **Λουκάς Πετκίδης**
Διευθυντής Οικονομικού
και Λειτουργιών
13. **Σπύρος Βασιλάκης**
Διευθυντής Τηλεπικοινωνιακών
Προϊόντων και Υπηρεσιών

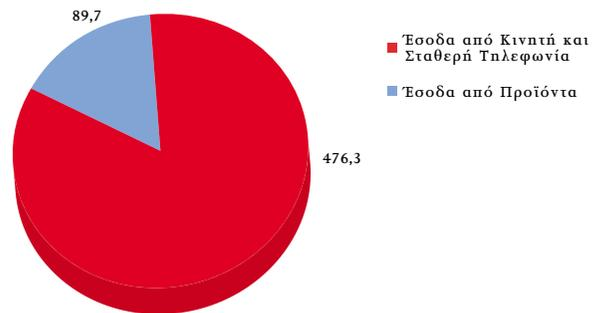
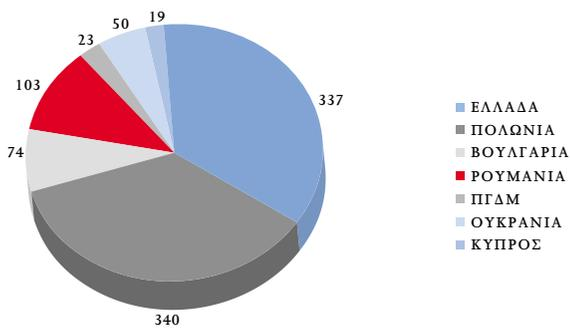


05

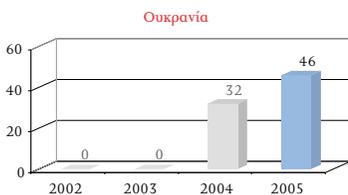
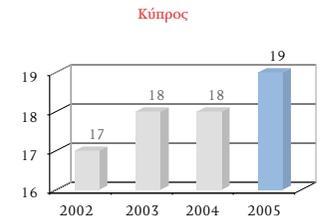
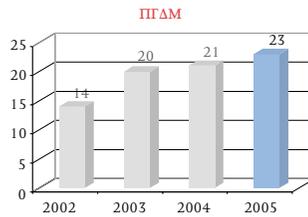
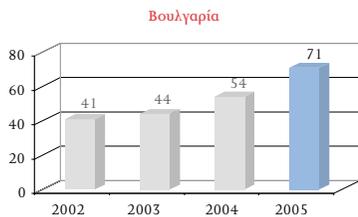
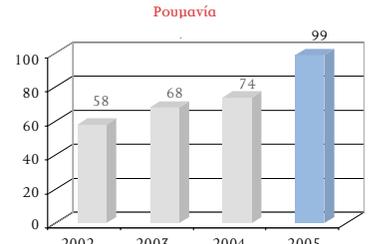
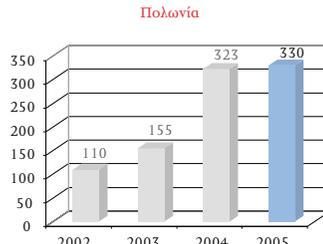
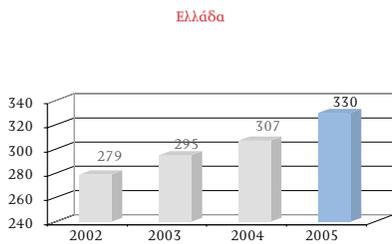
Δραστηριότητες

Αριθμός Καταστημάτων ΓΕΡΜΑΝΟΣ ανά χώρα (έως σήμερα)

Ανάλυση Πωλήσεων Λιανικής 2005 (€ 566 εκ.)



Εξέλιξη Ανάπτυξης του Δικτύου Καταστημάτων ΓΕΡΜΑΝΟΣ ανά χώρα (έως τέλος 2005)



<http://www.germanosgroup.gr/activities.asp>



“ΣΤΟΧΟΣ”

τα 1.500 Καταστήματα ΓΕΡΜΑΝΟΣ”



Δίκτυο Καταστημάτων ΓΕΡΜΑΝΟΣ

Το Δίκτυο Καταστημάτων ΓΕΡΜΑΝΟΣ αποτελεί το μεγαλύτερο ελληνικό δίκτυο καταστημάτων Τηλεπικοινωνιακών Προϊόντων και Υπηρεσιών στην Ευρώπη.

Με 950 καταστήματα σε 7 χώρες (Ελλάδα, Πολωνία, Ρουμανία, Βουλγαρία, Ουκρανία, Κύπρο και π.Γ.Δ.Μ.) το Δίκτυο ΓΕΡΜΑΝΟΣ αποτελεί ένα από τα ισχυρότερα και πιο καθιερωμένα εμπορικά σήματα της Ευρώπης.

Καλύπτοντας εύρος αγοράς που ξεπερνά τα 150 εκατομμύρια καταναλωτών, το Δίκτυο Καταστημάτων ΓΕΡΜΑΝΟΣ βασίζεται στη φιλοσοφία «One Stop Shop». Αξιοποιώντας την εμπειρία, την τεχνογνωσία και το ανθρώπινο δυναμικό που διαθέτει, επιτυγχάνει το στόχο του να εξυπηρετεί τους καταναλωτές παρέχοντας τεχνολογικές λύσεις που θα κάνουν τη ζωή τους καλύτερη.

Κινητήριος δύναμη σε αυτή την προσπάθεια, είναι η επένδυση στην έρευνα με στόχο το Δίκτυο να βρίσκεται πάντα μπροστά από τις εξελίξεις σε ότι αφορά στις ανάγκες των καταναλωτών. Παράλληλα, σημαντικό παράγοντα επιτυχίας του Δικτύου ΓΕΡΜΑΝΟΣ αποτελεί η συνεχής επένδυση στην εκπαίδευση των πωλητών-συμβούλων των καταστημάτων, οι οποίοι αναλαμβάνουν να «ξεναγήσουν» τον καταναλωτή στο «μαγικό κόσμο της τεχνολογίας», ανάγοντας έτσι τη σχέση πελάτη-πωλητή σε σχέση πελάτη-συμβούλου.

Στρατηγική για το 2006

Η διατήρηση της ηγετικής θέσης του Δικτύου Καταστημάτων ΓΕΡΜΑΝΟΣ στην Ελλάδα και η εδραίωση ενός ισχυρού brand στις αγορές της Κεντρικής και Νοτιοανατολικής Ευρώπης, αποτελούν το βασικό στόχο του τριετούς επενδυτικού πλάνου του Ομίλου.

Με κύριο όχημα τη μέθοδο του franchising, αλλά και μέσω της οργανικής ανάπτυξης, επιδιώκουμε μέχρι το 2007 να αριθμούμε 1.500 καταστήματα, εντοπίζοντας και αξιοποιώντας τις επιχειρηματικές ευκαιρίες που ενυπάρχουν στις αναδυόμενες αγορές όπου ήδη έχουμε παρουσία. Ιδιαίτερη έμφαση θα δοθεί σε χώρες με σημαντικά περιθώρια περαιτέρω ενίσχυσης της θέσης μας, όπως η Πολωνία, η Ρουμανία και η Ουκρανία.

Παράλληλα, η επέκταση σε νέες χώρες ερευνάται με ιδιαίτερη προσοχή από τη ΓΕΡΜΑΝΟΣ, αξιολογώντας το πλαίσιο των αγορών αυτών και το βαθμό στον οποίο πληρούν τις απαραίτητες για την είσοδό μας προϋποθέσεις.

Αναφορικά στην Ελλάδα, στοχεύουμε σε περαιτέρω αύξηση του αριθμού καταστημάτων μέχρι το 2007, ενώ παράλληλα, συνεχίζεται η ενδυνάμωση του Δικτύου μέσω του concept των ΓΕΡΜΑΝΟΣ Central, με σκοπό να προσεγγίσουμε τα 10 έως το τέλος του έτους.

€566 ΕΚ.

οι πωλήσεις της Λιανικής

+14%

950

καταστήματα ΓΕΡΜΑΝΟΣ
στην Ευρώπη

150 ΕΚ.

καταναλωτές

Τηλεπικοινωνιακές Υπηρεσίες

Η βαρύτητα που κατέχει η παροχή ολοκληρωμένων λύσεων τηλεπικοινωνιακών προϊόντων και υπηρεσιών για τη δραστηριότητα της ΓΕΡΜΑΝΟΣ, έχει συμβάλει στη σύσταση ενός αυτόνομου τομέα του Ομίλου. Οι αρμοδιότητες του τομέα Τηλεπικοινωνιακών Υπηρεσιών της ΓΕΡΜΑΝΟΣ αφορούν:

- Στη διαρκή υποστήριξη του Δικτύου Πωλήσεων του Ομίλου
- Στην παροχή συμβουλευτικών υπηρεσιών και ολοκληρωμένων λύσεων αιχμής σε επιχειρήσεις μέσω του ειδικού Τμήματος Συμβούλων Τηλεπικοινωνιακών Επιχειρήσεων

Μέσα από τη σύναψη στρατηγικών συνεργασιών με τις σημαντικότερες εταιρίες του κώρου, η ΓΕΡΜΑΝΟΣ επιτυγχάνει τη διασφάλιση της υψηλής ποιότητας στις παρεχόμενες προς τον καταναλωτή υπηρεσίες, κατακτώντας σημαντικά μερίδια στους τομείς της Σταθερής και Κινητής Τηλεφωνίας καθώς και του Internet.

Τομέας	Εμπορικοί Συνεργάτες
Κινητή Τηλεφωνία	Cosmote, TIM, Vodafone, Q Telecom
Σταθερή Τηλεφωνία	OTE, Tellas, Lannet
Internet	OTEnet, Forthnet, Hellas On Line

Στρατηγική για το 2006

Η περαιτέρω ενίσχυση των μεριδίων της ΓΕΡΜΑΝΟΣ στο σημαντικό τομέα των Τηλεπικοινωνιακών Υπηρεσιών αποτελεί το στόχο μας για το 2006. Προς αυτή την κατεύθυνση, είμαστε σε συνεχή διερεύνηση νέων τάσεων προκειμένου να εντοπίσουμε τομείς, η άρτια αξιοποίηση των οποίων θα συμβάλει στην ενδυνάμωση της θέσης της εταιρίας μας στην αγορά, πάντα βάσει των κριτηρίων υψηλής ποιότητας που έχουμε θέσει.



Δίκτυο Διανομής Καταναλωτικών Προϊόντων

Η αποκλειστική διανομή των μπαταριών TOSHIBA για την Ελλάδα αποτέλεσε πρωταρχική δραστηριότητα για τον Όμιλο GERMANOS. Μέσα από το Δίκτυο Διανομής Καταναλωτικών Προϊόντων επιτυγχάνεται:

- Η διεύθυνση της αποκλειστικής Διανομής των μπαταριών TOSHIBA για όλη την Ευρώπη.
- Η παραγωγή και διανομή των μπαταριών SUNLIGHT από το ομώνυμο Βιομηχανικό Συγκρότημα του Ομίλου στην Ξάνθη.
- Η ταύτιση του Ομίλου με τις Τηλεπικοινωνίες και οι άριστες εμπορικές σχέσεις του με όλα τα δίκτυα κινητής και σταθερής τηλεφωνίας, σε όλες τις χώρες όπου δραστηριοποιείται.

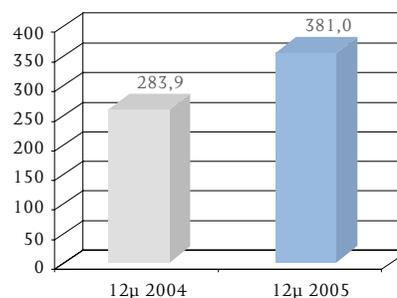
Σήμερα, με παρουσία σε Ελλάδα, Ρουμανία, Πολωνία και Ουκρανία, διαθέτει Δίκτυο πωλήσεων από 220 επαγγελματίες πωλητές που εξυπηρετούν πάνω από 22.000 πελάτες (αλυσίδες super market, ομίλους αγορών, ενώσεις, χονδρέμπορους τοιγάρων ψιλικών τροφίμων, μικρά σημεία πώλησης, πολυκαταστήματα, ειδικά καταστήματα κ.τ.λ.) και επιτυγχάνει τα προϊόντα που διανέμει να βρίσκονται τοποθετημένα σε πάνω από 190.000 τελικά σημεία πώλησης.

Στρατηγική για το 2006

Ο στόχος της διεύθυνσης, τόσο των διακινούμενων προϊόντων όσο και της πελατειακής μας βάσης καθορίζει τη στρατηγική μας για το τρέχον έτος. Η ευελιξία και η αποτελεσματικότητα που προσφέρει το σύνολο των δραστηριοτήτων του Ομίλου σε επίπεδο Logistics, εγκαταστάσεων, προμηθειών, μηχανογράφησης και δικτύωσης στο εξωτερικό ενισχύουν και υποστηρίζουν την προσπάθειά μας προς αυτή την κατεύθυνση.

	Τομέας	Συνεργάτες
Ενέργεια	Καταναλωτικές Μπαταρίες Φακοί	TOSHIBA, SUNLIGHT
Τηλεπικοινωνιακά Προϊόντα	Καρτοκινητά τηλέφωνα και πακέτα σύνδεσης	Cosmote, TIM, Vodafone Q Telecom
	Κάρτες προπληρωμένου χρόνου κινητής τηλεφωνίας	Cosmote, TIM, Vodafone, Q Telecom
	Κάρτες προπληρωμένου χρόνου σταθερής τηλεφωνίας και Internet	OTE, OTEnet, ACN, Forthnet κ.λπ.

Πωλήσεις Χονδρικής (σε € εκ.)





Βιομηχανική Δραστηριότητα

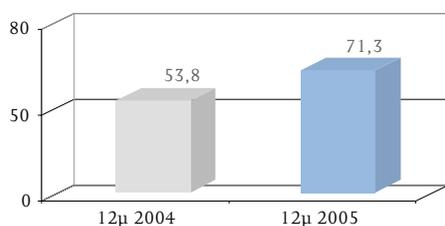
Ο Όμιλος δραστηριοποιείται στο χώρο της ενέργειας μέσω της Βιομηχανικής Μονάδας SUNLIGHT, η οποία ειδικεύεται στο σχεδιασμό, την παραγωγή και τη διανομή ολοκληρωμένων ενεργειακών συστημάτων και συσσωρευτών ειδικών προδιαγραφών. Με ένα δίκτυο διανομής που εκτείνεται σε περισσότερες από 50 χώρες, το 85% του κύκλου εργασιών της βιομηχανικής δραστηριότητας του Ομίλου αφορά σήμερα σε εξαγωγές, αποδεικνύοντας τη διεθνή καταξίωσή της.

Με έδρα το Νέο Όλβιο της Εσθονίας, η SUNLIGHT απασχολεί 450 εργαζομένους. Οι 8 σύγχρονες μονάδες παραγωγής της εκτείνονται σε μια συνολική έκταση 142.000 τ.μ., με τους στεγασμένους χώρους να φτάνουν τα 40.000 τ.μ.. Στις εγκαταστάσεις του, το Βιομηχανικό Συγκρότημα της ΓΕΡΜΑΝΟΣ έχει τη δυνατότητα παραγωγής περισσότερων από 1.500 εξειδικευμένων προϊόντων.

Με αυτόνομη λειτουργία σε πέντε χώρες (Ρουμανία, Βουλγαρία, Ουκρανία, Πολωνία και Σερβία), η SUNLIGHT διατηρεί γραφεία πωλήσεων στη Γαλλία, τη Γερμανία, τη Μέση Ανατολή και την Ισπανία, καθώς, επίσης, και συνεργάτες σε πολλές χώρες της Ευρώπης, της Αφρικής, της Ασίας και της Αμερικής.

Απόρροια της 15ετούς αναγνωρισμένης δραστηριότητας της SUNLIGHT στις διεθνείς αγορές αποτελεί το πλούσιο πελατολόγιο, το οποίο περιλαμβάνει δημόσιους και ιδιωτικούς οργανισμούς, σώματα στρατού, εταιρίες μεταφορών, βιομηχανίες, τηλεπικοινωνιακούς φορείς και κατασκευαστικές εταιρίες. Ο αριθμός και τα μεγέθη των εταιριών που συνεργάζονται με τη SUNLIGHT ποσοποιούν με τον εγκυρότερο τρόπο το υψηλό επίπεδο τεχνολογίας που διαθέτει η εταιρία, καθώς, επίσης, και την εγγύηση που αποτελεί συνώνυμο των προϊόντων της.

Πωλήσεις Βιομηχανικού Τομέα (σε € εκ.)



Πάγια πρακτική της SUNLIGHT αποτελεί η σύναψη μακρόχρονων συμφωνιών με διεθνώς καταξιωμένες εταιρίες στο χώρο της αμυντικής βιομηχανίας, όπως η ATLAS ELEKTRONIK, η TKMS SHIPYARD-HDW GmbH, η THALES και η KOCKUMS, και εταιρίες-ηγέτες στην παγκόσμια αγορά βιομηχανικών και ενεργειακών συστημάτων, όπως είναι η MASTERGUARD, η AEG, η MITSUBISHI, η HUAWAI, η ERICSSON, η TOSHIBA και η DURACELL. Οι συνεργασίες αυτές αποτελούν σημαντικό πυρήνα ανταλλαγής τεχνολογίας και δημιουργούν τις κατάλληλες προϋποθέσεις για διείσδυση σε νέες αγορές.

Παράλληλα, η βιομηχανία SUNLIGHT, ευαισθητοποιημένη σε περιβαλλοντικά θέματα, διασφαλίζει με τον καλύτερο δυνατό τρόπο, τόσο την προστασία του περιβάλλοντος, εφαρμόζοντας Σύστημα Περιβαλλοντικής Διαχείρισης και Διαχείρισης Αποβλήτων, όσο και την Υγιεινή και Ασφάλεια του προσωπικού της.

Την τελευταία δεκαετία, στη SUNLIGHT έχει δημιουργηθεί και λειτουργεί τμήμα Έρευνας και Ανάπτυξης, με στόχο την έρευνα και το σχεδιασμό νέων προϊόντων, με έμφαση στις εναλλακτικές μορφές ενέργειας, και την περαιτέρω διείσδυση του Ομίλου Εταιριών ΓΕΡΜΑΝΟΣ στην αγορά της ενέργειας. Στη SUNLIGHT είμαστε πεπεισμένοι ότι απαραίτητο συστατικό για μια συνεχή επέκταση είναι η Έρευνα, και επενδύουμε διαρκώς, τόσο στο Τμήμα Έρευνας και Ανάπτυξης όσο και σε ερευνητικά προγράμματα.

Στρατηγική για το 2006

Η επένδυση στην έρευνα και η παγίωση της ηγετικής μας θέσης, μέσα από τη διεθνή αναγνώριση και καταξίωση, αποτελούν τους στρατηγικούς στόχους μας για το 2006.

Συγκεκριμένα, θεωρούμε ότι η διαρκής επένδυση στον τομέα της έρευνας, με στόχο την ενδυνάμωση της τεχνολογίας μας και την εισαγωγή καινοτόμων προϊόντων στις διεθνείς αγορές, θα εξασφαλίσουν την περαιτέρω ανάπτυξη της εξαγωγικής μας δύναμης σε τομείς που φέρουν υψηλές προσδοκίες.

Παράλληλα, ερευνούμε και αξιοποιούμε περαιτέρω επιχειρηματικές ευκαιρίες και νέες αγορές, μέσα από τη σύναψη στρατηγικών συμφωνιών με εταιρίες-ηγέτες, διεκδικώντας την εδραίωση ηγετικής θέσης στην παγκόσμια αγορά ενέργειας.

Λοιπές Δραστηριότητες

e-value

Θυγατρική του Ομίλου ΓΕΡΜΑΝΟΣ από το 1999, η e-value αποτελεί ένα ολοκληρωμένο Contact Center, προσφέροντας καινοτόμες υπηρεσίες διαχείρισης και αναβάθμισης των πελατειακών σχέσεων.

Τα ανταγωνιστικά πλεονεκτήματα της e-value περιλαμβάνουν:

- Το άρτια εκπαιδευμένο προσωπικό, με δυνατότητα απασχόλησης 1200 εξειδικευμένων agents
- Τις σύγχρονες τεχνολογικές υποδομές
- Την αδιάλειπτη λειτουργία (24 ώρες την ημέρα, 365 ημέρες το χρόνο)
- Τις πιστοποιημένες διαδικασίες

Η προσφορά υπηρεσιών που συνδυάζουν την αιχμή της τεχνολογίας με την απόλυτη προσαρμογή στις απαιτήσεις των πελατών, αποτελεί τον πυρήνα της φιλοσοφίας και στρατηγικής της e-value.



Στρατηγική για το 2006

Κύριος στόχος της εταιρίας e-value για το 2006 είναι η συνεχής διεύρυνση του πελατολογίου της. Για το λόγο αυτό, η e-value βρίσκεται σε συνεχή εγρήγορση, ώστε να αναπτύσσει τα ανταγωνιστικά της πλεονεκτήματα, ενώ ερευνά και προτείνει λύσεις που την καθιστούν ανεκτίμητο συνεργάτη που προσθέτει αξία στην επιχείρηση – πελάτη με την οποία συνεργάζεται.

Καταστήματα

Αφορολογίτων Ειδών

Διαβλέποντας μια σημαντική επιχειρηματική ευκαιρία για στρατηγική επένδυση και περαιτέρω ενδυνάμωση της παρουσίας της ΓΕΡΜΑΝΟΣ στο χώρο του λιανεμπορίου, ο Όμιλος συμμετέχει στο μετοχικό κεφάλαιο των Καταστημάτων Αφορολογίτων Ειδών, σε συνεργασία με την εταιρία FOLLI FOLLIE.

Κατέχοντας το 24,7% των Κ.Α.Ε., η πολύχρονη εμπειρία και εξειδικευμένη τεχνογνωσία της ΓΕΡΜΑΝΟΣ δίνει το «παρών» σε ένα επιχειρηματικό σχήμα που διακρίνεται από ισχυρούς ρυθμούς ανάπτυξης, υψηλή κερδοφορία, μηδενικό δανεισμό και υψηλή απόδοση ιδίων κεφαλαίων.



06

Οικονομική Επισκόπηση

Ανασκόπηση Οικονομικών
και Εκτιμήσεις για το 2006

Αξιότιμοι μέτοχοι,

Βάσει του σχεδιασμού της Διοίκησης της εταιρίας, το 2005 επέλεξε διττό ρόλο: αφενός επιστέγασε μια περίοδο 5ετους σταθερής ανάπτυξης, αφετέρου προετοίμασε το έδαφος για μελλοντικές επιχειρηματικές επιλογές. Τα οικονομικά αποτελέσματα επιβεβαιώνουν τις επιλογές μας σε όλους τους τομείς δραστηριοποίησης της ΓΕΡΜΑΝΟΣ. Ειδικότερα για τη λιανική δραστηριότητα, στο 14% ανήλθε η αύξηση των πωλήσεων, με το Δίκτυο Καταστημάτων να καταγράφει πωλήσεις €566 εκ. από €496,6 εκ. το 2004. Το διευρυνόμενο μερίδιο της εταιρίας στο ιδιαίτερα ανταγωνιστικό περιβάλλον ενισχύεται από τα έσοδα από airtime, τα οποία αυξήθηκαν κατά 22,1%, προσεγγίζοντας τα €73 εκ., καθώς και από τα έσοδα σε διάφορες κατηγορίες προϊόντων.

Αύξηση 32,5% και πωλήσεις στα €71 εκ. παρουσίασε και το Βιομηχανικό Συγκρότημα SUNLIGHT, η εξαγωγική δύναμη του οποίου ανέρχεται στο 85% της συνολικής του δραστηριότητας. Στα €381 εκ. ανήλθαν τα έσοδα του τομέα της Χονδρικής Πώλησης, καταγράφοντας αύξηση κατά 32,5%. Αναφορικά με τα Κέρδη Προ Φόρων Τόκων και Αποσβέσεων (ΕΒΙΤΔΑ) του Ομίλου, αυτά ανήλθαν στα €94,3 εκ., βελτιωμένα κατά 14,4%, με τη συμμετοχή των θυγατρικών να ανέρχεται στο 15,3%. Στα €78,6 εκ., σημειώνοντας αύξηση κατά 18,44%, διαμορφώθηκαν τα Κέρδη Προ Φόρων του Ομίλου. Τέλος, τα Καθαρά Κέρδη μετά Φόρων του Ομίλου αυξήθηκαν κατά 17,1%, αγγίζοντας τα €63,1 εκ. περίπου.



Λουκάς Πετκίδης
Διευθυντής Οικονομικού
και Λειτουργιών

Εκτιμήσεις για το 2006


Η σταθερή ανάπτυξη του Ομίλου την τελευταία 5ετια αποτελεί βέβαιη προοπτική για τη χάραξη μιας συνεπούς στρατηγικής για την επόμενη τριετία. Σταθμίζοντας το σύνολο των παραγόντων που επηρεάζει την επιχειρηματική μας δραστηριότητα, για το 2006 αναμένουμε αύξηση των πωλήσεων κατά 15 με 17%, καθώς και ανάλογη αύξηση των κερδών ανά μετοχή (13-15%).

Στρατηγική

Η θεμελίωση ενός από τα ισχυρότερα επιχειρηματικά σχήματα στην Ευρώπη αποτελεί τον πυρήνα της στρατηγικής για το 2006. Στόχος μας η αποδοτικότερη για την εταιρία και τους μετόχους μας αξιοποίηση, τόσο των υφισταμένων επενδύσεων όσο και νέων επιχειρηματικών ευκαιριών στην ευρύτερη περιοχή της Κεντρικής και Νοτιοανατολικής Ευρώπης. Οι θετικές λειτουργικές ταμειακές ροές, ο ισχυρός ισολογισμός και η διατήρηση του δανεισμού σε χαμηλά επίπεδα, προσδίδουν στη ΓΕΡΜΑΝΟΣ τη δυναμική να επιτύχει τους στόχους αυτούς. Η ενδυνάμωση της ηγετικής θέσης της λιανικής δραστηριότητας στην Ελλάδα αποτελεί βασική μας επιδίωξη για το 2006. Παράλληλα, με στόχο τα 1.500 καταστήματα στις 7 χώρες, αξιοποιούμε τις προοπτικές των αναδυόμενων τηλεπικοινωνιακών αγορών της Κεντρικής και Νοτιοανατολικής Ευρώπης, με έμφαση στην Πολωνία, τη Ρουμανία και την Ουκρανία. Παράλληλα, εξετάζουμε την είσοδό μας σε νέες αγορές, αξιολογώντας ευκαιρίες που πληρούν τα κριτήρια διεύθυνσης της ΓΕΡΜΑΝΟΣ.

Η κεφαλαιοποίηση της τεχνολογίας και της παραγωγικής δύναμης του Βιομηχανικού Συγκροτήματος SUNLIGHT αποσκοπεί στη σύναψη νέων διεθνών συμφωνιών και την ενίσχυση της εξαγωγικής δυναμικής, συμβάλλοντας στην καθιέρωσή του στην κορυφή της παγκόσμιας βιομηχανίας.

Τέλος, αναφορικά με τον τομέα της διανομής καταναλωτικών προϊόντων, θα επιδιώξουμε τη μεταφορά του επιτυχημένου επιχειρηματικού μοντέλου σε χώρες της Κεντρικής και Νοτιοανατολικής Ευρώπης. Χρησιμοποιούμε την έως τώρα θετική πορεία ως έναυσμα για τη συνέχεια, τιμώντας για ακόμη μία χρονιά την εμπιστοσύνη σας...



1. Γενικές Πληροφορίες

1.1 Πληροφορίες για τη σύνταξη του Ετήσιου Δελτίου και τους Ελεγκτές της Εταιρίας

Στο παρόν Ετήσιο Δελτίο περιέχονται όλες οι πληροφορίες και τα οικονομικά στοιχεία που κρίνονται απαραίτητα για τη σωστή εκτίμηση της περιουσίας, της χρηματοοικονομικής κατάστασης, των αποτελεσμάτων και των προοπτικών της Εταιρίας «ΓΕΡΜΑΝΟΣ ΑΝΩΝΥΜΟΣ ΒΙΟΜΗΧΑΝΙΚΗ ΚΑΙ ΕΜΠΟΡΙΚΗ ΕΤΑΙΡΙΑ ΗΛΕΚΤΡΟΝΙΚΟΥ ΚΑΙ ΤΗΛΕΠΙΚΟΙΝΩΝΙΑΚΟΥ ΥΛΙΚΟΥ ΚΑΙ ΠΑΡΟΧΗΣ ΥΠΗΡΕΣΙΩΝ ΤΗΛΕΠΙΚΟΙΝΩΝΙΑΣ» από τους επενδυτές και τους συμβούλους επί των επενδύσεών τους.

Οι επενδυτές που ενδιαφέρονται για περισσότερες πληροφορίες θα μπορούν να απευθύνονται τις εργάσιμες ημέρες και ώρες στα γραφεία της Εταιρίας:

23ο χλμ. Εθνικής οδού Αθηνών Λαμίας, 145 65 Άγ. Στέφανος Αττικής, (αρμόδιοι ο κ Λουκάς Πετκίδης, Μέλος Δ.Σ. - Διευθυντής Οικονομικών και Διοικητικών Υπηρεσιών τηλ.: 210 6242340 και ο κ. Καραφωτάκης Κώστας, Διευθυντής Επενδυτικών Σχέσεων και Εταιρικής Επικοινωνίας τηλ.: 210 6242412).

Η σύνταξη και η διάθεση του παρόντος Ετήσιου Δελτίου έγινε σύμφωνα με τις διατάξεις της ισχύουσας νομοθεσίας. Υπεύθυνος για τη σύνταξη του Ετήσιου Ενημερωτικού Δελτίου, καθώς και για την ακρίβεια των στοιχείων που περιέχει είναι ο κ. Λουκάς Πετκίδης, Μέλος Δ.Σ. - Διευθυντής Οικονομικών και Διοικητικών Υπηρεσιών τηλ.: 210 6242340, 23ο χλμ. Εθνικής οδού Αθηνών Λαμίας, 145 65 Άγ. Στέφανος Αττικής.

Το Διοικητικό Συμβούλιο της Εταιρίας δηλώνει ότι όλα τα μέλη του έχουν λάβει γνώση του περιεχομένου του παρόντος Δελτίου και μαζί με τους συντάκτες του βεβαιώνει υπεύθυνα ότι:

- Όλες οι πληροφορίες και τα στοιχεία που περιέχονται σε αυτό είναι πλήρη και αληθή.
- Δεν υπάρχουν άλλα στοιχεία και δεν έχουν λάβει χώρα γεγονότα, η απόκρυψη ή παράλειψη των οποίων θα μπορούσε να καταστήσει παραπλανητικό το σύνολο ή μέρος των στοιχείων και πληροφοριών που περιέχονται στο Ενημερωτικό Δελτίο.
- Σε βάρος της Εταιρίας και των εταιριών που ελέγχονται μετοχικά από αυτή δεν εκκρεμούν δικαστικές διαφορές ή διαιτησίες, οι οποίες θα μπορούσαν να έχουν σημαντικές επιπτώσεις στην οικονομική τους κατάσταση εκτός αυτών που αναφέρονται σε ειδική παράγραφο η οποία ακολουθεί.

Η Εταιρία ελέγχεται από ορκωτούς ελεγκτές. Τον έλεγχο της εταιρικής χρήσης που έκλεισε στις 31/12/2005 διενήργησε για τις μεν οικονομικές καταστάσεις ο ορκωτός ελεγκτής κ. Ανάγνος Λυμπέρης (Α.Μ.Σ.Ο.Ε.Λ. 11241) για τις δε ενοποιημένες οικονομικές καταστάσεις ο ορκωτός ελεγκτής κ. Αριστείδης Σφούνος (Α.Μ.Σ.Ο.Ε.Λ. 14851), αμφότεροι της εταιρίας Ορκωτών Ελεγκτών ΒΚΡ ΠΡΟΤΥΠΟΣ ΕΛΕΓΚΤΙΚΗ Α.Ε. (Διεύθυνση: Πατισίων 81 και Χέυδεν, 104 34 Αθήνα, τηλ. 210 8217572).

Οι εταιρίες του Ομίλου που εδρεύουν στο εξωτερικό, ελέγχονται από Διεθνείς Ορκωτούς Ελεγκτές. Πιο συγκεκριμένα:

- GERMANOS TELECOM-ROMANIA S.A., Price Waterhouse Coopers, Bucharest, Romania.
- GERMANOS TELECOM-BULGARIA AD, Price Waterhouse Coopers, Sofia, Bulgaria
- GERMANOS POLSKA SP.ZO.O., Price Waterhouse Coopers, Warsaw, Poland
- TCM, Price Waterhouse Coopers Warsaw, Poland
- GERMANOS TELECOM SA-SKOPJE, Price Waterhouse Coopers, Skopje

- GTI Sp.Z.o.o., Price Waterhouse Coopers, Warsaw, Poland
- SUNLIGHT ROMANIA FILIALA SRL, Price Waterhouse Coopers, Bucharest, Romania
- GERMANOS TELECOM UKRAINE, Deloitte, Kyiv, Ukraine
- SUNLIGHT UKRAINE SRL, Deloitte, Kyiv, Ukraine
- SILKWAY HOLDING B.V., Arentshals Grant Thornton, Amsterdam, Netherlands

Τα πιστοποιητικά ελέγχου των τακτικών ορκωτών λογιστών παρατίθενται στο Παράρτημα του Οικονομικού Απολογισμού του παρόντος Ετήσιου Δελτίου, κάτω από τις επίσιες οικονομικές καταστάσεις.

1.2 Ανέλεγκτες Φορολογικά Χρήσεις

Οι ανέλεγκτες φορολογικά χρήσεις των εταιριών του Ομίλου έχουν ως εξής:

ΑΝΕΛΕΓΚΤΕΣ ΦΟΡΟΛΟΓΙΚΕΣ ΧΡΗΣΕΙΣ	
ΓΕΡΜΑΝΟΣ Α.Β.Ε.Ε.	2004-2005
E-VALUE A.E.	2003-2005
GERMANOS TELECOM SKOPJE A.D. SKOPJE	2003-2005
GERMANOS TELECOM ROMANIA SA	2003-2005
SUNLIGHT ROMANIA FILIALA S.L.R	2001-2005
GERMANOS TELECOM BULGARIA AD	2005
SUNLIGHT UKRAINE S.R.L.	2001-2005
GERMANOS TELECOM UKRAINE CJSC	2004-2005
GERMANOS POLSKA Sp.Zo.o	2001-2005
GTI POLSKA Sp.Zo.o	2004-2005
T.C.M. Sp. Zo.o	2002-2005
GERMANOS CYPRUS L.T.D.	1999-2005
INFOTEL L.T.D.	2000-2005
SUNLIGHT TRADING D.O.O. BEOGRAD	2005
SUNLIGHT BATTERIES GmbH	2005
ΚΑΤΑΣΤΗΜΑΤΑ ΑΦΟΡΟΛΟΓΗΤΩΝ ΕΙΔΩΝ Α.Ε.	2005
SILKWAY HOLDING B.V.	2004-2005
UNITEL L.L.C.	2005

Για τις ανέλεγκτες φορολογικές χρήσεις που αναφέρονται στο παραπάνω πίνακα, υπάρχει το ενδεχόμενο επιβολής πρόσθετων φόρων και προσαυξήσεων κατά το χρόνο που θα εξετασθούν και θα οριστικοποιηθούν. Ο Όμιλος προχωράει σε επίσημη εκτίμηση των ενδεχόμενων υποχρεώσεων που αναμένεται να προκύψουν από τον έλεγχο παρελθουσών χρήσεων λαμβάνοντας τις αντίστοιχες προβλέψεις όπου αυτό κρίνεται απαραίτητο.

1.3 Πληροφορίες σχετικά με δημόσιες προσφορές

Κατά τη διάρκεια της τελευταίας και της τρέχουσας χρήσης δεν υπεβλήθη από την Εταιρία, δημόσια προσφορά αγοράς ή ανταλλαγής για μετοχές άλλης εταιρίας, ούτε έγιναν από τρίτους παρόμοιες προσφορές για μετοχές της εταιρίας.

1.4 Εκκρεμούσες δικαστικές υποθέσεις της ΓΕΡΜΑΝΟΣ ΑΒΕΕ

Η ασκηθείσα από 12-11-1996 αγωγή της ΓΕΡΜΑΝΟΣ ΑΒΕΕ με αριθμό καταθέσεως 9646/96 κατά της MOBITEΛ ΣΥΣΤΗΜΑΤΑ ΗΛΕΚΤΡΟΝΙΚΗΣ ΚΑΙ ΤΗΛΕΠΙΚΟΙΝΩΝΙΩΝ ΑΝΩΝΥΜΗ ΕΜΠΟΡΙΚΗ ΕΤΑΙΡΕΙΑ ευδοκίμησε κατ' αρχήν ως νομικά βάσιμη και ορισμένη ως προς τα αιτήματά της αφού εκδόθηκε η με αριθμό 9739/21-11-97 προδικαστική απόφαση του Πολυμελούς Πρωτοδικείου Αθηνών διατάσσουσα μαρτυρικές αποδείξεις. Ήδη μετά την ολοκλήρωση των μαρτυρικών καταθέσεων επρόκειτο να συζητηθεί μετ' απόδειξη κατ' αρχήν στις 16-10-2003 (μετ' αναβολή της αρχικής δικάσιμης) κι εν συνεχεία, μετά τη ματαιώσή της κατά την ανωτέρω, συζητήθηκε στις 5/2/2004. Κρίθηκε αναγκαίο από την Διοίκηση της Εταιρίας να παραιτηθεί από το αναγνωριστικό αίτημα της πρώτης αγωγής παραιτούμενη του σχετικού κονδυλίου και να ασκηθεί νέα αγωγή κατά της MOBITEΛ Α.Ε., η οποία πράγματι ασκήθηκε ενώπιον του Πολυμελούς Πρωτοδικείου Αθηνών για την επιδίκαση α) 1.340.572.713 δρχ. ή 3.934.182,57 € ως «θετική μας ζημιά» και β) 309.979.200 δρχ. ή 909.629,85 € ως «μέλλουσα θετική μας ζημιά», καταβλητέα σε τέσσερις δόσεις, την 30/6/2002 63.209.799 δρχ. η πρώτη, την 30/6/2003 101.133.072 δρχ. η δεύτερη, την 30/6/2004 80.909.076 δρχ. η τρίτη και 64.727.253 δρχ. η τέταρτη. Η δικάσιμος της νέας αυτής αγωγής ορίστηκε για την 16/10/2003 προκειμένου να επιδιωχθεί η συνεκδίκαση των ως άνω αγωγών, αλλά η συζήτησή της ματαιώθηκε. Κατά δήλωση της υπογράφουσας αυτών πληρεξούσιας δικηγόρου Αγγελικής Τόρη είναι πολύ πιθανό να ευδοκιμήσει. Πλην όμως την 5/7/2004 εκδόθηκε η με αριθμό 4558/2004 οριστική απόφαση του Πολυμελούς Πρωτοδικείου Αθηνών επί της από 12/11/1996 αγωγής που υποχρεώνει την εναγομένη MOBITEΛ Α.Ε. να καταβάλλει στην ΓΕΡΜΑΝΟΣ ΑΒΕΕ το ποσό των (134.171,97€) νομιμότοκα από την επίδοση της αγωγής έως την εξόφληση. Επίσης, αναγνώρισε ότι η MOBITEΛ Α.Ε. είναι υποχρεωμένη να καταβάλλει στην ΓΕΡΜΑΝΟΣ ΑΒΕΕ

την 30ή Απριλίου, την 31η Ιουλίου, την 31η Οκτωβρίου και την 31η Ιανουαρίου κάθε έτους την προμήθεια της από ποσοστό 7% εκ των εξοφλημένων λογαριασμών από τη χρήση του αερόχρονου (air-time) αρχής γενομένης από 1η Ιουλίου 1996 και ακολούθως, ως προς όλες τις συνδέσεις των πελατών της με το δίκτυο της ΣΤΕΤ (ήδη TIM) ΕΛΛΑΣ που ήταν ενεργοποιημένες και όσο χρονικό διάστημα διατηρείται αυτή η ενεργοποίηση. Κατά της απόφασης αυτής η MOBITEΛ Α.Ε. άσκησε έφεση, η οποία συζητήθηκε στο Εφετείο Αθηνών την 26/5/2005. Αναμένεται η έκδοση αποφάσεως Σημειωτέον ότι οι μέχρι πρότινος χειριστές της υπόθεσης, κ.κ. Οικονομόπουλος και Κουλούρης, άσκησαν την υπ' αριθ.151428/2003 αγωγή, η οποία δυνάμει της με αριθμό 142/30.5.2005 απόφασης του Μονομελούς Πρωτοδικείου Αθηνών έγινε κατά ένα πολύ μικρό μέρος δεκτή και συγκεκριμένα υποχρεώνεται η ΓΕΡΜΑΝΟΣ ΑΒΕΕ να καταβάλλει στους ενάγοντες δικηγόρους (Χ. Οικονομόπουλο και Σ. Κουλούρη) το ποσό των 16.100,63 € νομιμότως από 20/2/2002, καθώς επίσης και ποσοστό 12% επί των τόκων του παραπάνω ποσού (16.100,63€) αντί των αιτημάτων που περιλαμβάνονται στην προαναφερομένη αγωγή τους δηλαδή:

α) την δικαστική αναγνώριση της από μέρους της Εταιρίας παραβίασης των υποχρεώσεών της βάσει της χορηγηθείσας σ' αυτούς εργολαβικής εντολής, β) την υποχρέωση της Εταιρίας σε απόδοση λογοδοσίας, γ) την καταβολή, ως εργολαβικό αντάλλαγμα, του ποσού των 612.521,28 Ευρώ, δ) την καταβολή ανταλλάγματος ίσου με 12% επί κάθε υπερβάλλον ποσό εκ του ποσού του αθροίσματος των Ευρώ (4.834.879,42+260.464,73). Ασκήθηκε έφεση κατά της πρωτοδίκου αποφάσεως, η οποία εισάγεται προς συζήτηση στο Εφετείο Αθηνών την 28/3/2006.

2. Γενικές Πληροφορίες για τη ΓΕΡΜΑΝΟΣ ΑΒΕΕ

Η Εταιρία ΓΕΡΜΑΝΟΣ ΑΝΩΝΥΜΟΣ ΒΙΟΜΗΧΑΝΙΚΗ ΚΑΙ ΕΜΠΟΡΙΚΗ ΕΤΑΙΡΕΙΑ ΗΛΕΚΤΡΟΝΙΚΟΥ ΚΑΙ ΤΗΛΕΠΙΚΟΙΝΩΝΙΑΚΟΥ ΥΛΙΚΟΥ ΚΑΙ ΠΑΡΟΧΗΣ ΥΠΗΡΕΣΙΩΝ ΤΗΛΕΠΙΚΟΙΝΩΝΙΑΣ, με το διακριτικό τίτλο «ΓΕΡΜΑΝΟΣ Α.Β.Ε.Ε.», ιδρύθηκε το 1989 (ΦΕΚ 3971/20.11.1989) με Αριθμό Μητρώου Ανωνύμων Εταιριών 20523/04/Β/89/577 και έδρα το Δήμο Αθηναίων. Με την από 5/12/1991 απόφαση της Γενικής Συνέλευσης των μετόχων, η έδρα της Εταιρίας μεταφέρθηκε στο Δήμο Μεταμόρφωσης Αττικής και εν συνεχεία, με την από 10/5/1993 απόφαση της Γενικής Συνέλευσης των μετόχων, ορίστηκε η έδρα, που είναι η Κοινότητα Νέου Ολβίου του Νομού Εύβοιας. Μητρώο: ΑΡΜ.Α.Ε.20523/06/Β/89/45.

Σημειώνεται ότι τα κεντρικά γραφεία της Εταιρίας βρίσκονται στο 23ο χλμ Εθνικής Οδού Αθηνών – Λαμίας στον Αγ. Στέφανο Αττικής.

Σήμερα με απόφαση της Γενικής Συνέλευσης της 9/1/2006 η έδρα της εταιρίας μεταφέρθηκε στον Αγ. Στέφανο Αττικής και ειδικότερα στο 23ο χλμ Εθνικής Οδού Αθηνών-Λαμίας όπου βρίσκονται και τα κεντρικά γραφεία της εταιρίας.

Η διάρκεια της Εταιρίας σύμφωνα με το καταστατικό ίδρυσής της έχει ορισθεί σε ενενήντα έτη, ήτοι μέχρι της 31/12/2079.

Σκοπός της Εταιρίας, σύμφωνα με το άρθρο 3 του καταστατικού της, είναι:

- α) Η Παραγωγή, εμπορία, εισαγωγή, εξαγωγή, χονδρική και λιανική πώληση και συναρμολόγηση κάθε είδους συσσωρευτών (μπαταριών) και πάσης φύσεως ενσωματωμένων και ασυρματικών συσκευών και ειδών εφαρμογής ηλεκτρισμού, ηλεκτρονικής και τηλεπικοινωνίας, υπολογιστών, καθώς και ηλεκτρολογικού ηλεκτρονικού και τηλεπικοινωνιακού υλικού.
- β) Η παροχή υπηρεσιών και προϊόντων τηλεπικοινωνιών με τους περιορισμούς του Ν. 2246/94, όπως ισχύει, η ανάπτυξη, εγκατάσταση, λειτουργία, διαχείριση και

εκμετάλλευση των πάσης φύσεως υπηρεσιών κινητής και σταθερής επικοινωνίας, υπηρεσιών Internet, όπως υπηρεσιών ηλεκτρονικού ταχυδρομείου, αλληλοδραστηκού διαλόγου (IRC), μεταφοράς αρχείων (FTR), πρόσβαση σε κατανεμημένες βάσεις πληροφοριών.

- γ) Η εκπομπή σε ραδιοφωνική ή/και τηλεοπτική συχνότητα, καλωδιακή ή ψηφιακή τηλεόραση, με τη συμμετοχή ή και τη σύσταση νομικών προσώπων ή άλλων φορέων.
- δ) Η ανάληψη δραστηριοτήτων συναφών προς τις τηλεπικοινωνίες, συμπεριλαμβανομένων του σχεδιασμού συστημάτων, καθώς και της ανάπτυξης, παραγωγής, χρήσεως, πωλήσεως, εκμισθώσεως, μισθώσεως, χρηματοδοτικής μισθώσεως και συντηρήσεως, αποκτήσεως κυριότητας ή δικαιωμάτων χρήσεως ή εκμεταλλεύσεως τηλεπικοινωνιακού εξοπλισμού.
- ε) Η απόκτηση κυριότητας, χρήσεως ή εκμεταλλεύσεως, επί τηλεπικοινωνιακού εξοπλισμού και μέσω παροχής τηλεπικοινωνιακών υπηρεσιών, η εγκατάσταση, λειτουργία, εκμετάλλευση και κάθε άλλη συναφής πράξη σε σχέση με κάθε είδους σύστημα ακόμη και μελλοντικού, κινητής και σταθερής τηλεφωνίας.
- στ) Η έρευνα και ανάπτυξη νέων τεχνολογιών, ευρεσιτεχνιών, σχεδίων / μοντέλων και πατέντων, όσον αφορά τις νέες ή και μελλοντικές υπηρεσίες δικτύου Internet, ιδίως υπηρεσιών ηλεκτρονικού καταλόγου, διαφήμισης και προώθησης προϊόντων μέσω Internet.
- ζ) Η ανάπτυξη και παροχή νέων προηγμένων υπηρεσιών, ιδίως αλληλοδραστητικών υπηρεσιών ιδίως αλληλοδραστητικών υπηρεσιών Video, προσωπικών υπηρεσιών πολυμέσων,
- η) η αγορά, αποθήκευση, μεταποίηση, συσκευασία, σήμανση με γραμμωτό κωδικό (Bar Coding), ετικετοποίηση (labelling) και η Διανομή Εμπορευμάτων και Προϊόντων.
- θ) Η σχεδίαση και ανάπτυξη λογισμικού ιδίως όσον αφορά εμπορικές και οικονομικές εφαρμογές για την εξυπηρέτηση δικτύων καταστημάτων λιανικής πώλησης, εφαρμογές διαχείρισης σχέσεων πελατείας (CRM) και εφαρμογές για καταστήματα λιανικής (retail systems) εν γένει.

- ι) Η αντιπροσώπευση οίκων του εσωτερικού και εξωτερικού, παραγωγής και εμπορίας των ανωτέρων ειδών και η παροχή υπηρεσιών σχετικών με τη μελέτη, εφαρμογή και χρησιμοποίηση των αμέσως ανωτέρω προϊόντων.
- ια) Η ίδρυση, συνεργασία και συμμετοχή σε άλλες ομοειδείς και συναφείς ή μη εταιρίες, οποιοδήποτε εταιρικού τύπου στην Ελλάδα και το εξωτερικό και
- ιβ) Κάθε παραγωγική και εμπορική δραστηριότητα συναφής προς τον σκοπό της εταιρίας.

Για την υλοποίηση του σκοπού της η εταιρία δύναται να αγοράζει ακίνητα και αυτοκίνητα, να επενδύει τα διαθέσιμα της σε τίτλους και αξιόγραφα εισηγμένα ή μη σε Χρηματιστήρια εσωτερικού και εξωτερικού σε Ελληνικές και Αλλοδαπές εταιρίες παροχής επιχειρηματικού κεφαλαίου κ.λ.π., και να αντλεί κεφάλαια δια τα επενδυτικά της προγράμματα από κάθε πηγή που προβλέπεται από τους Ελληνικούς Αναπτυξιακούς Νόμους (Ν. 1892/1990 κλπ) και τους Κανόνες και Οδηγίες της Ευρωπαϊκής Ενώσεως, ακόμα δε να παρέχει πάσης φύσεως εγγυήσεων, τριτεγγυήσεων, κλπ. στο όνομα της Εταιρίας υπέρ τρίτων φυσικών και νομικών προσώπων.

2.1 Αντικείμενο εργασιών

Οι τομείς δραστηριότητας του Ομίλου ΓΕΡΜΑΝΟΣ είναι οι: Δίκτυο Καταστημάτων, Παροχή Τηλεπικοινωνιακών Υπηρεσιών, Αυτόνομη Ενεργεία και το Δίκτυο Διανομής Καταναλωτικών Προϊόντων. Αναλυτικότερα:

2.1.1 Δίκτυο Καταστημάτων ΓΕΡΜΑΝΟΣ

Το Δίκτυο Καταστημάτων Γερμανός σηματοδοτεί την έναρξη της επιχειρηματικής μας δράσης στην ελληνική αγορά. Την επιτυχία πιστοποιούν 920 καταστήματα ανεπτυγμένα με συναίσθηση ευθύνης για την προαγωγή της ελληνικής επιχειρηματικότητας εντός και εκτός συνόρων. Με παρουσία σε 7 χώρες της Ευρώπης (Ελλάδα, Ρουμανία, Πολωνία, Βουλγαρία, Κύπρος, Πρώην Γιουγκοσλαβική Δημοκρατία της Μακεδονίας και Ουκρανία) καλύπτει εύρος αγοράς που ξεπερνά τα 150 εκατ. Καταναλωτών. Στηριγμένο στη φιλοσοφία one stop shop θέτει ως κεντρικό στόχο να συνδέει τον καθημερινό άνθρωπο με την τεχνολογία. Η πανελλαδική κάλυψη του δικτύου σε συνδυασμό με την εύστοχη επικοινωνιακή στρατηγική έχουν προσφέρει στο όνομα Γερμανός υψηλή αναγνωρισιμότητα στον τομέα των προϊόντων και

υπηρεσιών της τηλεπικοινωνίας.

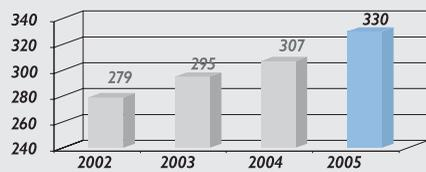
Η δυναμική ανάπτυξη του δικτύου βοηθήθηκε σημαντικά από την αξιοποίηση του συστήματος δικαιόχρησης franchising.

Αντικείμενο των συμβάσεων είναι η ανάθεση στο δικαιούχο του δικαιώματος λιανικής πώλησης των προϊόντων και υπηρεσιών της ΓΕΡΜΑΝΟΣ Α.Β.Ε.Ε., χρήσεως διακριτικού τίτλου και σήματος και τεχνογνωσίας.

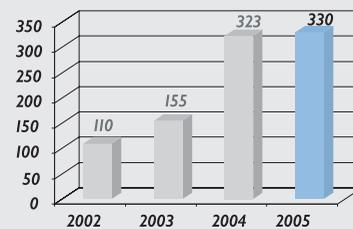
Βάσει των συμβολαίων αυτών η εταιρία αναλαμβάνει την αρχική και περιοδική εκπαίδευση των δικαιούχων (franchisees), τη διαμόρφωση της εμπορικής πολιτικής, τη διαφημιστική υποστήριξη και τη διαμόρφωση του καταστήματος. Οι δικαιούχοι αναλαμβάνουν την ίδρυση, την αρχική οργάνωση, καθώς και τη διοίκηση και λειτουργία ενός καταστήματος ΓΕΡΜΑΝΟΣ βάσει προδιαγραφών που τίθενται από την Εταιρία.

Η συνεχής εκπαίδευση στα νέα προϊόντα και υπηρεσίες, είναι αναπόσπαστο στοιχείο της διαφήμισης της ποιότητας παρεχομένων υπηρεσιών μας.

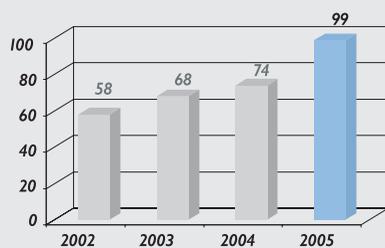
Ελλάδα



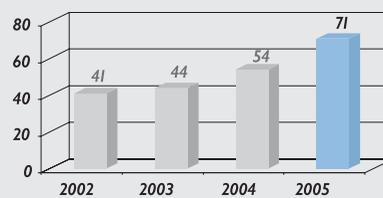
Πολωνία



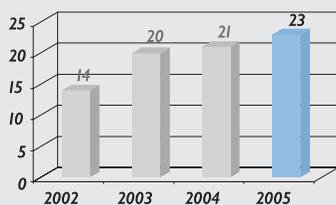
Ρουμανία



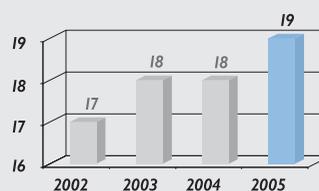
Βουλγαρία



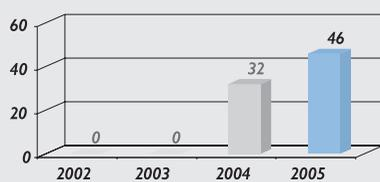
ΠΓΔΜ



Κύπρος



Ουκρανία



2.1.2 Τηλεπικοινωνιακές Υπηρεσίες

Παράλληλα, ο τομέας Τηλεπικοινωνιακών Υπηρεσιών υποστηρίζει διαρκώς τα Δίκτυα Πωλήσεων του Ομίλου, ώστε να παρέχουν υψηλής ποιότητας υπηρεσίες και προϊόντα στους καταναλωτές, ενώ μέσω του ειδικού τμήματος Συμβούλων Τηλεπικοινωνίας Επιχειρήσεων, προσφέρει συμβουλευτικές υπηρεσίες και ολοκληρωμένες λύσεις τεχνολογίας αιχμής σε κάθε επιχείρηση, ώστε οι στόχοι της να γίνουν πραγματικότητα.

Πιο συγκεκριμένα ο τομέας Τηλεπικοινωνιακών Υπηρεσιών ενισχύει τη δράση του Ομίλου σε τομείς όπως:

- Κινητή Τηλεφωνία
- Σταθερή Τηλεφωνία
- Σταθερή Εναλλακτική Τηλεφωνία
- Internet

Με στόχο την ικανοποίηση και του πιο απαιτητικού καταναλωτή, ο τομέας Τηλεπικοινωνιακών Υπηρεσιών διαδραματίζει καταλυτικό ρόλο στην ανοδική πορεία του Ομίλου Εταιριών ΓΕΡΜΑΝΟΣ. Παρέχοντας Υπηρεσίες και Προϊόντα υψηλής ποιότητας συμβάλλει στο εταιρικό όραμα της «σύνδεσης του ανθρώπου με την τεχνολογία».

2.1.3 Αυτόνομη Ενέργεια

Βιομηχανικό Συγκρότημα SUNLIGHT

Με έδρα το Νέο Όλβιο Εάνθης, το Βιομηχανικό Συγκρότημα SUNLIGHT αποτελεί σήμερα το μοναδικό παραγωγό Ολοκληρωμένων Ενεργειακών Συστημάτων και Συσσωρευτών στην Ελλάδα και έναν από τους πλέον σημαντικούς σε όλο τον κόσμο. Η σημαντική κατάταξή της ελληνικής βιομηχανικής μονάδας SUNLIGHT στη διεθνή αγορά έχει ως αποτέλεσμα, όχι μόνο να προσφέρει ένα άκρως ανταγωνιστικό προϊόν ενσωματώνοντας υψηλή προστιθέμενη αξία, αλλά να διεκδικεί περίοπτη θέση στην παγκόσμια αγορά.

Σταθμός στη δυναμική πορεία ανάπτυξης του Βιομηχανικού Συγκροτήματος SUNLIGHT υπήρξε, η εξαγορά του, το 1991, από τον Όμιλο Εταιριών ΓΕΡΜΑΝΟΣ, γεγονός που συνετέλεσε στην μετέπειτα εξέλιξή του και την επέκταση των δραστηριοτήτων του σε ολόκληρη την Ευρώπη.

Σήμερα η Βιομηχανική Μονάδα SUNLIGHT αναπτύσσει και

παράγει περισσότερα από 1.500 εξειδικευμένα προϊόντα και ολοκληρωμένα ενεργειακά συστήματα, τα οποία βρίσκουν εφαρμογές στη Βιομηχανία, την Άμυνα, τις Τηλεπικοινωνίες, τις Δομικές Κατασκευές και τις Μεταφορές, τομείς ιδιαίτερα υψηλών απαιτήσεων και προδιαγραφών.

Η μονάδα έχει ενσωματώσει στο δυναμικό της έξι υπερσύγχρονες γραμμές παραγωγής για συσσωρευτές πρόωσης υποβρυχίων, συσσωρευτές μολύβδου ανοικτού και κλειστού τύπου, υβριδικά συστήματα για αυτόνομη παροχή ισχύος, καθώς και για απλές καταναλωτικές μπαταρίες με το σήμα SUNLIGHT, αλκαλικές μπαταρίες TOSHIBA και μπαταρίες και φορτιστές κινητής τηλεφωνίας.

Παράλληλα, διαθέτει γραμμές παραγωγής και συναρμολόγησης για τροφοδοτικά τηλεπικοινωνιακών εφαρμογών, βιομηχανικούς φορτιστές, ηλεκτροπαραγωγή ζεύγη και συστήματα αδιάλειπτης λειτουργίας UPS.

Ποιότητα και Περιβαλλοντική

Διαχείριση

Το Βιομηχανικό Συγκρότημα SUNLIGHT σέβεται τις διαχρονικές ανθρώπινες και φυσικές αξίες όπως η υγεία του προσωπικού και το περιβάλλον. Τα προϊόντα της βιομηχανίας παράγονται σύμφωνα με τις αυστηρότερες διεθνείς προδιαγραφές, αφού η παραγωγική διαδικασία ελέγχεται από ένα σύστημα διασφάλισης ποιότητας κατά ISO 9001. Παράλληλα, η εταιρία με υψηλό αίσθημα ευθύνης απέναντι στο περιβάλλον, εφαρμόζει σύστημα περιβαλλοντικής διαχείρισης αποβλήτων κατά ISO 14001, το οποίο πρόσφατα πιστοποιήθηκε κατά OSHAS 1800.

Έρευνα και Ανάπτυξη

Η Βιομηχανική Μονάδα SUNLIGHT δραστηριοποιείται στην έρευνα και ανάπτυξη τεχνολογιών αποθήκευσης ενέργειας πάνω από 10 χρόνια και έχει εκτεταμένη γνώση όλων των τεχνολογιών, πρωτογενών και δευτερογενών στοιχείων. Η εκπόνηση τεχνικών μελετών για προγράμματα Έρευνας & Ανάπτυξης με στόχο την ανάπτυξη νέων προϊόντων και την αξιολόγηση της λειτουργίας τους, είναι μερικές από τις υπηρεσίες που προσφέρουμε στο τμήμα Έρευνας και Ανάπτυξης σήμερα. Επιπρόσθετα, η Βιομηχανική Μονάδα SUNLIGHT εστιάζει στο σχεδιασμό, την ανάπτυξη και την αξιολόγηση νέας τεχνολογίας συστημάτων αποθήκευσης ενέργειας καθώς επίσης και συστημάτων αυτόνομης παροχής ισχύος για ένα μεγάλο φάσμα εφαρμογών.

Τομέας Εμπορίας Ολοκληρωμένων Ενεργειακών Συστημάτων και Συσσωρευτών Βιομηχανικού Τύπου και Ειδικών Εφαρμογών

Η δραστηριότητα της βιομηχανίας SUNLIGHT εκτείνεται σε 50 χώρες, ενώ απόδειξη του υψηλού επιπέδου τεχνογνωσίας είναι η ίδια η πελατειακή της βάση που περιλαμβάνει Δημόσιους Οργανισμούς, Υπουργεία Άμυνας, Βιομηχανίες, Εταιρίες Μεταφορών, Τηλεπικοινωνιακούς φορείς, Μονάδες παραγωγής ενέργειας και Κατασκευαστικές Εταιρίες.

Ισχυρή Διεθνής Παρουσία

Η Βιομηχανική Μονάδα SUNLIGHT του Ομίλου Εταιριών ΓΕΡΜΑΝΟΣ επιτυγχάνει την εδραίωσή της στις αγορές του εξωτερικού, δίνοντας σημαντική έμφαση σε στρατηγικές συνεργασίες και στην ποιότητα των προϊόντων που κατασκευάζει.

Το Βιομηχανικό Συγκρότημα SUNLIGHT έχει επιχειρηματική παρουσία στη Ρουμανία, στη Βουλγαρία, στην Ουκρανία, στην Σερβία και στην Πολωνία, ενώ διαθέτει γραφεία πωλήσεων στη Γαλλία, την Γερμανία, την Μέση Ανατολή και στην Ισπανία, με στόχο τη διεύρυνση των προοπτικών ανάπτυξής του και την περαιτέρω εδραίωσή του σε σημαντικούς τομείς της αγοράς των χωρών όπου δραστηριοποιείται.

2.1.4 Διεθνείς Αγορές

Τομέας Εξαγωγής Φορτών Μπαταριών

Αποτελώντας την απαρχή της επιχειρηματικής του ανάπτυξης, ο χώρος των μπαταριών αποτελεί για τον Όμιλο Εταιριών ΓΕΡΜΑΝΟΣ ένα από τα πλέον δυναμικά πεδία δράσης. Η πολυετής εμπειρία και η εξειδικευμένη τεχνογνωσία που διαθέτει ο Όμιλος στην παραγωγή και εμπορία ολοκληρωμένων ενεργειακών συστημάτων και εξειδικευμένων βιομηχανικών συσσωρευτών, μέσω του βιομηχανικού συγκροτήματος SUNLIGHT και του ευρύτατου εμπορικού του δικτύου, οδήγησαν στη δημιουργία του Τομέα Εξαγωγής Φορτών Μπαταριών.

Ο Τομέας Εξαγωγής Φορτών Μπαταριών του Ομίλου ξεκίνησε τη δραστηριότητά του το 1994, με κύριο άξονα επιχειρηματικής ανάπτυξης την Ανατολική Ευρώπη. Πιο συγκεκριμένα η εξαγωγική δραστηριότητα του τομέα περιλαμβάνει:

TOSHIBA Μπαταρίες

Έχοντας αναλάβει την διανομή των καταναλωτικών μπαταριών TOSHIBA, ο Όμιλος διεύρυνε το 2001 τη συνεργασία του με το διεθνή οίκο για την εξαγωγή των φορτών μπαταριών TOSHIBA και στη Δυτική Ευρώπη. Για το συγκεκριμένο σκοπό οι δύο εταιρίες προχώρησαν και στην από κοινού δημιουργία εμπορικού γραφείου με έδρα το Παρίσι. Σήμερα βάσει οργανωμένου πλάνου αναπτύσσεται η συγκεκριμένη εξαγωγική δραστηριότητα και στην περιοχή της Κεντρικής Ευρώπης.

ριών TOSHIBA και στη Δυτική Ευρώπη. Για το συγκεκριμένο σκοπό οι δύο εταιρίες προχώρησαν και στην από κοινού δημιουργία εμπορικού γραφείου με έδρα το Παρίσι. Σήμερα βάσει οργανωμένου πλάνου αναπτύσσεται η συγκεκριμένη εξαγωγική δραστηριότητα και στην περιοχή της Κεντρικής Ευρώπης.

SUNLIGHT Μπαταρίες και Φακοί

Αποτελούν προϊόν του βιομηχανικού συγκροτήματος SUNLIGHT, φέροντας και την ομώνυμη ετικέτα. Σήμερα οι μπαταρίες και οι φακοί SUNLIGHT προωθούνται από τον τομέα Εξαγωγής Φορτών Μπαταριών του Ομίλου σε περίπου 20 χώρες της ΝΑ Ευρώπης, της Μέσης Ανατολής και της Αφρικής.

2.1.5 Δίκτυο Διανομής Καταναλωτικών Προϊόντων (Χονδρική Πώληση)

Η Διεύθυνση διανομής καταναλωτικών προϊόντων ξεκίνησε τη δράση της το 1984, αναλαμβάνοντας τότε την αποκλειστική αντιπροσώπευση των κυλινδρικών μπαταριών TOSHIBA, για την Ελλάδα.

Στη εικοσάχρονη αυτή συνεχή και γεμάτη συνέπεια διαδρομή του, το δίκτυο εξελίχθηκε σε μία δύναμη στο χώρο των διανομών και σήμερα είναι ένα από τα πλέον σημαντικά δίκτυα διανομής καταναλωτικών προϊόντων στην Ελλάδα.

Το δίκτυο διανομής Καταναλωτικών προϊόντων διανέμει και προωθεί προϊόντα από το ευρύτερο «καλάθι» του Ομίλου ΓΕΡΜΑΝΟΣ, προϊόντα δηλαδή, ευρείας κατανάλωσης που έχουν άμεση σχέση με την ενέργεια και τις τηλεπικοινωνίες.

Συνεργάζεται με σχέση αποκλειστικότητας ή ειδικών συνεργασιών με κορυφαίες εταιρίες όπως TOSHIBA, SUNLIGHT, SAFT, TIM, COSMOTE, VODAFONE, QPHONE, ΟΤΕ Α.Κ.Ν κλπ

- Κυλινδρικές μπαταρίες TOSHIBA.
Ο όμιλος μας έχει την αποκλειστική διάθεση και διανομή, από το 1984 για την Ελλάδα και από το 2000 σε όλη την Ευρώπη.
- Κυλινδρικές μπαταρίες SUNLIGHT.
Παράγονται στο ομώνυμο βιομηχανικό συγκρότημα, στην Εάνθη, ιδιοκτησίας Ομίλου ΓΕΡΜΑΝΟΣ.
- Πλήρη γκάμα φακών "TOSHIBA & SUNLIGHT"
- Καρτοκινητά τηλέφωνα & πακέτα σύνδεσης των εταιρειών

" TIM, COSMOTE, VODAFONE "

- Κάρτες Προπληρωμένου χρόνου Κινητής τηλεφωνίας των εταιρειών " TIM, COSMOTE, VODAFONE & Q PHONE"
- Κάρτες προπληρωμένου χρόνου Σταθερής τηλεφωνίας & Internet " ΟΤΕ & Εναλλακτικών "

Με 30 εξειδικευμένα στελέχη πλαισιωμένα με 16 merchandisers και 8 αποκλειστικούς αντιπροσώπους, το δίκτυο Καταναλωτικών Προϊόντων του Ομίλου ΓΕΡΜΑΝΟΣ επισκέπτεται σε μηνιαία βάση πάνω από 3.400 πελάτες (Super Markets - Ομίλους – Πολυκαταστήματα – Ενώσεις - Πρατήρια - Αλυσίδες παιχνιδιών – Cash & Carry - Φωτογραφεία).

Με αυτή την οργάνωση πετυχαίνει τα προϊόντα που διακινεί να βρίσκονται τοποθετημένα, σε πάνω από 30.000 τελικά σημεία πώλησης και να κατέχει πολύ υψηλά μερίδια αγορών.

Στην αγορά των μπαταριών, τα μερίδια που κατέχουν οι μπαταρίες TOSHIBA & SUNLIGHT ξεπερνούν το 30%

Στην αγορά του προπληρωμένου χρόνου, το μερίδιο του δικτύου ξεπερνά το 28% (της συνολικής αγοράς).

Εκμεταλλεύμενο, με τον αποδοτικότερο τρόπο, τις τεράστιες συνέργιες που έχει σαν διεύθυνση του Ομίλου ΓΕΡΜΑΝΟΣ (logistics, χώροι, προμήθειες, μηχανογράφηση, εξάπλωση στο εξωτερικό κλπ.) το Δίκτυο βλέπει με αισιοδοξία το μέλλον και προσδοκά περαιτέρω ανάπτυξη, τόσο προϊόντική όσο και πελατολογίου.

Δευτερεύοντα τομέα δραστηριότητας αποτελεί η εταιρία E-VALUE .

2.1.6 evalue

Η εταιρία evalue, μέλος του Ομίλου ΓΕΡΜΑΝΟΣ, δραστηριοποιείται από το Σεπτέμβριο του 1999, στον τομέα παροχής ολοκληρωμένων υπηρεσιών Call Center και Customer Relationship Management (CRM), με στόχο την αποτελεσματική διαχείριση των πελατειακών σχέσεων των συνεργατών της.

Με δυνατότητα απασχόλησης 1.200 εξειδικευμένων agents, 365 μέρες το χρόνο και σε 24ώρη βάση, η εταιρία evalue προσφέρει με απόλυτη επιτυχία ολοκληρωμένες υπηρεσίες τηλεφωνικής εξυπηρέτησης, σε επίπεδο εισερχόμενων -

εξερχόμενων κλήσεων, συγκέντρωσης δεδομένων και back office. Με κεντρικό άξονα τους πελάτες της, η evalue δεν είναι μόνο ένα αξιόπιστο contact center, αλλά ένας ανεκτίμητος εταιρικός συνεργάτης, ο οποίος σχεδιάζει, αναλαμβάνει και διεκπεραιώνει με ακρίβεια τις υπηρεσίες που οι πελάτες του έχουν πραγματικά ανάγκη.

Οι άνθρωποι της evalue, ενημερωμένοι και εφοδιασμένοι με τα κατάλληλα εργαλεία, είναι οι βάσεις και το μέλλον της εταιρίας και αποτελούν ένα από τα ανταγωνιστικά της πλεονεκτήματα.

Η ευελιξία των τηλεφωνικών υπηρεσιών της evalue, σε συνδυασμό με τα υπερσύγχρονα τεχνολογικά μέσα και το εξειδικευμένο προσωπικό της, μπορούν να εγγυηθούν την αποτελεσματική επίτευξη των στόχων των πελατών της. Παράλληλα, η evalue διαθέτει τη δυνατότητα παροχής management ή consulting υπηρεσιών για τα in - house call centers, καθώς και ολοκληρωμένες υπηρεσίες CRM που δίνουν λύσεις στην αμφίδρομη, διαπροσωπική επικοινωνία (ONE-TO-ONE) με τους καταναλωτές, μέσω του τηλεφώνου.

Ειδικότερα, η evalue αποτελεί την ανοιχτή γραμμή:

- Κάθε επιχείρησης για: προώθηση προϊόντων και υπηρεσιών, είσπραξη ληξιπρόθεσμων οφειλών, έρευνες αγοράς, διαχείριση βάσεων δεδομένων, follow up εκδηλώσεων.
- Των πελατών κάθε επιχείρησης για: ενημέρωση γύρω από προϊόντα, υπηρεσίες, σημεία παρουσίας, διεκπεραίωση παραγγελιών, τεχνική υποστήριξη, after sales support, διαχείριση παραπόνων.

Η εταιρία evalue, εξοπλισμένη με όλα τα σύγχρονα μέσα που παρέχει η ψηφιακή τεχνολογία και στελεχωμένη από κατάλληλα εκπαιδευμένο προσωπικό, προσφέρει όλο το φάσμα των υπηρεσιών Call Center όπως:

- Υπηρεσίες μέσω εισερχόμενων κλήσεων
- Υπηρεσίες μέσω εξερχόμενων κλήσεων
- Υπηρεσίες Back Office (Υποστήριξης)

- Υπηρεσίες Collection

Στόχος της evaluate για το 2005 είναι η ακόμη μεγαλύτερη ανάπτυξή της και η κατάταξή της στις τρεις μεγαλύτερες Εταιρίες της αγοράς που δραστηριοποιείται.

2.2 Ανθρώπινο Δυναμικό

Στον πίνακα που ακολουθεί παρουσιάζεται η εξέλιξη του μέσου όρου του προσωπικού της Εταιρίας κατά την τελευταία εξαετία:

ΕΞΕΛΙΞΗ ΠΡΟΣΩΠΙΚΟΥ						
	2000	2001	2002	2003	2004	2005
Εργάτες	143	124	217	263	278	281
Υπάλληλοι	525	618	608	691	759	767
Σύνολο	668	742	825	954	1037	1048

Σύμφωνα με τα πιο πρόσφατα στοιχεία η Εταιρία απασχολεί συνολικά 1048 άτομα εκ των οποίων 250 είναι πτυχιούχοι ΑΕΙ, 115 πτυχιούχοι ΤΕΙ, 75 είναι κάτοχοι μεταπτυχιακού διπλώματος (Master) και 3 είναι κάτοχοι διδακτορικού διπλώματος (Ph.D)

ΕΞΕΛΙΞΗ ΑΠΟΦΟΙΤΩΝ Α.Ε.Ι. & Τ.Ε.Ι						
	2000	2001	2002	2003	2004	2005
Απόφοιτοι ΑΕΙ	105	130	184	203	215	250
Απόφοιτοι ΤΕΙ	49	60	113	119	126	115
MASTER	18	27	35	47	57	75
Ph.D	-	-	-	3	3	3
Σύνολο	172	217	332	372	401	443

Η Εταιρία, γνωρίζοντας ότι η πρόοδος της εξαρτάται σε μέγιστο βαθμό από τους χειρισμούς ανάπτυξης και της υποκίνησης των εργαζομένων της και ότι η αποτελεσματική αξιοποίηση του ανθρώπινου δυναμικού εξακολουθεί να είναι το κλειδί της παραγωγικότητας και της ανάπτυξης έχει εφαρμόσει συστήματα στην Δ/ση Ανθρώπινου Δυναμικού με κύριο στόχο να τοποθετεί τον κατάλληλο άνθρωπο στην κατάλληλη θέση εξοπλίζοντας τον με τα κατάλληλα εργαλεία δουλειάς και εκπαίδευση προσαρμοσμένη στις ανάγκες του, ώστε να επιτυγχάνεται η μέγιστη δυνατή αποτελεσματικότητα και αποδοτικότητα στην επίτευξη των στόχων της Εταιρίας.

2.3 Πάγια Στοιχεία

Ιδιόκτητα Ακίνητα

Τα ακίνητα που έχει η Εταιρία στην ιδιοκτησία της (100%) είναι τα παρακάτω:

Γήπεδα - Οικόπεδα

- Οικόπεδο επιφάνειας 76.648 τ.μ. στο Νέο Όλβιο Εάνθης, όπου βρίσκεται το Βιομηχανικό Συγκρότημα της Εταιρίας. Το οικόπεδο αποκτήθηκε το 1991, με την εξαγορά του εργοστασίου Sunlight.
- Δύο αγροτεμάχια συνολικής επιφάνειας 10.702 τ.μ., όμορα του οικοπέδου που ευρίσκεται στο ΝΕΟ ΟΛΒΙΟ ΕΑΝΘΗΣ, όπου στεγάζεται το Βιομηχανικό συγκρότημα. Τα αγροτεμάχια αποκτήθηκαν το 2001.
- Πέντε αγροτεμάχια συνολικής επιφάνειας 53.819 τ.μ., όμορα του οικοπέδου που ευρίσκεται στο ΝΕΟ ΟΛΒΙΟ ΕΑΝΘΗΣ, όπου στεγάζεται το Βιομηχανικό συγκρότημα. Τα αγροτεμάχια αποκτήθηκαν το 2002.
- Γήπεδο επιφάνειας 13.420 τ.μ. στην περιοχή Αγ. Στεφάνου Αττικής, στο 23ο χλμ. Νέας Εθνικής Οδού Αθηνών - Λαμίας. Αποκτήθηκε το έτος 1996. Όπως επισημαίνεται στην έκθεση του ανεξάρτητου νομικού ελεγκτή, ποσοστό περίπου 60% του ως άνω γηπέδου είναι εντός σχεδίου πόλεως. Μετά την ένταξη του υπόλοιπου τμήματος στο σχέδιο πόλεως, το ακίνητο θα διέπεται από τις διατάξεις του Ν.1337/1983 περί εισφοράς σε γη και χρήμα.
- Γήπεδο επιφάνειας 4.649 τ.μ. όμορο του ως άνω γηπέδου. Το γήπεδο αποκτήθηκε το 1998.
- Γήπεδο επιφάνειας 12.137,75 εντός σχεδίου πόλεως στη Βιομηχανική Ζώνη Αγ. Στεφάνου Αττικής.
- Αγροτεμάχιο επιφάνειας 117.732 τ.μ. στη θέση Βρέστιζα της κτηματικής Περιφέρειας Αυλώνα Αττικής, εντός του οποίου υπάρχει ισόγεια οικία 84 τ.μ.. Στο αγροτεμάχιο αυτό βρίσκεται το υπερσύγχρονο κέντρο Logistics της εταιρίας μας, επιφάνειας 8.500 τ.μ. ενώ παράλληλα υπάρχει υποδομή για την επέκταση των υπαρχουσών εγκαταστάσεων κατά 8.500 τμ, επιπλέον των υφιστάμενων.

Κτιριακές εγκαταστάσεις

- Κτιριακό συγκρότημα τριών ορόφων με υπόγεια και βοηθητικούς χώρους, συνολικής επιφάνειας 11.000 τ.μ. περίπου, στο 23ο χλμ. Νέας Εθνικής Οδού Αθηνών - Λαμίας. Το κτίριο αποκτήθηκε με την αγορά του γηπέδου, το 1996. Στο κτίριο στεγάζονται τα κεντρικά γρα-

φεία της Εταιρίας καθώς και το τμήμα τεχνικής υποστήριξης κινητών τηλεφώνων (service), τα οποία καταλαμβάνουν έκταση 10.348 τ.μ.

- Πολυώροφο κτίριο γραφείων - καταστημάτων επί της οδού Εμ. Μπενάκη 6 Αθήνα, συνολικής επιφάνειας 1.341 τ.μ., το οποίο αποτελείται από τρία υπόγεια, συνολικής έκτασης 101 τ.μ., κατάστημα ισογείου 104 τ.μ. με πατάρι 50 τ.μ., τέσσερις ορόφους επιφάνειας 216 τ.μ. έκαστος, έναν όροφο επιφάνειας 166 τ.μ. και έναν τελευταίο όροφο 56 τ.μ. Το κτίριο αγοράστηκε το 1996. Το κτίριο αυτό ανακατασκευάστηκε το 2001 και σε αυτό στεγάζονται τα γραφεία του Ομίλου στο κέντρο της Αθήνας και το εκπαιδευτικό κέντρο της Εταιρίας.
- Κτιριακό συγκρότημα 45.000 τ.μ. στεγασμένων χώρων, στην Κοινότητα Νέου Ολβίου Εάνθης, το οποίο αποτελείται από έξι κτίρια κτισμένα επί του γηπέδου που περιγράφηκε παραπάνω. Στο συγκρότημα, το οποίο αγοράστηκε το 1991, εκτυλίσσεται η παραγωγική δραστηριότητα της Εταιρίας.

Συγκεκριμένα καταλαμβάνουν:

- 6.000 τ.μ. οι αποθήκες του εργοστασίου.
- 6.300 τ.μ. η μονάδα παραγωγής συσσωρευτών μολύβδου υποβρυχίων.
- 7.500 τ.μ. η μονάδα παραγωγής συσσωρευτών μολύβδου βιομηχανικού τύπου και συσσωρευτών μολύβδου κλειστού τύπου (VRLA).
- 7.500 τ.μ. η μονάδα παραγωγής κυλινδρικών μπαταριών – μπαταριών κινητής τηλεφωνίας – τροφοδοτικών – φορτιστών – στρατιωτικών μπαταριών και φορτιστών ισχύος .
- 2.500 τ.μ. η συναρμολόγηση ηλεκτροπαραγωγικών ζευγών και η παραγωγή αυτόνομων συστημάτων ενέργειας (APS).
- 8.500 τ.μ. η μονάδα παραγωγής συσσωρευτών τορπιλών αργύρου - ψευδαργύρου, της οποίας η κατασκευή ολοκληρώθηκε εντός του έτους 2005.
- 3.500 τ.μ. γραφεία όπου στεγάζεται το τμήμα των οικονομικών και διοικητικών υπηρεσιών του κλάδου της παραγωγής.
- 3.200 τ.μ. λοιπές εγκαταστάσεις αποβλήτων χωρικού καθαρισμού και δεξαμενών πυρόσβεσης, κ.λπ.
- Κτιριακό συγκρότημα 8.500 τ.μ. περίπου επί του αγροτεμαχίου στην θέση Βρέστιζα (Αυλώνας Αττικής), όπου στεγάζεται το νέο υπερσύγχρονο κέντρο αποθήκευσης και διανομής της Εταιρίας. Από τον Νοέμβριο του 2003 στο υφιστάμενο κτιριακό συγκρότημα αποθηκεύονται

και από εκεί διανέμονται προς όλα τα σημεία πώλησης, τα προϊόντα της Εταιρίας «ΚΑΤΑΣΤΗΜΑΤΑ ΑΦΟΡΟΛΟΓΗΤΩΝ ΕΙΔΩΝ Α.Ε.»

Στον παρακάτω πίνακα παρουσιάζονται όλα τα ιδιόκτητα ακίνητα της Εταιρίας:

ΙΔΙΟΚΤΗΤΕΣ ΕΓΚΑΤΑΣΤΑΣΕΙΣ			
ΠΕΡΙΟΧΗ	ΕΙΔΟΣ ΑΚΙΝΗΤΟΥ	ΕΜΒΑΔΟΝ (m2)	ΕΤΟΣ ΑΓΟΡΑΣ/ΚΑΤΑΣΚΕΥΗΣ
Αγ. Στέφανος Αττικής	Οικόπεδο	13.420	1996
Αγ. Στέφανος Αττικής	Οικόπεδο	4.649	1998
Αγ. Στέφανος Αττικής	Οικόπεδο	12.138	1999
Αθήνα Εμμ. Μπενάκη 6	Κτίριο	1.341	1996
Εάνθη Νέο Όλβιο	Οικόπεδο	76.648	1991
Αυλώνας Αττικής	Οικόπεδο	117.732	2000
Εάνθη Νέο Όλβιο	Αγροτεμάχιο	10.702	2001
Εάνθη Νέο Όλβιο	Αγροτεμάχιο	53.819	2002
Αγ. Στέφανος Αττικής	Κτίριο	11.000	1996
Αυλώνας Αττικής	Κτίριο	8.500	2001
Εάνθη Νέο Όλβιο	Συγκρότημα κτιρίων	45.000	1993 έως 2005

2.4 Επενδύσεις 2004-2005

Η Εταιρία από την ίδρυσή της πραγματοποιεί σημαντικές επενδύσεις σε πάγια κάθε χρόνο προκειμένου να αυξάνει την παραγωγικότητα και ανταγωνιστικότητά της. Ο ακόλουθος πίνακας παρουσιάζει τις πραγματοποιηθείσες επενδύσεις κατά τα δύο τελευταία έτη με Δ.Π.Χ.Π.:

σε €	2004	2005
Γήπεδα - Οικόπεδα	0,00	275,86
Κτίρια - Τεχνικά Έργα	14.394.446,83	7.295.537,33
Μηχανήματα - Μηχανολογικός Εξοπλισμός	18.144.748,34	4.487.448,79
Μεταφορικά Μέσα	177.247,71	255.770,89
Έπιπλα και λοιπός Εξοπλισμός	2.770.785,27	2.812.259,29
Ασώματες Ακτινοποιήσεις	2.984.375,53	7.998.928,38
ΣΥΝΟΛΙΚΕΣ ΕΠΕΝΔΥΣΕΙΣ	38.471.603,68	22.850.220,54

2.5 Μηχανολογικός Εξοπλισμός

Η Εταιρία είναι εξοπλισμένη με μηχανήματα τελευταίας τεχνολογίας και υψηλών προδιαγραφών. Οι γραμμές παραγωγής συσσωρευτών και τροφοδοτικών εξοπλίζονται διαρκώς, ώστε να είναι σε θέση να ανταποκριθούν στις διαρκώς αυξανόμενες προδιαγραφές που θέτουν οι πελάτες. Τα κυριότερα μηχανήματα της Εταιρίας, καταναμνημένα στα διάφορα τμήματα παραγωγής παρουσιάζονται στον πίνακα που ακολουθεί:

ΜΗΧΑΝΟΛΟΓΙΚΟΣ ΕΞΟΠΛΙΣΜΟΣ ΓΙΑ ΤΗΝ ΠΑΡΑΓΩΓΗ ΣΥΣΣΩΡΕΥΤΩΝ ΥΠΟΒΡΥΧΙΩΝ (Υ/Β)- ΚΛΕΙΣΤΟΥ ΤΥΠΟΥ (VRLA) - ΣΥΣΣΩΡΕΥΤΩΝ ΤΟΡΠΙΛΩΝ ΚΑΙ ΒΙΟΜΗΧΑΝΙΚΩΝ ΕΦΑΡΜΟΓΩΝ (ΧΡΗΣΗ 2005)		
A/A	ΠΕΡΙΓΡΑΦΗ	ΑΞΙΑ (€)
1	Εξοπλισμός συναρμολόγησης ηλεκτροδίων μπαταριών τορπιλών	197,515.80
2	Εξοπλισμός δεξαμενών εμβάπτισης ηλεκτροδίων μπαταριών τορπιλών	171,572.31
3	Εξοπλισμός δεξαμενών εμβάπτισης ηλεκτροδίων μπαταριών τορπιλών	173,196.00
4	Εκτυπωτική μηχανή ITW MORLOCK συναρμολόγησης στοιχείων τορπιλών	27,029.45
5	Μηχανήματα δεξαμενών έκπλυσης στοιχείων τορπιλών	53,667.25
6	Φορτιστές Εκφορτιστές παραγωγής μπαταριών VRLA	116,192.00
7	Μετρητικό σύστημα δύναμης ΗΒΜ παραγωγής μπαταριών τορπιλών	11,240.00
8	Σύστημα αυτόματης ενεργοποίησης μπαταριών Υ/Β	1,176.00
9	Σύστημα αυτόματης ενεργοποίησης μπαταριών Υ/Β	1,035.90
10	Σύστημα ψύξης νερού βιομ. μονάδας τορπιλών	8,000.00
11	Εξοπλισμός ενεργοποίησης μπαταριών Υ/Β	2,803.19
12	Εξοπλισμός μέτρησης διαρροών μπαταριών VRLA	10,073.78
13	Καλούπι πόλου βιομηχανικών στοιχείων	14,874.45
14	Σύστημα συγκόλλησης ΕWS μπαταριών τορπιλών	33,421.74
15	Καλούπι παραγωγής πώματος μπαταριών Υ/Β AGOSTA	154,350.00
16	Μηχανή κατασκευής αρνητικών πλεγμάτων μπατ.Υ/Β AGOSTA	329,830.00
17	Μηχανή συναρμολόγησης στοιχείων Υ/Β	36,972.18
18	Καλούπι κατασκευής δοχείου Υ/Β DAPHNE	285,450.00
19	Εξοπλισμός έκχυσης μολύβδου βιομηχανικών μπαταριών	32,343.13
20	Καλούπι παραγωγής δοχείου Υ/Β CHILE	187,410.47
21	Διάταξη μέτρησης διαρροών μπαταριών τορπιλών	13,099.33
22	Διάταξη σύσφιξης συναρμολόγησης μπαταριών Υ/Β	16,965.00
23	Καλούπι παραγωγής καπακιού στοιχείων Υ/Β KILLO	188,750.00
24	Καλούπι θήκης SL2x40HS παραγωγής μπαταριών Ni-cd	16,650.00
25	Μηχ/μα περιτύλιξης διαχωριστήρα πλακών βιομηχανικών μπαταριών	87,616.63
26	Καλούπι θετικών πλεγμάτων 9,3/8,4/3 βιομηχανικών μπαταριών	15,030.00
27	Καλούπι εισόδου ηλεκ/τη PE SL2X40HS στοιχείων τορπιλών	5,850.00
28	Καλούπι για θήκη PS28/1 κοιλότητα παραγωγής στρατιωτικών μπαταριών	4,250.00
29	Καλούπι βαλβίδας μπατ.12 SAM28	24,750.00
30	Καλούπι για καπάκι STB100 μπαταριών VRLA	17,100.00
31	Καλούπι για κάλυμμα STB 100 μπαταριών VRLA	10,800.00
32	Καλούπι για καπάκι STB 150 μπαταριών VRLA	18,400.00
33	Καλούπι για κάλυμμα STB 150 μπαταριών VRLA	11,500.00
34	Καλούπι για κουτί STB 150 μπαταριών VRLA	41,400.00
35	Καλούπι για κουτί 24v αρμάτων μπαταριών VRLA	46,000.00
36	Καλούπι για καπάκι 24v αρμάτων	21,160.00

**ΜΗΧΑΝΟΛΟΓΙΚΟΣ ΕΞΟΠΛΙΣΜΟΣ ΓΙΑ ΤΗΝ ΠΑΡΑΓΩΓΗ ΣΥΣΣΩΡΕΥΤΩΝ
ΥΠΟΒΡΥΧΙΩΝ (Υ/Β) - ΚΛΕΙΣΤΟΥ ΤΥΠΟΥ (VRLA) - ΣΥΣΣΩΡΕΥΤΩΝ ΤΟΡΠΙΛΩΝ
ΚΑΙ ΒΙΟΜΗΧΑΝΙΚΩΝ ΕΦΑΡΜΟΓΩΝ
(ΧΡΗΣΗ 2005)**

A/A	ΠΕΡΙΓΡΑΦΗ	ΑΞΙΑ (€)
37	Καλούπι για κάλυμμα 24ν αρμάτων	11,500.00
38	Καλούπι έκχυσης μολύβδου polebridge βιομηχανικών μπαταριών	4,050.00
39	Καλούπι για σκαφάκι agosta Υ/Β	7,500.00
40	Εξοπλισμός προφόρτισης θετικών ηλεκτροδίων μπαταριών τορπιλών	98,850.00
41	Εξοπλισμός προφόρτισης πρισματικών ηλεκτροδίων μπαταριών τορπιλών	38,067.21
42	Καλούπι δοχείου μπαταριών Υ/Β EQUADOR	18,539.53
43	Συσκευή τάνυσης (Παρ. μπαταριων Τορπιλών)	2,500.00
44	Ενιατήρας συστοιχιών συσσωρευτή τορπιλών	1,600.00
45	Μηχανή περιστροφής (Παραγ. μπατ.τορπιλών)	2,500.00
46	Μηχάνημα μέτρησης κέντρου βάρους στοιχείων τορπιλών	13,500.00
47	Εξοπλισμός προπαρασκευής κόλλησης αντλίας ηλεκτρολύτη μπαταριών τορπιλών	1,845.32
48	Εξοπλισμός συναρμολόγησης μπαταριών τορπιλών	3,998.10
49	Μηχανή τρυπήματος STB100 μπαταριών VRLA	4,200.00
50	Μηχανή τρυπήματος STB150 μπαταριών VRLA	4,200.00
51	Παλμογράφος ricoscope 3424 συναρμολόγησης στοιχείων Υ/Β	1,020.00
52	Σύστημα μέτρησης πυκνότητας μπαταριών VRLA	4,245.47
53	Κοπτικά καλούπια θετικών ή αρνητικών ηλεκτροδίων μπαταριών τορπιλών	6,120.00
54	Κοπτικά καλούπια θετικών ή αρνητικών ηλεκτροδίων μπαταριών τορπιλών	6,750.00
55	Μηχάνημα τάνυσης μπλόκ συσσωρευτών τορπιλών	3,500.00
ΣΥΝΟΛΟ		2,621,960.24

3. Εταιρική Διακυβέρνηση

Η Γερμανός ABEE, έχει υιοθετήσει τις Αρχές Εταιρικής Διακυβέρνησης υπερκαλύπτοντας τις απαιτήσεις του ισχύοντος θεσμικού πλαισίου, αναγνωρίζοντας ότι η εφαρμογή τους προασπίζει το εταιρικό συμφέρον και συμβάλει στην αύξηση της αξίας της εταιρίας. Στο πλαίσιο υλοποίησης των Αρχών Εταιρικής Διακυβέρνησης η εταιρία:

- Λειτουργεί με βάση τον "Εσωτερικό Κανονισμό Λειτουργίας", στον οποίο περιγράφονται οι γενικές αρχές λειτουργίας της εταιρίας καθώς και οι σημαντικότερες διαδικασίες, αποσκοπώντας στην διασφάλιση της διαφάνειας και της σύμμετρης πληροφόρησης. Στον "Εσωτερικό Κανονισμό Λειτουργίας" υιοθετούνται ως εταιρική πρακτική οι σύγχρονες αρχές περί εταιρικής Διακυβέρνησης ιδιαίτερα σε θέματα τα οποία δεν καλύπτονται από την νομοθεσία και το καταστατικό της Εταιρίας, αλλά είναι απαραίτητα για την εύρυθμη και διαφανή λειτουργία της.
- Έχει οργανώσει σύστημα εσωτερικού ελέγχου με θεσμοθετημένα όργανα, τα οποία είναι η Ελεγκτική Επιτροπή (Audit Committee) και η υπηρεσία εσωτερικού ελέγχου (Διεύθυνση Εσωτερικού Ελέγχου), και τα οποία είναι ανεξάρτητα και υπάγονται απευθείας στο Διοικητικό Συμβούλιο της Εταιρίας.
- Έχει προσαρμόσει την σύνθεση του Διοικητικού της Συμβουλίου της έχει προσαρμοστεί, ώστε να είναι σύμφωνη με τα ισχύοντα περί εκτελεστικών, μη εκτελεστικών και ανεξάρτητων μελών
- Έχει οργανώσει Υπηρεσίες Ενημέρωσης Επενδυτών, Εξυπηρέτησης Μετόχων και Εταιρικών Ανακοινώσεων, επιφορτισμένες με το έργο της ορθής τήρησης του μετοχολογίου, της πληροφόρησης των επενδυτών, των μετόχων και των αρμόδιων εποπτικών αρχών αντίστοιχα.
- Έχει ιδρύσει Επιτροπή Επενδύσεων και Διευθύνουσα Επιτροπή οι οποίες υποβοηθούν το Διοικητικό Συμβούλιο στο έργο του.

3.1 Διοικητικό Συμβούλιο

Το Διοικητικό Συμβούλιο του Ομίλου συνθέτουν οκτώ μέλη, των οποίων η θητεία είναι πενταετής και δεν μπορεί να ξεπεράσει την εξαετία (30/06/2009). Όπως ορίζει ο Ν. 3016/2002 για την Εταιρική Διακυβέρνηση μετά και την τροποποίησή του με τον Ν. 3091/2002, το Διοικητικό Συμβούλιο πρέπει να αποτελείται από εκτελεστικά και μη εκτελεστικά μέλη. Ο αριθμός των εκτελεστικών μελών δεν πρέπει να είναι μικρότερος του 1/3 του συνόλου των μελών, ενώ τουλάχιστον δύο από τα μη εκτελεστικά μέλη πρέπει να είναι ανεξάρτητα. Με βάση τα παραπάνω και σύμφωνα με απόφαση της Τακτικής Γενικής Συνέλευσης των μετόχων της 24/06/2004 (ΦΕΚ 9808/30.7.2004) η σημερινή σύνθεση του Διοικητικού Συμβουλίου της εταιρίας έχει ως εξής:

1. **Πάνος Γερμανός**, Πρόεδρος Δ.Σ.
και εκτελεστικό μέλος
2. **Χρήστος Γερμανός**, Αντιπρόεδρος Δ.Σ.
και εκτελεστικό μέλος
3. **Ιωάννης Καραγιάννης**, Διευθύνων Σύμβουλος
και εκτελεστικό μέλος
4. **Λουκάς Πετκίδης**, εκτελεστικό μέλος
5. **Χρήστος Καρτάλης**, εκτελεστικό μέλος
6. **Άγγελος Πλακόπιτας**, ανεξάρτητο
μη εκτελεστικό μέλος
7. **Δημήτριος Γκούμας**, ανεξάρτητο
μη εκτελεστικό μέλος
8. **Θεοδόσιος Μπουτουράκης**, ανεξάρτητο
μη εκτελεστικό μέλος

Τα βιογραφικά σημειώματα των μελών του Δ.Σ. βρίσκονται στη σελίδα 17 του παρόντος εντύπου, καθώς και στην ιστοσελίδα των Επενδυτικών Σχέσεων.

Την απεριόριστη εκπροσώπηση της Εταιρίας δικαστικών και εξωδίκως και τη δέσμευση της εταιρίας έχουν ο Πρόεδρος και ο Διευθύνων Σύμβουλος της εταιρίας κ.κ. Πάνος Γερμανός και Ιωάννης Καραγιάννης, σε κάθε πράξη, δικαιοπραξία και σύμβαση που ανάγεται στον εταιρικό σκοπό και την αρμοδιότητα του Διοικητικού Συμβουλίου (εκτός από αυτές που απαιτούν συλλογική ενέργεια) και αφορά στη διοίκηση και διαχείριση των εταιρικών υποθέσεων και στη διάθεση της εταιρικής περιουσίας. Παράλληλα η εταιρία δεσμεύεται εγκύρως και εκπροσωπείται εξωδίκως και δικαστικώς για κάθε πράξη μέχρι ποσού ύψους 600,000.000 €, με την υπογραφή των κ.κ. Λουκά Πετκίδη και ενός εκ των Ιωάννη Ευαγγελολήμου ή Αναστασίου Θερμού και για πράξεις έως του ποσού των 50,000.00 € με την υπογραφή του κ. Λουκά Πετκίδη. Σε ό,τι αφορά τη Νόμιμη Εκπροσώπηση της εταιρίας δικαστικώς και εξωδίκως, σημειώνεται ότι κανένα από τα μέλη του Δ.Σ. δεν έχει καταδικαστεί για πράξεις ατιμωτικές και οικονομικά εγκλήματα.

Δεν είναι επίσης αναμειγμένο σε δικαστικές εκκρεμότητες που αφορούν πτώχευση, εγκληματική πράξη και απαγόρευση άσκησης

1. επιχειρηματικής δραστηριότητας,
2. χρηματιστηριακών συναλλαγών και
3. επαγγέλματος ως σύμβουλος επενδύσεων, διευθυντικό στέλεχος τραπεζών και ασφαλιστικών εταιριών, ανάδοχος έκδοσης ή στέλεχος χρηματιστηριακών εταιριών κ.λπ.

Η μόνη συγγένεια μεταξύ των μελών του Διοικητικού Συμβουλίου είναι μεταξύ του κ. Πάνου Γερμανού και του κ. Χρήστου Γερμανού, οι οποίοι είναι αδέρφια. Όλα τα μέλη τέλος έχουν ελληνική ιθαγένεια και υπηκοότητα.

Η ταχυδρομική διεύθυνση των μελών Δ.Σ. είναι:

23ο χλμ Εθνικής Οδού Αθηνών – Λαμίας 145,65 Άγιος Στέφανος Αττικής

3.2 Διεύθυνση Εταιρίας

Την Επιτροπή Διοίκησης συνθέτουν οι:

Γιάννης Καραγιάννης - Διευθύνων Σύμβουλος

Χρήστος Καρτάλης - Διευθυντής Εργοστασίου SUNLIGHT

Λουκάς Πετκίδης - Διευθυντής Οικονομικών και Λειτουργικών Υπηρεσιών

Δημήτρης Λώλης – Γενικός Διευθυντής Δικτύου Καταστημάτων Γερμανός

Σπύρος Βασιλάκης – Διευθυντής Τηλεπικοινωνιακών Προϊόντων και Υπηρεσιών

Νίκος Δέλκος – Διευθυντής Καταναλωτικών Προϊόντων

Στάθης Μπάμπλης – Εμπορικός Διευθυντής Sunlight

Δημήτρης Παπαδάκης – Διευθυντής Νομικών Υπηρεσιών

Κωνσταντίνος Καραφωτάκης - Διευθυντής Επενδυτικών Σχέσεων και Εταιρικής Επικοινωνίας

Ιωάννα Παπακωνσταντίνου – Διευθύντρια Ανθρώπινου Δυναμικού

Γεώργιος Καλογερόπουλος – Διευθυντής Πληροφορικής

Γεράσιμος Νικολετάτος – Διευθυντής Logistics

Νίκος Ζέβας – Οικονομικός Διευθυντής

Κανένα από τα στελέχη της Διεύθυνσης της εταιρίας δεν έχει καταδικαστεί για ατιμωτικές πράξεις και οικονομικά εγκλήματα. Δεν είναι επίσης αναμειγμένο σε δικαστικές εκκρεμότητες που αφορούν σε πτώχευση, εγκληματική πράξη και απαγόρευση άσκησης 1)επιχειρηματικής δραστηριότητας, 2)χρηματιστηριακών συναλλαγών και 3)επαγγέλματος ως σύμβουλος επενδύσεων, διευθυντικό στέλεχος τραπεζών και ασφαλιστικών εταιριών, ανάδοχος έκδοσης ή στέλεχος χρηματιστηριακών εταιριών.

Όλα τα διευθυντικά στελέχη της εταιρίας έχουν ελληνική ιθαγένεια και υπηκοότητα ενώ δεν υπάρχουν μεταξύ των μελών της Διοίκησης συγγενικές σχέσεις μέχρι και

δευτέρου βαθμού εξ αγχιστείας.

Η ταχυδρομική διεύθυνση των στελεχών της εταιρίας είναι: 23ο χλμ Ε-Ο Αθηνών Λαμίας 14565 Αγ. Στέφανος Αττικής

Εσωτερικός Έλεγχος

Η εταιρία έχει θεσπίσει ένα ισχυρό Σύστημα Εσωτερικού Ελέγχου, το οποίο αποτελείται από σύνολο ελεγκτικών μηχανισμών και διαδικασιών καλύπτοντας το σύνολο των κυριοτέρων δραστηριοτήτων συντελώντας στην εύρυθμη και αποτελεσματική λειτουργία της και τη διασφάλιση των συμφερόντων των μετόχων της.

Το σύστημα καλύπτει το σύνολο των Διευθύνσεων της εταιρίας καθώς και την λειτουργία θυγατρικών της εταιριών εντός και εκτός Ελλάδος .

Την ευθύνη της εφαρμογής του Συστήματος Εσωτερικού Ελέγχου έχουν οι:

- Ελεγκτική Επιτροπή και
- Διεύθυνση Εσωτερικού Ελέγχου

3.3 Ελεγκτική Επιτροπή

Με απόφαση του Διοικητικού Συμβουλίου της Εταιρίας, έχει συσταθεί Ελεγκτική Επιτροπή η οποία αναφέρεται στο Διοικητικό Συμβούλιο της Εταιρίας και έχει ως κύριο σκοπό την υποβοήθηση του Διοικητικού Συμβουλίου στην άσκηση των καθηκόντων του στον τομέα της λειτουργίας συστήματος εσωτερικού ελέγχου της Εταιρίας και στην διασφάλιση της διαφάνειας στις εταιρικές δραστηριότητες.

Η Ελεγκτική Επιτροπή αποτελείται από τον Πρόεδρο του Διοικητικού Συμβουλίου κ. Πάνο Γερμανό και από δύο ανεξάρτητα μη εκτελεστικά μέλη του Διοικητικού Συμβουλίου, τους κ. Δημήτριο Γκούμα και Άγγελο Πλακόπητα, ενώ στις συνεδριάσεις της παρίσταται ο Διευθυντής Εσωτερικού Ελέγχου.

Κύριες αρμοδιότητες της Επιτροπής Ελέγχου είναι:

- Η αξιολόγηση της επάρκειας και της αποτελεσματικότητας του συστήματος εσωτερικού ελέγχου της εταιρίας,
- Η εποπτεία της Διεύθυνσης Εσωτερικού Ελέγχου και αξιολόγηση του έργου της και του βαθμού ανεξαρτησίας της
- Η αξιολόγηση των κυριότερων επιχειρηματικών κινδύνων της εταιρίας
- Η ενημέρωση του Διοικητικού Συμβουλίου της εταιρίας με τα αποτελέσματα των ελέγχων και της αποφάσεις της Επιτροπής.
- Η τακτική επικοινωνία με εξωτερικούς ελεγκτές

Διεύθυνση Εσωτερικού Ελέγχου

Η Διεύθυνση Εσωτερικού Ελέγχου είναι ανεξάρτητη οργανωτική μονάδα υπαγόμενη στην Ελεγκτική Επιτροπή του Διοικητικού Συμβουλίου της Εταιρίας και έχει την ευθύνη εφαρμογής ενός σύγχρονου και αποτελεσματικού συστήματος εσωτερικού ελέγχου. Στις κυριότερες δραστηριότητες της περιλαμβάνονται:

- Ο έλεγχος τήρησης των υποχρεώσεων της Εταιρίας που προβλέπονται από τους νόμους, τις αποφάσεις της Επιτροπής Κεφαλαιαγοράς καθώς και κάθε αρμοδίου οργάνου της Πολιτείας.
- Ο έλεγχος για την αξιολόγηση της επάρκειας των απαιτούμενων σημείων ελέγχου (controls) στις λειτουργίες των Εταιριών του Ομίλου .
- Ο έλεγχος συμμόρφωσης με τις πολιτικές του Ομίλου καθώς επίσης και με τις επιμέρους διαδικασίες των Εταιριών που τον απαρτίζουν.
- Η παροχή συμβουλευτικών υπηρεσιών που αφορούν την εύρυθμη λειτουργία των διοικητικών μονάδων και την αποτελεσματική διαχείριση των κινδύνων.

Οργάνωση και Λειτουργία της Διεύθυνσης

Η Διεύθυνση Εσωτερικού Ελέγχου στελεχώνεται από το Διευθυντή Εσωτερικού Ελέγχου και τους Ελεγκτές.

Ο Διευθυντής Εσωτερικού Ελέγχου διορίζεται από το Διοικητικό Συμβούλιο της Εταιρίας και αναφέρεται στον Πρόεδρο της Ελεγκτικής Επιτροπής και σε ό,τι αφορά την εφαρμογή του Ν. 3016/2002 περί εταιρικής διακυβέρνησης στην Ελεγκτική Επιτροπή και είναι πρόσωπο με επαρκή προσόντα και εμπειρία. Επίσης παρίσταται υποχρεωτικά στις Γενικές Συνελεύσεις των μετόχων της Εταιρίας.

Οι Εσωτερικοί Ελεγκτές είναι επιφορτισμένοι με τη διενέργεια των ελέγχων, την καταγραφή και την τεκμηρίωση των ευρημάτων και τη συμφωνία από κοινού με τους ελεγχόμενους των ενδεδειγμένων διορθωτικών ενεργειών τηρώντας τους νόμους και τις διεθνώς αποδεκτές ελεγκτικές αρχές και πρακτικές.

3.4 Διεύθυνση Επενδυτικών Σχέσεων και Εταιρικής Επικοινωνίας

Τμήμα Επενδυτικών Σχέσεων

Στο πλαίσιο τήρησης των σύγχρονων κανονισμών Εταιρικής Διακυβέρνησης η Διεύθυνση Επενδυτικών Σχέσεων έχει επιφορτιστεί με το έργο ισότιμης πληροφόρησης μετόχων, αναλυτών και γενικότερα της επενδυτικής κοινότητας. Η έγκαιρη, με σαφήνεια και διαφάνεια, πληροφόρηση για τις επιχειρηματικές εξελίξεις του Ομίλου κρίνουν την αποτελεσματικότητα του τμήματος. Πιο αναλυτικά, το τμήμα Επενδυτικών Σχέσεων έχει την ευθύνη κατάρτισης Ετήσιου Προγράμματος Επικοινωνίας με τη Θεσμική Κοινότητα καθώς επίσης και της εκ των προτέρων ανακοίνωσης μέσω του Τύπου και του Χρηματιστηρίου των συναντήσεών με αναλυτές. Αξίζει να σημειωθεί ότι στο πλαίσιο ενίσχυσης των διαύλων επικοινωνίας μας έχει καθιερωθεί conference call και web casting για την ανακοίνωση αποτελεσμάτων των τριμηνιαίων οικονομικών αποτελεσμάτων. Οι παρουσιάσεις και το υλικό που διανέμεται κατά τις συναντήσεις είναι διαθέσιμα στην επίσημη ιστοσελίδα στην ενότητα Επενδυτικές Σχέσεις (<http://ir.germanos.gr>).

Τμήμα Εταιρικής Επικοινωνίας

Σκοπός του τμήματος Εταιρικής Επικοινωνίας είναι να αποτελέσει ένα σύστημα αμφίδρομης επικοινωνίας, το οποίο με τη βοήθεια των αναγκών κάθε φορά επικοινωνιακών πρακτικών να ενημερώνει κάθε ενδιαφερόμενο κοινό σε τοπικό και διεθνές επίπεδο. Η συνεχής ροή πληροφόρησης για το σύνολο των θεμάτων που αγγίζουν τον Όμιλο αλλά και η ισότιμη, έγκυρη και έγκαιρη ενημέρωση σχετικά με τη στρατηγική της εταιρίας σκιαγραφούν το ρόλο του τμήματος αυτού. Απώτερος στόχος του είναι η συμβολή του στην σωστή και αντικειμενική αντιμετώπιση των δραστηριοτήτων και ενεργειών μας εντός και εκτός Ομίλου.

3.5 Επιτροπή Αμοιβών και Παροχών

Σκοπός της Επιτροπής Αμοιβών & Παροχών είναι η εισήγηση προς το Διοικητικό Συμβούλιο της στρατηγικής, των συστημάτων και των πολιτικών αμοιβών και παροχών, για την προσέλκυση, διατήρηση και ενεργοποίηση του κατάλληλου ανώτατου στελεχιακού δυναμικού του Ομίλου.

Η Επιτροπή μελετά και υποβάλει προτάσεις στο ΔΣ αναφο-

ρικά με την πολιτική αμοιβών, παροχών και οικονομικών κινήτρων για τα ανώτατα διευθυντικά στελέχη που κατέχουν θέσεις στην Επιτροπή Διοίκησης της εταιρίας καθώς και για τα στελέχη του Εσωτερικού Ελέγχου.

Επίσης

- προτείνει τις αρχές της πολιτικής αμοιβών και παροχών της εταιρίας, στις οποίες θα βασίζονται οι διευθυντικές αποφάσεις
- εισηγείται το σύνολο των αμοιβών του Διευθύνοντος Συμβούλου, των Ανώτατων Διευθυντικών στελεχών, και των στελεχών Εσωτερικού Ελέγχου κατ' έτος

Η Επιτροπή Αμοιβών και Παροχών εκλέγεται από την Γενική Συνέλευση και απαρτίζεται από 3 ανεξάρτητα μη εκτελεστικά μέλη του ΔΣ. Μετέχουν επίσης χωρίς δικαίωμα ψήφου ο Διευθύνων Σύμβουλος και ο Διευθυντής Ανθρώπινου Δυναμικού.

3.6 Επιτροπή Επενδύσεων

Η Επιτροπή Επενδύσεων εξετάζει και εισηγείται προς το Δ.Σ. επί των σημαντικών κεφαλαιακών επενδύσεων της Εταιρίας. Αποτελείται από μέλη του Δ.Σ., μπορούν όμως να συμμετέχουν κατά περίπτωση και ανώτατα στελέχη της Εταιρίας, τα οποία διαθέτουν ειδικές γνώσεις και εμπειρία. Τα μέλη της ορίζονται από το Δ.Σ. σε ετήσια βάση.

3.7 Διαχείριση Επιχειρηματικών Κινδύνων

Ο Όμιλός μας με βάση τις δραστηριότητές του είναι εκτεθειμένος σε κινδύνους που προκύπτουν από τις μεταβολές των συναλλαγματικών ισοτιμιών, των επιτοκίων, όπως επίσης και σε πιστωτικούς κινδύνους και κινδύνους ρευστότητας. Η διαχείριση των κινδύνων αυτών επιδιώκει την πρόνοια έναντι κάθε αστάθμητου παράγοντα που πηγάζει από τη χρηματοοικονομική αγορά και μπορεί να επηρεάσει την οικονομική συνέπεια του Ομίλου.

Οι κίνδυνοι αυτοί κατατάσσονται στις παρακάτω κατηγορίες και η Οικονομική Διεύθυνση του Ομίλου έχει επιφορτιστεί την ευθύνη παρακολούθησής τους.

Συναλλαγματικός Κίνδυνος

Ο Όμιλος Γερμανός έχει περιορίσει την έκθεση στις διακυμάνσεις συναλλαγματικών ισοτιμιών παρά την εκτεταμένη δραστηριότητα που διατηρεί σε χώρες εκτός της Ευρωπαϊκής Ένωσης. Οι συναλλαγές πραγματοποιούνται κυρίως σε ευρώ (με κατασκευαστές, εμπόρους και παρόχους) και στις

λίγες περιπτώσεις που πρέπει να πραγματοποιηθούν σε κάποιο εναλλακτικό νόμισμα (τοπικό νόμισμα), χρησιμοποιούμε φυσική αντιστάθμιση του συναλλαγματικού κινδύνου, π.χ. δανεισμός στο τοπικό νόμισμα, εξουδετερώνοντας έτσι την έκθεση σε αυτό.

Αξίζει να σημειωθεί επίσης ότι σε όλες τις χώρες που δραστηριοποιείται ο Όμιλος, το νόμισμα αναφοράς είναι το ΕΥΡΩ και οι μόνες συναλλαγματικές επιπτώσεις που δεν αντισταθμίζονται είναι οι επιπτώσεις από την μετατροπή στοιχείων του ισολογισμού που δεν επηρεάζουν τις ταμειακές ροές.

Κίνδυνος Επιτοκίων

Στο πλαίσιο της διαχείρισης κινδύνου επιτοκίων, η Οικονομική Διεύθυνση παρακολουθεί σε τακτική βάση την αγορά επιτοκίων. Ο όμιλος έχει έκθεση κυρίως σε κίνδυνο επιτοκίων του ευρώ. Το μεγαλύτερο τμήμα της έκθεσης αφορά το ομολογιακό δάνειο σε ευρώ, το οποίο είναι πλήρως αντισταθμισμένο ως προς τον κίνδυνο επιτοκίου.

Πιστωτικός Κίνδυνος

Ο πιστωτικός κίνδυνος, ο οποίος προκύπτει από τις εμπορικές μας δραστηριότητες, είναι σχετικά χαμηλός και κατάλληλα ελεγχόμενος. Ο πιστωτικός κίνδυνος μπορεί να παρουσιαστεί σε διαφορετικό επίπεδο και μορφή σε όλες τις βασικές επιχειρηματικές δραστηριότητες του Ομίλου μας: λιανικό δίκτυο, βιομηχανική μονάδα, καθώς και στο δίκτυο διανομής. Χρησιμοποιώντας ένα πλήρως αυτοματοποιημένο σύστημα, παρακολουθούμε τις γραμμές πίστωσης των πελατών μας σε καθημερινή βάση, λαμβάνοντας φυσικά υπόψη την πιστοληπτική ικανότητα του κάθε πελάτη. Σε πολλές περιπτώσεις, η Εταιρία περιορίζει τον πιστωτικό κίνδυνο εφαρμόζοντας εναλλακτικούς όρους πληρωμής, όπως πληρωμή με μετρητά, επταγιά, εγγυημένη πίστωση, προκαταβολή, κλπ.

Κίνδυνος Ρευστότητας

Η έκθεση του Ομίλου σε κινδύνους ρευστότητας αποτρέπεται από τις θετικές χρηματοροές και τις επαρκείς πιστωτικές γραμμές της εταιρίας.

Ωστόσο, δεδομένου ότι το μεγαλύτερο μέρος της δραστηριότητας του Ομίλου βασίζεται στο λιανικό εμπόριο, όπου η εποχικότητα παίζει κύριο ρόλο, υπάρχουν περίοδοι με υψηλότερες ανάγκες σε κεφάλαιο κίνησης. Σε αυτές τις περιόδους, όπως τα Χριστούγεννα, το Πάσχα, τις αρχές καλοκαιριού κλπ., η Εταιρία, προκειμένου να καλύψει την αναμενόμενη αυξημένη ζήτηση, μπορεί να αυξήσει το επίπεδο των αποθεμάτων. Ταυτόχρονα, εξαιτίας των δυνατών χρηματοροών και της ικανότητας για δανεισμό με ευνοϊκούς όρους, η πολιτική της Εταιρίας είναι να εκμεταλλεύεται το πλεονέκτημα των εκπτώσεων που παρέχονται από τους μεγάλους προμηθευτές κατά τη διάρκεια του έτους.

4. Μετοχικό Κεφάλαιο

Μέτοχοι, Διοίκηση

4.1 Εξέλιξη Μετοχικού Κεφαλαίου

Το Μετοχικό Κεφάλαιο της Εταιρίας, ολοσχερώς καταβεβλημένο, ανέρχεται σήμερα στο ποσό των είκοσι έξι εκατομμυρίων εκατόν τεσσάρων χιλιάδων εκατόν εξήντα Ευρώ (26.104.160) Ευρώ και διαιρείται σε ογδόντα ένα εκατομμύρια πεντακόσιες εβδομήντα πέντε χιλιάδες πεντακόσιες (81.575.500) κοινές ονομαστικές μετοχές ονομαστικής αξίας (0,32) Ευρώ η κάθε μία. Την τελευταία πενταετία η εξέλιξη του Μετοχικού κεφαλαίου της Εταιρίας έχει ως ακολούθως:

I. Με την από 5-4-1999 απόφαση της Εκτάκτου Γενικής Συνέλευσης των μετόχων έγινε μείωση της ονομαστικής αξίας κάθε μετοχής από χίλιες (1.000) δραχμές σε εκατό (100) δραχμές, με τροποποίηση του παρόντος άρθρου του καταστατικού της Εταιρίας και με ανάλογη αύξηση του αριθμού των μετοχών από δύο εκατομμύρια τριακόσιες εξήντα μία χιλιάδες οκτακόσιες ογδόντα τρεις (2.361.883) σε είκοσι τρία εκατομμύρια εξακόσιες δέκα οκτώ χιλιάδες οκτακόσιες τριάντα (23.618.830) χωρίς να μεταβληθεί το μετοχικό κεφάλαιο της Εταιρίας, με ανταλλαγή κάθε μιας των παλαιών μετοχών, με δέκα (10) νέες μετοχές.

Κατά συνέπεια το Μετοχικό Κεφάλαιο της Εταιρίας ανερχόταν πλέον σε δύο δισεκατομμύρια τριακόσια εξήντα ένα εκατομμύρια οκτακόσιες ογδόντα τρεις χιλιάδες (2.361.883.000) δραχμές ολοσχερώς καταβεβλημένο και διαιρείτο σε είκοσι τρία εκατομμύρια εξακόσιες δέκα οκτώ χιλιάδες οκτακόσιες τριάντα (23.618.830) μετοχές ονομαστικής αξίας (100) δρχ. εκάστη.

II. Με την από 5-4-1999 απόφαση της Εκτάκτου Γενικής Συνελεύσεως των μετόχων έγινε αύξηση του μετοχικού κεφαλαίου με κεφαλαιοποίηση αποθεματικών συνολικού ποσού δρχ. (845.117.000) δι εκδόσεως (8.451.170) νέων ονομαστικών μετοχών ονομαστικής αξίας δρχ. 100 η κάθε μία.

Κατά συνέπεια το Μετοχικό Κεφάλαιο της Εταιρίας ανήλθε σε τρία δισεκατομμύρια διακόσια επτά εκατομμύρια (3.207.000.000) δραχμές ολοσχερώς καταβεβλημένο και διαιρείται σε τριάντα δύο εκατομμύρια εβδομήντα χιλιάδες (32.070.000) ονομαστικές μετοχές ονομαστικής αξίας εκατό (100) δρχ. εκάστη.

III. Με αποφάσεις τέλος των Εκτάκτων Γενικών Συνελεύσεων των μετόχων της Εταιρίας της 5-4-199 και της 11-9-1999 αυξήθηκε το μετοχικό κεφάλαιο της Εταιρίας κατά το ποσό των επτακοσίων σαράντα τριών εκατομμυρίων (743.000.000) δραχμών, με την έκδοση επτά εκατομμυρίων τετρακοσίων τριάντα χιλιάδων (7.430.000) νέων κοινών, ονομαστικών μετοχών, ονομαστικής αξίας εκατό (100) δραχμών της κάθε μιας, οι οποίες είναι όλες κοινές και από τις οποίες τριακόσιες πενήντα τρεις χιλιάδες πεντακόσιες (353.500) καλύφθηκαν με Ιδιωτική Τοποθέτηση και οι υπόλοιπες επτά εκατομμύρια εβδομήντα έξι χιλιάδες πεντακόσιες (7.076.500) καλύφθηκαν με Δημόσια Εγγραφή, παράλληλα δε οι παλαιοί μέτοχοι παραιτήθηκαν του δικαιώματος προτίμησής τους στις εν λόγω αυξήσεις του μετοχικού κεφαλαίου. Έτσι, το καταβλημένο μετοχικό κεφάλαιο της Εταιρίας ανήλθε στο ποσό των τριών δισεκατομμυρίων εννιακοσίων πενήντα εκατομμυρίων (3.950.000.000) δραχμών και διαιρείται σε τριάντα εννέα εκατομμύρια πεντακόσιες χιλιάδες (39.500.000) κοινές ονομαστικές μετοχές ονομαστικής αξίας (100) εκατό δρχ. η κάθε μία.

IV. Με απόφαση της Έκτακτης Γενικής Συνέλευσης των μετόχων της 18-12-2001:

α) το κατά τα παραπάνω σχηματισθέν μετοχικό κεφάλαιο αυξήθηκε κατά 87.887.500 δρχ. ή 257.923,70 € με ισόποση κεφαλαιοποίηση «Υπολοίπου Κερδών εις Νέο» με παράλληλη αύξηση της ονομαστικής αξίας εκάστης μετοχής από 100 δρχ. σε 102,225 δρχ. ή 0,30 €.

β) μετατράπηκε το μετοχικό κεφάλαιο της Εταιρίας και η ονομαστική αξία κάθε μετοχής και σε Ευρώ.

Έτσι, μετά τα ανωτέρω, το μετοχικό κεφάλαιο της Εταιρίας

ανήλθε σε 4.037.887.500 δρχ. ή 11.850.000 €, διαιρούμενοι σε 39.500.000 μετοχές, ονομαστικής αξίας 102,225 δρχ. ή 0,30 € εκάστης.

Με αποφάσεις του Διοικητικού Συμβουλίου της Εταιρίας της 19-11-2002 και 2-12-2002 αυξήθηκε το μετοχικό κεφάλαιο της Εταιρίας, λόγω του προγράμματος δικαιώματος προαίρεσης αγοράς μετοχών (stock option) που είχε αποφασισθεί από τη Γενική Συνέλευση των Μετόχων της 18/12/2001, κατά 71.142,4 Ευρώ με καταβολή μετρητών και έκδοση 222.320 ονομαστικών μετοχών, ονομαστικής αξίας 0,32 Ευρώ η κάθε μία. Έτσι, μετά τα ανωτέρω, το μετοχικό κεφάλαιο της Εταιρίας ανήλθε στα 12.711.142,40 Ευρώ, διαιρούμενο σε 39.722.320 μετοχές ονομαστικής αξίας 0,32 Ευρώ της κάθε μιας.

Με απόφαση του Διοικητικού Συμβουλίου της Εταιρίας της 17-11-2003 αυξήθηκε το μετοχικό κεφάλαιο της Εταιρίας, λόγω του προγράμματος προαίρεσης αγοράς μετοχών (stock option) που είχε αποφασισθεί από τη Γενική Συνέλευση των Μετόχων της 18/12/2001, κατά 116.131,20 Ευρώ με καταβολή μετρητών και έκδοση 362.910 ονομαστικών μετοχών, ονομαστικής αξίας 0,32 Ευρώ η κάθε μία.

Έτσι, μετά τα ανωτέρω, το μετοχικό κεφάλαιο της Εταιρίας ανήλθε στα 12.827.273,60 Ευρώ, διαιρούμενο σε 40.085.230 μετοχές ονομαστικής αξίας 0,32 Ευρώ της κάθε μιας.

Με απόφαση του Διοικητικού Συμβουλίου της Εταιρίας της 1-12-2004 αυξήθηκε το μετοχικό κεφάλαιο της Εταιρίας, λόγω του προγράμματος προαίρεσης αγοράς μετοχών (stock option) που είχε αποφασισθεί από τη Γενική Συνέλευση των Μετόχων της 18/12/2001, κατά 128.726,4 Ευρώ με καταβολή μετρητών και έκδοση 402.270 ονομαστικών μετοχών,

ονομαστικής αξίας 0,32 Ευρώ η κάθε μία.

Έτσι, μετά τα ανωτέρω, το μετοχικό κεφάλαιο της Εταιρίας ανέρχεται στα 12.956.000 Ευρώ, διαιρούμενο σε 40.487.500 μετοχές ονομαστικής αξίας 0,32 Ευρώ της κάθε μιας.

V. Με την από 24-06-2005 απόφαση της Τακτικής Γενικής Συνέλευσης των Μετόχων το μετοχικό κεφάλαιο της Εταιρίας αυξήθηκε κατά 12.956.000 Ευρώ με κεφαλαιοποίηση ισόποσης διαφοράς από την έκδοση μετοχών υπέρ το άρτιο με αντίστοιχη έκδοση 40.487.500 νέων ονομαστικών μετοχών, οι οποίες θα διανεμηθούν δωρεάν στους μετόχους της εταιρίας με αναλογία μίας (1) νέας μετοχής προς κάθε μία (1) παλαιά μετοχή, ονομαστικής αξίας 0,32 Ευρώ της κάθε μιας. Έτσι, μετά τα ανωτέρω, το μετοχικό κεφάλαιο της Εταιρίας θα ανέρχεται στο ποσό των 25.912.000 Ευρώ, διαιρούμενο σε 80.975.000 ονομαστικές μετοχές ονομαστικής αξίας 0,32 Ευρώ η καθεμία.

VI. Με απόφαση του Διοικητικού Συμβουλίου της Εταιρίας της 1-12-2005 αυξήθηκε το μετοχικό κεφάλαιο της Εταιρίας, λόγω του προγράμματος δικαιώματος προαίρεσης αγοράς μετοχών (stock option) που είχε αποφασισθεί από τη Γενική Συνέλευση των Μετόχων της 24/6/2005, κατά 192.160,00 Ευρώ με καταβολή μετρητών και έκδοση 600.500 ονομαστικών μετοχών, ονομαστικής αξίας 0,32 Ευρώ η κάθε μία. Έτσι, μετά τα ανωτέρω, το μετοχικό κεφάλαιο της Εταιρίας ανέρχεται σε 26.104.160,00 Ευρώ, διαιρούμενο σε 81.575.500 μετοχές ονομαστικής αξίας 0,32 Ευρώ της κάθε μιας.

4.2 Ίδια Κεφάλαια – Λογιστική Αξία Μετοχής

ι) Μετοχικό κεφάλαιο

	Αριθμός μετοχών	Μετοχικό Κεφάλαιο	Υπέρ το άρτιο	Αποθεματικό Δικαιωμάτων Προαίρεσης		Σύνολο
				Ίδιες μετοχές		
Υπόλοιπα 1/1/2004	40.085.230	12.827.274	203.655.544	-	-	216.482.818
Έκδοση Νέων Μετοχών	402.270	128.726	2.847.333	-	-	2.976.059
Υπόλοιπα 31/12/2004	40.487.500	12.956.000	206.502.877	-	-	219.458.877
Έκδοση Νέων Μετοχών	40.487.500	12.956.000	(12.956.000)			40.487.500
Έξοδα Έκδοσης μετοχών			(57.675)			
Πρόγραμμα δικαιωμάτων προαίρεσης μετοχών προς εργαζομένους						
- Αξία παρεχθείσας υπηρεσίας				(2.751.482)		(2.751.482)
- Έσοδα από έκδοση μετοχών	600.500	192.160	5.212.340			5.404.500
Αγορά Μετοχών Μητρικής (Ίδιες Μετοχές)						
Πώληση Μετοχών Μητρικής (Ίδιες Μετοχές)						
Υπόλοιπα 31/12/2005	81.575.500	26.104.160	198.701.542	-	-	224.805.702

ii) Αποθεματικά Εύλογης Αξίας

Ο Όμιλος στις 31/12/2005 δεν έχει σχηματίσει αποθεματικά εύλογης αξίας.

Η ανάλυση των αποθεματικών εύλογης αξίας όσον αφορά στην εταιρία έχει ως ακολούθως:

Αποτίμηση συγγενών σε εύλογη αξία	
Υπόλοιπο στις 1 Ιανουαρίου 2004	39.109.456
Επανετίμηση	
Μεικτά	19.897.879
Μείον: Φόρος	(4.482.745)
Υπόλοιπο στις 31 Δεκεμβρίου 2004	54.524.591
Επανετίμηση	
Μεικτά	(8.152.213)
Μείον: Φόρος	4.845.655
Υπόλοιπο στις 31 Δεκεμβρίου 2005	51.218.032

iii) Λοιπά Αποθεματικά

Τα λοιπά αποθεματικά του Ομίλου αναλύονται ως εξής:

Ο ΟΜΙΛΟΣ

	Τακτικό αποθεματικό	Έκτακτα αποθεματικά	Αφορολόγητα αποθεματικά	Αποθεματικό Χρηματοοικονομικών μέσων	Αποθεματικό χορηγηθέντων δικαιωμάτων αγοράς μετοχών	Λοιπά αποθεματικά	Σύνολο
Υπόλοιπο στις							
1 Ιανουαρίου 2004	7.517.105	2.787.968	55.977.120	(6.364.132)	-	24.727	59.942.789
Μεταβολές κατά την διάρκεια της χρήσης	29.564	-	21.992.916	-	-	-	22.022.480
Υπόλοιπο στις							
31 Δεκεμβρίου 2004	7.546.669	2.787.968	77.970.036	(6.364.132)	-	24.727	81.965.269
Μεταβολές κατά την διάρκεια της χρήσης	(45.871)	-	-	-	2.751.482	(5.714)	2.699.897
Υπόλοιπο στις							
31 Δεκεμβρίου 2005	7.500.798	2.787.968	77.970.036	(6.364.132)	2.751.482	19.013	84.665.165

Ενοποιημένη κατάσταση μεταβολών ιδίων κεφαλαίων

	Μετοχικό Σημείωση κεφάλαιο	Υπέρ Το Άρτιο	Αποθεματικά εύλογης αξίας	Λοιπά αποθέματα	Αποθεματικό Μετατροπής Ισολογισμών	Αποτελέσματα εις νέον	Σύνολο	Δικαιώματα μειοψηφίας	Σύνολο
Υπόλοιπα κατά την 1η Ιανουαρίου									
2004, σύμφωνα με τις προηγούμενες									
λογιστικές αρχές	12.827.274	212.384.884	2.260.830	59.911.998	0	14.595.644	301.980.630	4.234.786	306.215.416
Προσαρμογές Μετάβασης στα ΔΠΧΠ	6.30	0	(8.279.340)	30.791	0	(53.416.291)	(64.375.670)	(1.253.838)	(65.629.507)
Υπόλοιπα κατά την 1η Ιανουαρίου	12.827.274	203.655.544	0	59.942.789	0	(38.820.646)	237.604.960	2.980.949	240.585.909
Μεταβολή Ιδίων Κεφαλαίων για την περίοδο									
01/01 - 31/12/2004									
Αύξηση κεφαλαίου μητρικής	128.726	2.847.333				2.976.059		0	2.976.059
Επίδραση από απόκτηση εταιρίας						(3.355.899)	(3.355.899)	(277.072)	(3.632.971)
Δικαιώματα μειοψηφίας από									
Ενοποίηση θυγατρικής							0	16.248	16.248
Καθαρό Κέρδος/Ζημιά Αναγνωριζόμενο απ'ευθείας στα ίδια κεφάλαια							0	9.660	9.660
Αναγνώριση Πληρωτέων Μερισιμάτων						(16.034.092)	(16.034.092)	(224.085)	(16.258.177)
Καθαρά Αποτελέσματα Περιόδου 01/01-31/12/2004					22.022.480	31.844.336	53.866.816	(346.303)	53.520.512
Συνολικό Αναγνωριζόμενο Κέρδος/Ζημιά Περιόδου	128.726	2.847.333	0	22.022.480	0	12.454.345	37.452.884	(821.552)	36.631.332
Υπόλοιπο των Ιδίων Κεφαλαίων κατά την 31η Δεκεμβρίου 2004	12.956.000	206.502.877	0	81.965.269	0	(26.366.302)	275.057.844	2.159.397	277.217.241
	12.956.000	206.502.877	(0)	81.965.268	0	(26.366.301)	275.057.844	2.159.397	277.217.241
	0	0	0	0	0	(1)	(0)	0	(0)
Υπόλοιπα κατά την 1η Ιανουαρίου									
2005, σύμφωνα με τις προηγούμενες									
λογιστικές αρχές	12.956.000	215.232.956	5.574.633	80.775.721	0	18.121.666	332.660.976	3.589.077	336.250.053
Προσαρμογές Μετάβασης στα ΔΠΧΠ	6.30	0	(8.730.079)	1.189.547	0	(44.487.967)	(57.603.132)	(1.429.680)	(59.032.812)
Υπόλοιπα κατά την 1η Ιανουαρίου	12.956.000	206.502.877	0	81.965.268	0	(26.366.301)	275.057.844	2.159.397	277.217.241
Μεταβολή Ιδίων Κεφαλαίων για την περίοδο									
01/01 - 31/12/2005									
Έξοδα Αύξησης Κεφαλαίου		(57.675)					(57.675)		(57.675)
Αύξηση κεφαλαίου μητρικής	13.148.160	(7.743.660)				5.404.500			5.404.500
Αποθεματικό χορηγηθέντων δικαιωμάτων αγοράς μετοχών				2.751.482			2.751.482		2.751.482
Αποθεματικό μετατροπής Ισολογισμών					743.733		743.733		743.733
Καθαρό Κέρδος/Ζημιά Αναγνωριζόμενο απ'ευθείας στα ίδια κεφάλαια				(51.585)	92.959	1.426.988	1.468.362	(501.043)	967.319
Αναγνώριση Πληρωτέων Μερισιμάτων						(18.219.375)	(18.219.375)	(595.797)	(18.815.172)
Δικαιώματα μειοψηφίας από									
Αύξηση κεφαλαίου Θυγατρικής							0	763.068	763.068
Δικαιώματα μειοψηφίας από αλλαγή ποσοστού							0	(602.752)	(602.752)
Καθαρά Αποτελέσματα Περιόδου 01/01-31/12/2005						63.061.018	63.061.018	(103.284)	62.957.734
Συνολικό Αναγνωριζόμενο Κέρδος/Ζημιά Περιόδου	13.148.160	(7.801.335)	0	2.699.897	836.692	46.268.631	55.152.045	(1.039.808)	54.112.238
Υπόλοιπο των Ιδίων Κεφαλαίων κατά την 31η Δεκεμβρίου 2005	26.104.160	198.701.542	0	84.665.165	836.692	19.902.330	330.209.890	1.119.589	331.329.479

Λογιστική Αξία Μετοχής

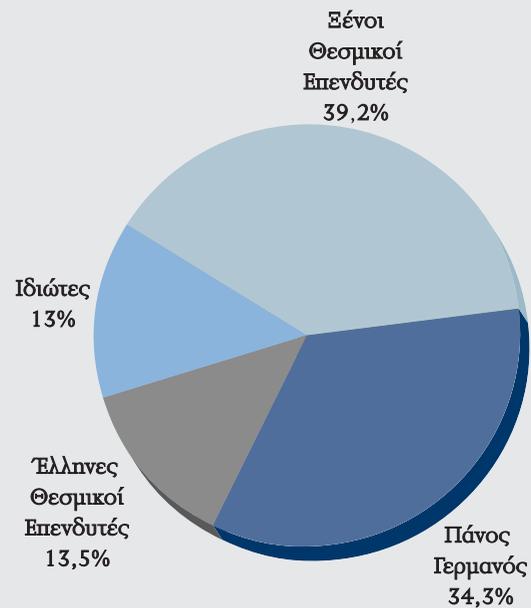
Σύμφωνα με τις λογιστικές καταστάσεις της 31/12/2005, που συντάχθηκαν βάσει των Διεθνών Προτύπων Χρηματοοικονομικής Πληροφόρησης, τα ίδια κεφάλαια της μητρικής εταιρίας διαμορφώθηκαν σε 425.067.584 ευρώ και του Ομίλου σε 331.329.479 ευρώ. Με βάση το συνολικό αριθμό μετοχών, 81.575.500, της 31/12/2005, η λογιστική αξία ανά μετοχή διαμορφώθηκε σε 5,2 ευρώ για τη μητρική εταιρία και σε 4,1 ευρώ για τον Όμιλο.

4.3 Μετοχική Σύθεση Εταιρίας

Στις 31/12/2005 υπήρχαν 26.625 μέτοχοι, ενώ όλες οι μετοχές της ΓΕΡΜΑΝΟΣ είναι κοινές και αντιστοιχούν σε μία ψήφο.

Σύμφωνα με τα στοιχεία της 31/12/2005 μετοχική σύθεση της Εταιρίας αποτυπώνεται στον κατωτέρω πίνακα.

ΜΕΤΟΧΟΙ	ΑΡ. ΜΕΤΟΧΩΝ	ΠΟΣΟΣΤΟ
Πάνος Γερμανός	27.973.016	34,291%
Έλληνες Θεσμικοί	11.012.692	13,5%
Ξένοι Θεσμικοί	31.977.596	39,2%
Ιδιώτες	10.612.195	13%
ΣΥΝΟΛΟ	81.575.500	100%



ΚΑΤΑΝΟΜΗ ΜΕΤΟΧΩΝ

Μέτοχοι με λιγότερες από 101 μετοχές	22.481
Μέτοχοι από 101 έως 500 μετοχές	2.970
Μέτοχοι από 501 έως 1.000 μετοχές	496
Μέτοχοι από 1.001 έως 5.000 μετοχές	336
Μέτοχοι από 5.001 έως 10.000 μετοχές	86
Μέτοχοι από 10.001 έως 50.000 μετοχές	147
Μέτοχοι από 50.001 έως 150.000 μετοχές	62
Μέτοχοι με περισσότερες από 150.000 μετοχές	47
ΣΥΝΟΛΟ	26.625

Σύμφωνα με τα παραπάνω στοιχεία της 31/12/2005 το ποσοστό της ελεύθερης διασποράς (free float) ήταν 65,7%. Πέραν του κ. Πάνου Γερμανού, δεν υπάρχει μέτοχος, θεσμικός ή ιδιώτης ο οποίος να έχει ποσοστό μεγαλύτερο ή ίσο του 5%.

Η συνέχιση των προσπάθειών της Διοίκησης στον τομέα της ενημέρωσης της Επενδυτικής Κοινότητας σχετικά με τις δραστηριότητες της Εταιρίας, τα οικονομικά μεγέθη, και την στρατηγική της είχε ως αποτέλεσμα την έντονη αύξηση της θεσμικής συμμετοχής στο μετοχολόγιο του Ομίλου.

Ιδιαίτερα αυξημένο παρουσιάζεται το ποσοστό των ξένων θεσμικών, γεγονός που καταδεικνύει πως η μετοχή της Εταιρίας αποτελεί μια από τις κορυφαίες επενδυτικές επιλογές των διεθνών επενδυτικών κεφαλαίων στη χώρα μας.

4.4 Δικαιώματα Μετόχων

Μετά την απόφαση του Διοικητικού Συμβουλίου της Εταιρίας της 1-12-2005 το μετοχικό κεφάλαιο της Εταιρίας σήμερα διαιρείται σε 81.575.500 μετοχές κοινές ονομαστικές μετοχές ονομαστικής αξίας 0,32 Ευρώ της κάθε μιας.

Κάθε μετοχή της Εταιρίας ενσωματώνει όλα τα δικαιώματα και τις υποχρεώσεις που καθορίζονται από το Νόμο και το Καταστατικό της Εταιρίας, το οποίο όμως δεν περιέχει διατάξεις περισσότερο περιοριστικές από αυτές που προβλέπει ο Νόμος, πέραν αυτών που περιγράφονται παρακάτω.

Μονάδα διαπραγμάτευσης είναι 1 μετοχή.

Η ευθύνη των μετόχων περιορίζεται στην ονομαστική αξία των μετοχών που κατέχουν. Οι μέτοχοι συμμετέχουν στη διοίκηση και τα κέρδη της Εταιρίας, σύμφωνα με το Νόμο και τις διατάξεις του Καταστατικού. Τα δικαιώματα και οι υποχρεώσεις που απορρέουν από κάθε μετοχή παρακολουθούν αυτή σε οποιονδήποτε καθολικό ή ειδικό διάδοχο του μετόχου. Οι μέτοχοι ασκούν τα δικαιώματά τους σε σχέση με τη Διοίκηση της Εταιρίας μόνο μέσω των Γενικών Συνελεύσεων.

Οι μέτοχοι έχουν δικαίωμα προτίμησης σε κάθε μελλοντική αύξηση του μετοχικού κεφαλαίου της Εταιρίας, ανάλογα με τη συμμετοχή τους στο υφιστάμενο μετοχικό κεφάλαιο, όπως ορίζεται στο άρθρο 13 §5, του Κωδικοποιημένου Νόμου 2190/1920.

Οι δανειστές του μετόχου και οι καθολικοί ή ειδικοί διάδο-

χοί του σε καμία περίπτωση δεν μπορούν να προκαλέσουν την κατάσχεση ή τη σφράγιση οποιουδήποτε περιουσιακού στοιχείου ή των βιβλίων της Εταιρίας, ούτε να ζητήσουν τη διανομή ή εκκαθάρισή της, ούτε να αναμειχθούν κατά οποιονδήποτε τρόπο στη διοίκηση ή τη διαχείρισή της.

Κάθε μέτοχος, οπουδήποτε και αν κατοικεί, λογίζεται ότι έχει νόμιμη κατοικία την έδρα της Εταιρίας ως προς τις σχέσεις του με αυτήν και υπόκειται στην Ελληνική Νομοθεσία. Κάθε διαφορά μεταξύ της Εταιρίας, αφ' ενός, και των μετόχων ή οποιουδήποτε τρίτου, αφ' ετέρου, υπάγεται στην αποκλειστική αρμοδιότητα των τακτικών δικαστηρίων, η δε Εταιρία ενάγεται μόνον ενώπιον των δικαστηρίων της έδρας της.

Κάθε μετοχή παρέχει το δικαίωμα μιας ψήφου. Συγκύριοι μετοχής, για να έχουν το δικαίωμα ψήφου, πρέπει να υποδείξουν στην Εταιρία εγγράφως έναν κοινό εκπρόσωπο για τη μετοχή αυτή, ο οποίος θα τους εκπροσωπήσει στη Γενική Συνέλευση, μέχρι δε τον καθορισμό αυτόν αναστέλλεται η άσκηση των δικαιωμάτων τους.

Οι μέτοχοι που επιθυμούν να πάρουν μέρος στην Γενική Συνέλευση, οφείλουν να δεσμεύσουν, σύμφωνα με το άρθρο 51 του Ν. 2396/96, τις μετοχές που κατέχουν και να παραλάβουν σχετική Βεβαίωση Δέσμευσης Μετοχών, την οποία πρέπει να καταθέσουν στα γραφεία της έδρας της Εταιρίας καθώς και του Υποκαταστήματος της Εταιρίας (23ο χλμ. Ε.Ο. Αθηνών - Λαμίας Άγιος Στέφανος Αττικής), τουλάχιστον πέντε (5) ολόκληρες ημέρες πριν από εκείνη για την οποία ορίστηκε η συνεδρίαση της Γενικής Συνέλευσης.

Οι βεβαιώσεις Δέσμευσης Μετοχών καθώς και τα έγγραφα νομιμοποίησης αντιπροσώπων των μετόχων πρέπει να καταθέτονται στη Εταιρία τουλάχιστον πέντε (5) ημέρες από την συνεδρίαση της Γενικής Συνέλευσης.

Μέτοχοι που δεν συμμορφώνονται με τα παραπάνω θα μετέχουν στη Γενική Συνέλευση μόνο με την άδειά της.

Μέτοχοι που εκπροσωπούν το 5% του καταβεβλημένου μετοχικού κεφαλαίου έχουν το δικαίωμα:

- Να ζητήσουν από το Πρωτοδικείο της έδρας της Εταιρίας το διορισμό ενός ή περισσότερων ελεγκτών για τον έλεγχο της Εταιρίας, σύμφωνα με τα άρθρα 40 και 40ε του Ν. 2190/1920.
- Να ζητήσουν τη σύγκληση Έκτακτης Γενικής Συνέλευσης των μετόχων. Το Διοικητικό Συμβούλιο υποχρεούται να συγκαλέσει τη Συνέλευση αυτή εντός 30 ημερών από

την ημέρα κατάθεσης της αίτησης στον Πρόεδρο του Διοικητικού Συμβουλίου. Οι αιτούντες μέτοχοι οφείλουν να αναφέρουν στην αίτηση τα θέματα για τα οποία καλείται να αποφασίσει η Γενική Συνέλευση.

Κάθε μέτοχος μπορεί να ζητήσει, 10 ημέρες πριν από την Τακτική Γενική Συνέλευση, τις επίσιες οικονομικές καταστάσεις και τις σχετικές εκθέσεις του Διοικητικού Συμβουλίου και των Ελεγκτών της Εκδότριας Εταιρίας.

Μέρισμα δικαιούται κάθε μέτοχος που αναγράφεται στο τηρούμενο από την Εταιρία μπρώρο μετόχων κατά την ημερομηνία έγκρισης των οικονομικών καταστάσεων από την Τακτική Γενική Συνέλευση των μετόχων.

Το μέρισμα κάθε μετοχής πληρώνεται στον κομιστή της μέσα σε 2 μήνες από την ημερομηνία της Τακτικής Γενικής Συνέλευσης που ενέκρινε τις επίσιες οικονομικές καταστάσεις, στα γραφεία της Εταιρίας ή όπου αλλού οριστεί. Ο τόπος και ο τρόπος καταβολής μερίσματος ανακοινώνεται δια του Τύπου.

Τα μερίσματα που δεν ζητήθηκαν για μια πενταετία αφ' ότου κατέστησαν απαιτητά παραγράφονται υπέρ του Δημοσίου.

Σε ό,τι αφορά στη διαδικασία κατάθεσης των μετοχών, προκειμένου να συμμετέχει ο μέτοχος στις Γενικές Συνελεύσεις των μετόχων της Εταιρίας και στη διαδικασία πληρωμής του μερίσματος θα εφαρμόζονται τα προβλεπόμενα στον Κανονισμό Λειτουργίας της Εκκαθάρισης του Συστήματος Άυλων Τίτλων του Κεντρικού Αποθετηρίου Αξιών, όπως αυτός εκάστοτε ισχύει.

4.5 Πολιτική Αμοιβών και Παροχών

Η μισθολογική πολιτική μας και η εφαρμογή των προγραμμάτων Αμοιβών και Παροχών καθώς και συνολικότερα η διαχείριση ανθρώπινων πόρων αποτελεί πεδίο ενδιαφέροντος και αντικείμενο εργασίας της Διεύθυνσης Ανθρώπινου Δυναμικού, η οποία λειτουργεί πάντα σε συνεργασία με τη Διοίκηση. Το γενικότερο κλίμα της αγοράς και οι κοινωνικοοικονομικές συνθήκες της κάθε χώρας στην οποία δραστηριοποιούμαστε είναι δύο παράγοντες που επηρεάζουν τη διαμόρφωση της πολιτικής αμοιβών και παροχών που ακολουθούμε. Δεδομένου ότι τα σχετικά προγράμματά μας υπόκεινται στη συνολική φιλοσοφία και στρατηγική μας, βρίσκο-

νται σε μία διαρκή διαδικασία επαναπροσδιορισμού, ώστε να παρακολουθούν τους στόχους της εταιρίας και να αρμόζουν ταυτόχρονα σε ένα ιδανικό εργασιακό περιβάλλον για τους ανθρώπους μας.

Κεντρικό στόχο της μισθολογικής μας πολιτικής αποτελεί η προσέλκυση, αξιοποίηση και περαιτέρω ανάπτυξη ανθρώπων που οι ικανότητές τους φέρουν προστιθέμενη αξία για τον Όμιλο. Επιδιώκουμε η πολιτική Αμοιβών και Παροχών να λειτουργεί ως διαρκές κίνητρο απόδοσης και βελτίωσης του προσωπικού. Στο πλαίσιο αυτό η προσφορά ανταγωνιστικών πακέτων αποδοχών, τα οποία αναπροσαρμόζονται σε επίσημη βάση αντικειμενικά και δίκαια, στοχεύουν στο να μας αναδείξουν ως ελκυστικό προορισμό για τα πλέον αξιολογικά στελέχη της αγοράς.

Οι αρχές μας που καθορίζουν την πολιτική αμοιβών και παροχών είναι οι εξής:

Αξιολόγηση

Η διάρθρωση της μισθολογικής μας πολιτικής είναι σχεδιασμένη ώστε να επιβραβεύει κάθε εργαζόμενο που συμβάλλει στην επίτευξη των στόχων μας. Προς την κατεύθυνση αυτή τάσσεται και η επιλογή μας να δίνεται έμφαση στη σύνδεση αμοιβής με την απόδοση του ανθρώπινου δυναμικού μέσα από τη διαμόρφωση ενός συστήματος αξιολόγησης που αφορά σε όλες τις βαθμίδες του προσωπικού. Το σύστημα διαχείρισης απόδοσης είναι δομημένο στη βάση των σύγχρονων αρχών που ακολουθεί το σύνολο της αγοράς. Ακολουθεί επίσης μία διαρκή και εξελισσόμενη διαδικασία αξιολόγησης βασισμένη σε ποιοτικά και ποσοτικά κριτήρια, που στηρίζουν τις εταιρικές αξίες και συνεισφέρουν ουσιαστικά στην επίτευξη των επιχειρηματικών πλάνων του Ομίλου.

Βασικός Μισθός

Ο Βασικός Μισθός παρέχει ένα πάγιο στοιχείο αμοιβής ως αφετηρία στη μισθολογική σχέση εργαζόμενου – εταιρίας. Οι τάσεις της αγοράς, ο ανταγωνισμός και το θεσμικό πλαίσιο είναι οι παράγοντες που τον καθορίζουν. Πρόσθετα στοιχεία που συμπληρώνουν τις παραμέτρους Βασικού Μισθού είναι η εμπειρία, η ευθύνη και οι δεξιότητες του εκάστοτε στελέχους.

Σύστημα Bonus

Η πρόσθετη αμοιβή (bonus) έχει προαιρετικό χαρακτήρα ένα εύρος από 10% μέχρι και 50% του μισθού με βάση το βαθμό ευθύνης του στελέχους. Η παροχή bonus συνδέεται τόσο με τις εταιρικές αποδόσεις όσο και με την ατομική

νος στην ιστοσελίδα των Επενδυτικών Σχέσεων
<http://ir.germanos.gr>

Άσκηση Δικαιωμάτων Προαίρεσης Α΄ χρονιά (2005)

Τον Νοέμβριο του 2005 η Διοίκηση της Εταιρίας προχώρησε στην έκδοση προγράμματος διάθεσης δικαιωμάτων αγοράς μετοχών στο προσωπικό (stock option), δυνάμει της από 24/6/2005 απόφαση της Γενικής Συνέλευσης των Μετόχων της.

Σύμφωνα με το πρόγραμμα διάθεσης των δικαιωμάτων προαίρεσης, θα παραχωρηθούν σταδιακά από τον Νοέμβριο του 2005 έως τον Νοέμβριο του 2007 2.076.000 δικαιώματα προαίρεσης σε στελέχη της Εταιρίας.

Οι κινήσεις στον αριθμό των δικαιωμάτων που εκκρεμούν και τις σταθμισμένες μέσες τιμές εξάσκησης, έχουν ως εξής:

	Αριθμός Μετοχών	Τιμή εξάσκησης €/μτχ
Εκκρεμείς στην Αρχή της περιόδου	-	-
Χορηγήθέντα	2.076.000	9
Μη ληφθέντα	(22.300)	9
Ασκηθέντα	(600.500)	9
Ληξιπρόθεσμα	22.300	9
Τέλος περιόδου	1.475.500	9

Τα εκκρεμή δικαιώματα στο τέλος της χρήσης έχουν τις εξής ημερομηνίες λήξεως και τιμές εξάσκησης:

	Αριθμός Μετοχών	Τιμή εξάσκησης €/μτχ
Ημερομηνία λήξεως		
2006	622.800	9
2007	830.400	9
Ασκηθέντα σε οποιαδήποτε από τις παραπάνω περιόδους	22.300	9
Σύνολο	1.475.500	9

Η εύλογη αξία των δικαιωμάτων που παραχωρήθηκαν στα στελέχη, επιμετρήθηκε κατά την ημερομηνία παραχώρησης με βάση το μοντέλο αποτιμήσεων Black & Scholes. Η εύλογη αξία των παραχωρηθέντων δικαιωμάτων έχει ως εξής:

Ημερομηνία Λήξεως	Εύλογη αξία Δικαιώματος
2005	4,03
2006	4,05
2007	4,10

Τα δεδομένα που χρησιμοποιήθηκαν για την εφαρμογή του μοντέλου είναι:

- Η εύλογη αξία (τιμή κλεισίματος) της μετοχής κατά την ημερομηνία παραχώρησης
- Η προσδοκώμενη διακύμανση της τιμής της μετοχής βασισμένη στα ιστορικά στοιχεία έξι μηνών.
- Το επιτόκιο μηδενικού κινδύνου (Risk Free Rate)
- Η τιμή εξάσκησης.

Η συνολική εύλογη αξία των παραχωρηθέντων δικαιωμάτων έχει υπολογιστεί σε ποσό 8.436.023 € και θα επιβαρύνει τα αποτελέσματα των χρήσεων 2005-2007. Η επιβάρυνση για τα αποτελέσματα της χρήσης 2005 ανέρχεται σε 2.751.482 €

4.7 Αποδοχές Δ.Σ. και Διευθυντικών Στελεχών

Στον παρακάτω πίνακα παρατίθενται οι αμοιβές Δ.Σ. και οι Αμοιβές των Διοικητικών Στελεχών για το 2005 και 2004 συγκριτικά.

	Ο ΟΜΙΛΟΣ		Η ΕΤΑΙΡΕΙΑ	
	1/1- 31/12/2005	1/1- 31/12/2004	1/1- 31/12/2005	1/1- 31/12/2004
Διοικητικού Συμβουλίου				
Αμοιβές Δ.Σ. από μισθωτές υπηρεσίες	876.458	534.810	576.458	534.810
Αμοιβές μελών Δ.Σ.	261.176	211.197	261.176	211.197
Αμοιβές από βραχυπρόθεσμες υπηρεσίες	42.000	-	42.000	-
Χορηγηθέντα Δικαιώματα προαίρεσης	983.784	-	777.684	-
Διοικητικών Στελεχών				
Αμοιβές Διοικητικών Στελεχών από μισθωτές υπηρεσίες	2.707.744	2.509.145	1.754.772	1.797.000
Χορηγηθέντα Δικαιώματα προαίρεσης	1.372.400	-	1.089.200	-
Σύνολο	6.243.562	3.255.152	4.501.290	2.543.007

4.8 Συμμετοχές μελών ΔΣ σε άλλες Εταιρίες

Στον πίνακα που ακολουθεί παρουσιάζονται οι συμμετοχές των μελών του Διοικητικού Συμβουλίου και των κύριων μετόχων της Εταιρίας στο Διοικητικό Συμβούλιο άλλων εταιρειών και τα αντίστοιχα ποσοστά συμμετοχής τους.

	ΕΤΑΙΡΙΑ	ΘΕΣΗ	Ποσοστό Συμμετοχής
Πάνος Γερμανός	1. MULTIRAMA S.A.	-	48,03%
	2. GERMANOS (CYPRUS) Ltd.	Μέλος Δ.Σ.	-
	3. E-VALUE A.E..	Πρόεδρος	21%
	4. Κ.Α.Ε. Α.Ε.	Πρόεδρος Δ.Σ.	-
	5. GERMANOS TELECOM BULGARIA AD	Πρόεδρος Δ.Σ.	-
	6. GERMANOS TELECOM ROMANIA S.A.	Πρόεδρος	1,449%
	7. GERMANOS POLSKA Sp. ZO.O	Πρόεδρος	-
	8. TCM Sp. Zo.o	Πρόεδρος	1%
	9. LASE A.E	Αντιπρόεδρος	-
	10. SUNLIGHT UKRAINE SRL	-----	0,23%
	11. GERMANOS TELECOM S.A.-Skopje	Executive Director	1%
	12. ΕΚΟΝΟΜΕΤΡΙΚΑ ΕΠΕ	-----	0,5%
Ιωάννης Καραγιάννης	1. GERMANOS (CYPRUS) Ltd.	Μέλος Δ.Σ.	-
	2. E-VALUE A.E.	Αντιπρόεδρος	-
	3. GERMANOS TELECOM ROMANIA S.A.	Μέλος Δ.Σ.	0,13%
	4. GERMANOS POLSKA Sp. ZO.O	Μέλος Δ.Σ.	-
	5. TCM Sp. Zo.o	Μέλος Δ.Σ.	-
	6. ΟΤΕΝΕΤ (CYPRUS) LTD	Μέλος Δ.Σ.	-
	7. GERMANOS TELECOM BULGARIA S.A	Μέλος Δ.Σ.	-
	8. ΚΑΕ ΑΕ	Αντιπρόεδρος	-
	9. ΕΛΛΗΝΙΚΕΣ ΔΙΑΝΟΜΕΣ	Αντιπρόεδρος	-
Λουκάς Πετκίδης	1. E-VALUE	Δ/νων Σύμβουλος	-
	2. LASE A.E	Μέλος Δ.Σ.	-
	3. GERMANOS TELECOM ROMANIA S.A.	Μέλος Δ.Σ.	0,00003%
	4. GERMANOS TELECOM BULGARIA AD	Μέλος Δ.Σ.	-
	5. GERMANOS TELECOM S.A.-Skopje	non-executive Director	-
	6. GTI Sp.Zo.o.	Πρόεδρος Δ.Σ.	-
	7. Lase A.E.	Μέλος Δ.Σ.	-
Χρήστος Κατάλης	1. E-VALUE	Μέλος Δ.Σ.	-
	2. ADVENT TECHNOLOGIES	Μέλος Δ.Σ.	-
Άγγελος Πλακόπιπας	1. EURODRIP ABEΓE	Μέλος Δ.Σ.	-
	2. ΠΑΓΩΤΑ ΔΩΔΩΝΗ	Μέλος Δ.Σ.	-
	3. ΝΙΚΑΣ	Πρόεδρος Δ.Σ.	-
	4. ΓΚΛΟΜΠΑΛ ΧΡΗΜΑΤΟΔΟΤΗΣΕΙΣ ΕΠΕΝΔΥΣΕΩΝ ΑΕ	Αντιπρόεδρος & Διευθύνων Σύμβουλος	50,10%
	5. ΓΚΛΟΜΠΑΛ ΔΙΑΧΕΙΡΙΣΗ ΚΕΦΑΛΑΙΩΝ ΑΕΠΕΥ	Πρόεδρος Δ.Σ.	25%
Δημήτρης Γκούμας	1. ΤΡΑΠΕΖΑ ΠΕΙΡΑΙΩΣ Εταιρία Επενδύσεων Ακιν. Περιουσίας	Ανεξάρτητο μη εκτελεστικό μέλος	-

Ο κ. Μπουντουράκης δεν συμμετέχει σε Δ.Σ. άλλων Εταιριών.

4.9 Υπόχρεα πρόσωπα

Η Εταιρία υπόκειται πλήρως στις διατάξεις της Επιτροπής Κεφαλαιαγοράς περί Χειραγώγησης της αγοράς και πρόσβαση σε προνομιακή πληροφόρηση όπως αυτές ορίζονται από την απόφαση 347/12.07.2005 και τον Νόμο 3340/2005, και έχει θέσει στην διάθεση του Επενδυτικού κοινού τη λίστα των υπόχρεων προσώπων, των προσώπων δηλαδή που έχουν πρόσβαση σε προνομιακή πληροφόρηση. Η λίστα καθώς και οι συναλλαγές που πραγματοποιούν τα πρόσωπα αυτά βρίσκονται στην ιστοσελίδα

[http://ir.germanos.gr/home.asp?pg=insiders.](http://ir.germanos.gr/home.asp?pg=insiders)

Συγκεκριμένα τα υπόχρεα πρόσωπα της ΓΕΡΜΑΝΟΣ ΑΒΕΕ είναι:

• Μέλη Διοικητικού Συμβουλίου

Πάνος Γερμανός, Χρήστος Γερμανός, Γιάννης Καραγιάννης, Χρήστος Καρτάλης, Λουκάς Πετκίδης, Δημήτρης Γκούμας, Άγγελος Πλακόπιτας, Θεοδόσης Μπουντουράκης.

• Ανώτερα και Ανώτατα Στελέχη

Δημήτρης Παπαδάκης (Διευθυντής Νομικών Υπηρεσιών), Κων/νος Καραφωτάκης (Διευθυντής Επενδυτικών Σχέσεων και Εταιρικής Επικοινωνίας), Δημήτρης Λώλης (Γενικός Διευθυντής Δικτύου Καταστημάτων ΓΕΡΜΑΝΟΣ), Σπύρος Βασιλάκης (Διευθυντής Τηλεπικοινωνιακών Προϊόντων & Υπηρεσιών), Νίκος Ζέρβας (Οικονομικός Διευθυντής), Αναστάσιος Θερμός (Διευθυντής Λογιστηρίου), Ιωάννης Πανταζής (Διευθυντής Εσωτερικού Ελέγχου).

• Ελεγκτές

Ανάγνος Λυμπερης, Αριστείδης Σφούνος.

Πέραν των παραπάνω, Υπόχρεα πρόσωπα είναι και τα άτομα συνδεδεμένα με αυτά.

Η Εταιρία ενημερώνει βάση της νομοθεσίας την Κεφαλαιαγορά και την Επενδυτική κοινότητα για τυχόν αλλαγές.

5. Χρηματιστηριακά Στοιχεία Μετοχής

5.1 Στοιχεία μετοχής

Οι μετοχές της εταιρίας εισήχθησαν για διαπραγμάτευση στο Χρηματιστήριο Αθηνών στις 14 Φεβρουαρίου 2000. Στον πίνακα που ακολουθεί παρουσιάζονται στοιχεία σχετικά με την πορεία της μετοχής της εταιρίας, όπως η τιμή κλεισίματος της τελευταίας συνεδρίασης κάθε μήνα καθώς και ο όγκος συναλλαγών σε αξία αλλά και αριθμό μετοχών, για το διάστημα 1/1/2004 - 28/2/2006.

Η μετοχή της ΓΕΡΜΑΝΟΣ ΑΒΕΕ είναι ελεύθερα διαπραγματεύσιμη στο Χρηματιστήριο Αθηνών και συμμετέχει στους εξής δείκτες: Δείκτης Μεγάλης Κεφαλαιοποίησης (ASE), MSCI Standard Index και MSCI Small Cap.

	Τιμή κλεισίματος τέλους μηνός (σε ευρώ)	Συνολικός όγκος συναλλαγών μηνός (σε τεμάχια)	Συνολική αξία συναλλαγών μηνός (σε ευρώ)
2004			
Ιανουάριος	10,56	5.503.600	56.732.811
Φεβρουάριος	11,14	4.513.088	50.020.780
Μάρτιος	10,60	3.936.256	43.719.070
Απρίλιος	11,13	4.018.334	43.544.564
Μάιος	10,85	6.854.282	76.418.997
Ιούνιος	11,76	4.511.588	51.093.946
Ιούλιος	10,85	10.908.516	122.829.407
Αύγουστος	9,90	2.887.770	29.621.416
Σεπτέμβριος	9,35	4.122.114	39.598.817
Οκτώβριος	10,33	4.636.726	47.045.212
Νοέμβριος	10,58	4.264.484	44.566.702
Δεκέμβριος	10,79	2.817.950	30.033.313
2005			
Ιανουάριος	11,84	2.158.394	49.786.174
Φεβρουάριος	12,45	1.787.410	43.204.239
Μάρτιος	11,84	2.148.769	52.307.531
Απρίλιος	12,19	1.519.346	37.016.233
Μάιος	12,68	1.389.782	33.582.896
Ιούνιος	13,80	1.963.023	50.971.811
Ιούλιος	13,66	6.068.780	32.434.999
Αύγουστος	13,66	2.954.778	40.093.161
Σεπτέμβριος	13,42	1.736.622	23.636.112
Οκτώβριος	12,38	2.264.906	29.344.352
Νοέμβριος	13,66	3.607.615	48.199.832
Δεκέμβριος	14,30	4.295.799	60.554.347
2006			
Ιανουάριος	17,26	6.786.453	110.617.666
Φεβρουάριος	17,54	4.131.868	72.253.236

Η Μετοχή την τελευταία διετία

Στους παρακάτω πίνακες παρατίθενται χρηματιστηριακά στοιχεία για τη μετοχή για την τελευταία διετία.

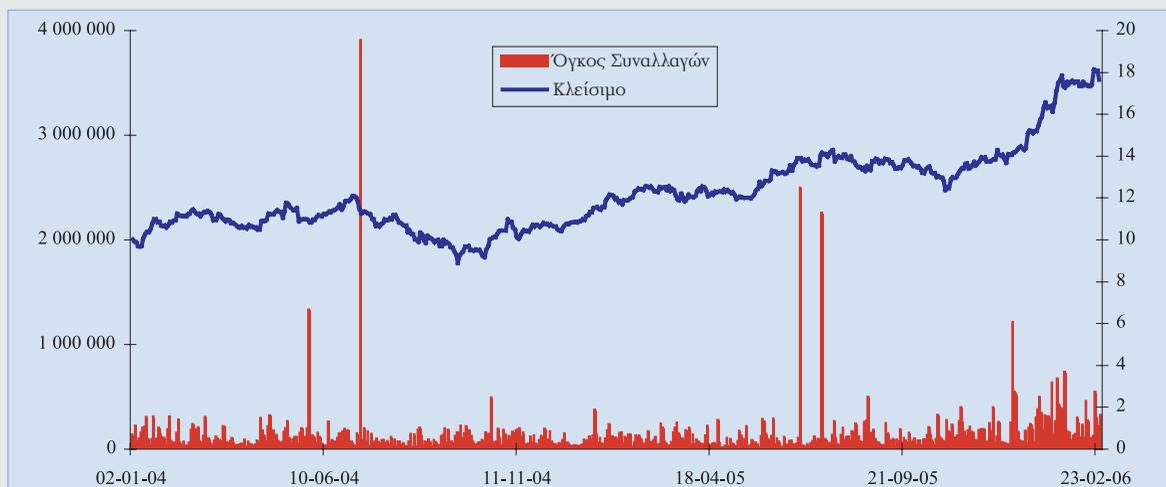
Μετοχή Γερμανός	2005	2004
Υψηλότερο	14,36	11,98
Χαμηλότερο	10,80	8,80
Κλείσιμο Έτους	14,30	10,79
Κεφαλαιοποίηση	1.166.529.650	873.858.014

Κέρδη και Μερίσματα Ανά μετοχή	2005	2004
Κέρδη ανά μετοχή	0,78	0,67
Μέρισμα ανά μετοχή	0,26	0,225

Η χρηματιστηριακή πορεία της μετοχής το 2005 ήταν για μια ακόμη χρονιά θετική, γεγονός που υποδηλώνει τη επιτυχημένη πορεία του Ομίλου και την επίτευξη των στόχων της Διοίκησης. Από 01/01/2005 – 31/12/2005, η μετοχή σημείωσε αύξηση 32,53%, κλείνοντας στο € 14,30.

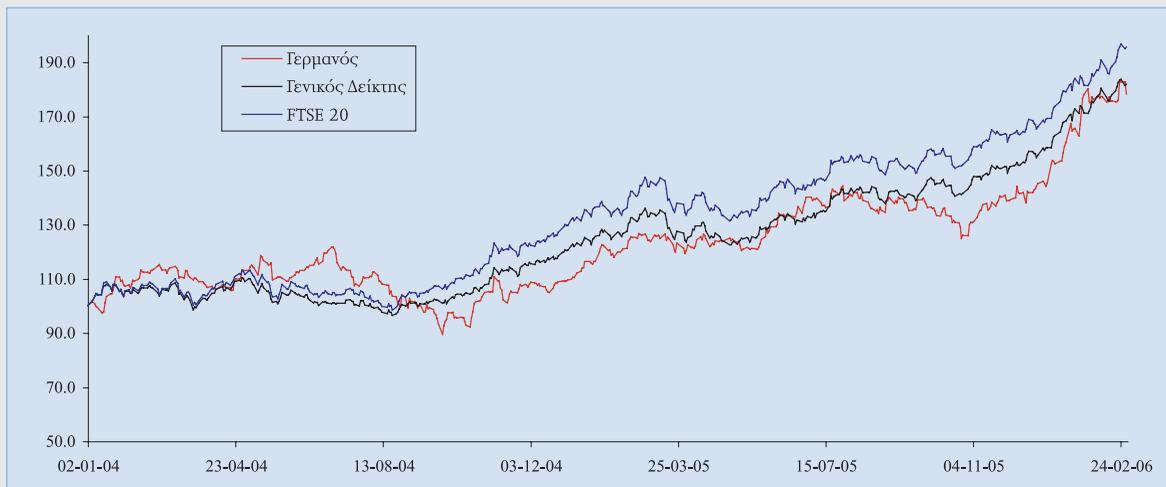
5.2 Διαγράμματα

Πορεία Τιμής Μετοχής και Ημερήσιου Όγκου Συναλλαγής σε Τεμάχια από 2/1/2004 - 28/2/2006



Υπευθυμίζεται ότι η σημαντική αύξηση του όγκου συναλλαγών των μετοχών της Εταιρίας που παρατηρήθηκε στις 9 Ιουλίου 2004, οφειλόταν στην πώληση 3,3 εκατ. μετοχών, οι οποίες αντιστοιχούσαν στο 8,23% επί του συνολικού μετοχικού κεφαλαίου της Εταιρίας, που κατείχε ο βασικός μέτοχος κ. Πάνος Γερμανός. Η συναλλαγή πραγματοποιήθηκε με τη διάθεση μετοχών σε θεσμικούς επενδυτές μέσω της UBS Investment Bank.

Συγκριτικό Γράφημα με την πορεία της μετοχής σε σχέση με τον Γενικό Δείκτη και το FTSE 20 (2/1/2004 - 28/2/2006)



5.3 Παρουσιάσεις σε θεσμικούς επενδυτές

Η Εταιρία ΓΕΡΜΑΝΟΣ ΑΒΕΕ, πληρώντας τις προϋποθέσεις για τα ποιοτικά κριτήρια του Χρηματιστηρίου Αθηνών, προέβη στην υλοποίηση μιας σειράς παρουσιάσεων τόσο στην εγχώρια όσο και στη διεθνή επενδυτική κοινότητα, στη διάρκεια του 2005:

Ημερομηνία	Είδος συνάντησης	Χώρα	Ακροατήριο	Φορέας
23/2/2005	Conference Call	Ελλάδα	Επενδυτική Κοινότητα	Γερμανός ΑΒΕΕ
21-24/03/05	Roadshow	Η.Π.Α.	Ξένοι Θεσμικοί	UBS
17-18/3/05	Roadshow	Βρετανία	Ξένοι Θεσμικοί	Deutsche Bank
9/6/2005	Roadshow	Ιταλία	Ξένοι Θεσμικοί	Citigroup
28/9/2005	Conference Call	Ελλάδα	Επενδυτική Κοινότητα	Γερμανός ΑΒΕΕ
5/10/2005	Παρουσίαση Εταιρίας	Ελλάδα	Έλληνες Θεσμικοί	ΕΘΕ
17/10/2005	Roadshow	Βρετανία	Ξένοι Θεσμικοί	CITIGROUP
18- 19/10/2005	Roadshow	Βρετανία	Ξένοι Θεσμικοί	NBGI
3- 4/11/2005	Roadshow	Βρετανία	Ξένοι Θεσμικοί	EGNATIA
5-6/12/2005	Roadshow	Σκανδιναβία	Ξένοι Θεσμικοί	UBS

5.4 Πρόγραμμα Παρελθουσών και Επικείμενων Εταιρικών Πράξεων 2005 -2006

Οι επενδυτές έχουν τη δυνατότητα να ενημερώνονται για όλες τις εταιρικές πράξεις της εισηγμένης εταιρίας, καθώς και για τα σημαντικότερα γεγονότα της εξεταζόμενης οικονομικής χρήσης στην ιστοσελίδα του Ομίλου Εταιριών ΓΕΡΜΑΝΟΣ www.germanos.gr, και ειδικότερα στην ιστοσελίδα επενδυτικών σχέσεων με διεύθυνση <http://ir.germanos.gr/home.asp?pg=events>.

2005

Φεβρουάριος 23, 2005

ΑΝΑΚΟΙΝΩΣΗ ΑΠΟΤΕΛΕΣΜΑΤΩΝ ΕΤΟΥΣ 2004

Μάιος 24, 2005

ΑΝΑΚΟΙΝΩΣΗ ΑΠΟΤΕΛΕΣΜΑΤΩΝ Α΄ ΤΡΙΜΗΝΟΥ 2005

Ιούνιος 24, 2005 - ΥΠΟΚ/ΜΑ: Άγιος Στέφανος, Αττικής

ΕΤΗΣΙΑ ΓΕΝΙΚΗ ΣΥΝΕΛΕΥΣΗ ΜΕΤΟΧΩΝ - 2005

Ιούνιος 24, 2005

ΗΜΕΡΟΜΗΝΙΑ ΑΠΟΚΟΠΗΣ ΜΕΡΙΣΜΑΤΟΣ ΧΡΗΣΗΣ 2004

Ιούλιος 19, 2005

ΑΠΟΚΟΠΗ ΔΙΚΑΙΩΜΑΤΟΣ ΣΤΗΝ ΑΥΞΗΣΗ ΜΕΤΟΧΙΚΟΥ ΚΕΦΑΛΑΙΟΥ ΜΕ ΚΕΦΑΛΑΙΟΠΟΙΗΣΗ ΑΠΟΘΕΜΑΤΙΚΩΝ (ΔΩΡΕΑΝ ΜΕΤΟΧΕΣ)

Ιούλιος 27, 2005

ΕΝΑΡΞΗ ΔΙΑΠΡΑΓΜΑΤΕΥΣΗΣ ΔΩΡΕΑΝ ΜΕΤΟΧΩΝ

Αύγουστος 19, 2005

ΕΝΑΡΞΗ ΠΛΗΡΩΜΗΣ ΜΕΡΙΣΜΑΤΟΣ ΧΡΗΣΕΩΣ 2004

Σεπτέμβριος 27, 2005

ΑΝΑΚΟΙΝΩΣΗ ΑΠΟΤΕΛΕΣΜΑΤΩΝ Α΄ ΕΞΑΜΗΝΟΥ 2005

Νοέμβριος 23, 2005

ΑΝΑΚΟΙΝΩΣΗ ΑΠΟΤΕΛΕΣΜΑΤΩΝ ΕΝΝΕΑΜΗΝΟΥ 2005

Δεκέμβριος 27, 2005

ΕΝΑΡΞΗ ΔΙΑΠΡΑΓΜΑΤΕΥΣΗΣ ΝΕΩΝ ΜΕΤΟΧΩΝ ΑΠΟ ΤΗΝ ΑΣΚΗΣΗ ΤΟΥ ΔΙΚΑΙΩΜΑΤΟΣ ΠΡΟΑΙΡΕΣΗΣ ΑΓΟΡΑΣ ΜΕΤΟΧΩΝ

2006

Ιανουάριος 09, 2006

ΕΚΤΑΚΤΗ ΓΕΝΙΚΗ ΣΥΝΕΛΕΥΣΗ ΜΕΤΟΧΩΝ

Φεβρουάριος 27, 2006

ΑΝΑΚΟΙΝΩΣΗ ΑΠΟΤΕΛΕΣΜΑΤΩΝ 12Μ 2005

Μάιος 23, 2006

ΑΝΑΚΟΙΝΩΣΗ ΑΠΟΤΕΛΕΣΜΑΤΩΝ 3Μ 2006

Ιούνιος 22, 2006

ΕΤΗΣΙΑ ΤΑΚΤΙΚΗ ΓΕΝΙΚΗ ΣΥΝΕΛΕΥΣΗ ΜΕΤΟΧΩΝ

Αύγουστος 08, 2006

ΗΜΕΡΟΜΗΝΙΑ ΑΠΟΚΟΠΗΣ ΜΕΡΙΣΜΑΤΟΣ ΧΡΗΣΗΣ 2005

Αύγουστος 17, 2006

ΗΜΕΡΟΜΗΝΙΑ ΕΝΑΡΞΗΣ ΠΛΗΡΩΜΗΣ ΜΕΡΙΣΜΑΤΟΣ

Αύγουστος 28, 2006

ΑΝΑΚΟΙΝΩΣΗ ΑΠΟΤΕΛΕΣΜΑΤΩΝ 6Μ 2006

Νοέμβριος 27, 2006

ΑΝΑΚΟΙΝΩΣΗ ΑΠΟΤΕΛΕΣΜΑΤΩΝ 9Μ 2006

6. Συνδεδεμένες Εταιρίες

6.1 Πίνακας Συνδεδεμένων Εταιριών - Ενοποίηση

	ΕΔΡΑ - ΧΩΡΑ	ΠΟΣΟΣΤΟ ΣΥΜΜΕΤΟΧΗΣ	ΣΧΕΣΗ ΜΕ ΜΗΤΡΙΚΗ	ΜΕΘΟΔΟΣ ΕΝΟΠΟΙΗΣΗΣ
ΓΕΡΜΑΝΟΣ Α.Β.Ε.Ε	ΕΛΛΑΔΑ	Μητρική	Μητρική	Ολική Ενοποίηση
E-VALUE Α.Ε.	ΕΛΛΑΔΑ	70,00%	Άμεση	Ολική Ενοποίηση
GERMANOS TELECOM SKOPJE SA	Π.Γ.Δ.Μ.	99,00%	Άμεση	Ολική Ενοποίηση
GERMANOS TELECOM ROMANIA SA	ΡΟΥΜΑΝΙΑ	98,42%	Άμεση	Ολική Ενοποίηση
SUNLIGHT ROMANIA S.L.R./FILIALA (θυγατρική της GERMANOS TELECOM ROMANIA SA)	ΡΟΥΜΑΝΙΑ	98,42%	Έμμεση	Ολική Ενοποίηση
GERMANOS TELECOM BULGARIA AD	ΒΟΥΛΓΑΡΙΑ	100,00%	Άμεση	Ολική Ενοποίηση
SUNLIGHT UKRAINE	ΟΥΚΡΑΝΙΑ	98,00%	Άμεση	Ολική Ενοποίηση
GERMANOS TELECOM UKRAINE CJSC	ΟΥΚΡΑΝΙΑ	85,00%	Άμεση	Ολική Ενοποίηση
GERMANOS POLSKA Sp.Zo.o	ΠΟΛΩΝΙΑ	100,00%	Άμεση	Ολική Ενοποίηση
GTI POLSKA Sp.Zo.o	ΠΟΛΩΝΙΑ	100,00%	Άμεση	Ολική Ενοποίηση
T.C.M. Sp. Zo.o (θυγατρική της GERMANOS POLSKA Sp.Zo.o)	ΠΟΛΩΝΙΑ	100,00%	Έμμεση	Ολική Ενοποίηση
GERMANOS CYPRUS L.T.D.	ΚΥΠΡΟΣ	91,97%	Άμεση	Ολική Ενοποίηση
INFOTEL L.T.D. (θυγατρική της GERMANOS CYPRUS L.T.D.)	ΚΥΠΡΟΣ	45,06%	Έμμεση	Ολική Ενοποίηση
SUNLIGHT TRADING D.O.O. BEOGRAD	ΣΕΡΒΙΑ	100,00%	Άμεση	Ολική Ενοποίηση
SUNLIGHT BATTERIES GmbH	ΓΕΡΜΑΝΙΑ	100,00%	Άμεση	Ολική Ενοποίηση
ΚΑΤΑΣΤΗΜΑΤΑ ΑΦΟΡΟΛΟΓΗΤΩΝ ΕΙΔΩΝ Α.Ε.	ΕΛΛΑΔΑ	24,68%	Άμεση	Καθαρή Θέση
SILKWAY HOLDING B.V.	ΟΛΛΑΝΔΙΑ	20%	Άμεση	Καθαρή Θέση
UNITEL L.L.C. (θυγατρική της SILKWAY HOLDING B.V.)	ΟΥΖΜΠΕΚΙΣΤΑΝ	20%	Έμμεση	Καθαρή Θέση

Πίνακας Λοιπών Εταιριών

	ΕΔΡΑ - ΧΩΡΑ	ΠΟΣΟΣΤΟ ΣΥΜΜΕΤΟΧΗΣ	ΣΧΕΣΗ ΜΕ ΜΗΤΡΙΚΗ	ΜΕΘΟΔΟΣ ΕΝΟΠΟΙΗΣΗΣ
LASE Α.Ε.	ΕΛΛΑΔΑ	40%	Άμεση	-
OTENET (CYPRUS) LTD	ΚΥΠΡΟΣ	20%	Άμεση	-
ΕΚΟΝΟΜΕΤΡΙΚΑ ΕΠΕ	ΕΛΛΑΔΑ	19%	Άμεση	-
Σ.Σ.Ε.Δ.Φ.Η.Σ. Α.Ε.	ΕΛΛΑΔΑ	54%	Άμεση	-
ADVENT TECHNOLOGIES	ΕΛΛΑΔΑ	6,25%	Άμεση	-
ΙΩΑΝΝΗΣ ΤΣΑΠΑΡΑΣ ΚΑΙ ΣΙΑ ΕΠΕ	ΕΛΛΑΔΑ	51%	Έμμεση	-

Κατά την διάρκεια της παρουσιαζόμενης χρήσης ο Όμιλος προχώρησε για πρώτη φορά στην ολική ενοποίηση των εταιριών Germanos Cyprus Ltd (λόγω απόκτησης του ελέγχου την 1/4/2005 βάσει συμφωνίας εκχώρησης του ελέγχου της διοίκησης της εταιρίας στην ΓΕΡΜΑΝΟΣ ΑΒΕΕ), Sunlight Trading Beograd (λόγω απόκτησης του ελέγχου την 1/10/2005), Sunlight Germany (λόγω απόκτησης του ελέγχου την 1/10/2005) στις οποίες κατέχει ποσοστά συμμετοχής 91,97%, 100% και 100%. Ο έλεγχος θεμελιώθηκε.

Επιπλέον ο Όμιλος κατά την τρέχουσα χρήση ενοποίησε για πρώτη φορά με την μέθοδο της καθαρής θέσης την συγγενή εταιρία SILKWAY HOLDING BV στην οποία κατέχει ποσοστό συμμετοχής 20%. Η ουσιώδης επιρροή θεμελιώθηκε από την 1/1/2005 με την συμμετοχή του Ομίλου στην διοίκηση της εταιρίας.

Στις καταστάσεις της προηγούμενης χρήσης περιλαμβάνονταν η εταιρία LASE AE με τη μέθοδο της Ολικής ενοποίησης στην οποία η εταιρία συμμετείχε με ποσοστό 40% και με έλεγχο της διοίκησής της. Στην παρούσα περίοδο δεν περιλαμβάνεται στην ενοποίηση λόγω μη ελέγχου της διοίκησής της από τον Όμιλο.

Στις καταστάσεις της προηγούμενης χρήσης ενοποιήθηκαν οι εταιρίες NG SYSTEMS AEE και Π. ΓΕΡΜΑΝΟΣ Α.Ε.Β.Ε. με την μέθοδο της ολικής ενοποίησης. Στην παρούσα χρήση δεν περιλαμβάνονται στις ενοποιημένες οικονομικές καταστάσεις λόγω απορρόφησης.

Σημειώνεται ότι οι λοιπές εταιρίες του Ομίλου ΓΕΡΜΑΝΟΣ που παρουσιάζονται στο σχετικό πίνακα, αποτελούν χρεόγραφα προς πώληση.

6.2 θυγατρικές Εταιρίες - Συμμετοχές

6.2.1 GERMANOS (CYPRUS) LIMITED

Η Εταιρία συμμετέχει με ποσοστό 91,97% στην από 9/9/1999 συσταθείσα εταιρία περιορισμένης ευθύνης δια μετοχών με την επωνυμία GERMANOS (CYPRUS) LIMITED, σύμφωνα με τον περί Εταιριών Νόμο της Κύπρου, Κεφάλαιο 113.

Σύμφωνα με το καταστατικό της, η εταιρία μπορεί να διενεργεί:

- Επενδυτικές εργασίες
- Εξαγορές επιχειρήσεων
- Ίδρυση, οργάνωση και λειτουργία οποιασδήποτε εταιρίας, επιχειρήσεως ή βιομηχανίας
- Αποδοχή κεφαλαίου, μετοχών, ομολογιών ή χρεογράφων οποιασδήποτε άλλης εταιρίας.

Το μετοχικό κεφάλαιο της εν λόγω κυπριακής εταιρίας ορίστηκε σε 1.245.000 CYP διαιρούμενο σε 1.245.000 μετοχές ονομαστικής αξίας 1 CYP εκάστης. Ο ολικός αριθμός των μετοχών που ανελήφθησαν από τις ιδρύτριες εταιρίες είναι 1.245.000 μετοχές. Η μετοχική σύνθεση της εταιρίας παρουσιάζεται στον ακόλουθο πίνακα:

Μέτοχος	Μετοχές	%
ΓΕΡΜΑΝΟΣ Α.Β.Ε.Ε.	1.145.000	91,97%
MULTIRAMA S.A.	75.000	6,02%
MASTERCARE CORPORATE SERVICES (OVERSEAS) Ltd	25.000	2,008%
Σύνολο	1.245.000	100%

Το Διοικητικό Συμβούλιο, η θητεία του οποίου είναι αόριστη και μέχρι να αντικατασταθούν ή παραιτηθούν τα μέλη του, απαρτίζεται από τους κ.κ. Πάνο Γερμανό, Ιωάννη Καραγιάννη, Ανδρέα Παναγιώτου, ACTWELL NOMINEES Co. LIMITED και Βασιλική Σολομώνιδου.

Η διεύθυνση του γραφείου της εταιρίας ορίστηκε στη Λεμεσό, Ευαγόρα Παπαχριστοφόρου 4, ΘΕΜΙΣ ΚΩΡΤ, 2ος όροφος, γραφείο Β. 201, Β. 206.

6.2.2 GERMANOS TELECOM-BULGARIA AD

Η Εταιρία συμμετέχει στην GERMANOS TELECOM-BULGARIA AD με ποσοστό 100,00%.

Η εταιρία ιδρύθηκε με τη νομική μορφή της εταιρίας περιορισμένης ευθύνης το 2000. Έχει αόριστη διάρκεια και η έδρα της βρίσκεται στη Σόφια Βουλγαρίας. Είναι καταχωρημένη στο αρμόδιο Δικαστήριο της Σόφιας με αριθμό φακέλου 6177/2000.

Σύμφωνα με το καταστατικό, σκοπός της εταιρίας, μεταξύ άλλων, είναι η εισαγωγή και εξαγωγή προϊόντων, εμπορία προϊόντων και υπηρεσιών που αφορούν μπαταρίες, κινητά τηλέφωνα, υπολογιστές, περιφερειακά υπολογιστών και

λοιπά παρόμοια προϊόντα, συσκευές αναπαραγωγής ψηφιακού ήχου και εικόνας, τεχνολογικά μέσα μεταφοράς και υποστήριξης πληροφοριών, τα ανταλλακτικά και τα αξεσουάρ αυτών, οι εμπορικές αντιπροσωπείες, μεσιτείες, ξενοδοχειακές και διαφημιστικές υπηρεσίες, υπηρεσίες επισκευής διαφόρων ειδών, οικοδόμηση και εξοπλισμό ακινήτων κ.λ.π.

Το μετοχικό κεφάλαιο της εταιρίας ανέρχεται σε πέντε εκατομμύρια τετρακόσιες χιλιάδες βουλγαρικά λέβα (5.400.000) και διαιρείται σε χίλιες ογδόντα (1.080) κοινές ονομαστικές μετοχές ονομαστικής αξίας πέντε χιλιάδων (5.000) λέβα της κάθε μίας.

Η μετοχική βάση της Εταιρίας έχει ως εξής:

Μέτοχος	Μετοχές	%
ΓΕΡΜΑΝΟΣ Α.Β.Ε.Ε.	1.080	100,00%
Σύνολο	1.080	100%

Η εταιρία διοικείται από πενταμελές Διοικητικό Συμβούλιο και αποτελείται από τους:

Όνομα	Θέση
Πάνο Γερμανό	Πρόεδρος
Αριστοτέλη Φωτίλα	Μέλος
Σπυρίδων Μπέλο	Μέλος
Λουκά Πετκίδη	Μέλος
Ιωάννης Καραγιάννη	Μέλος

Η εταιρία εκπροσωπείται και δεσμεύεται, ανεξαρτήτως ποσού, δια της υπογραφής των κ.κ. Πάνου Γερμανού και Α. Φωτίλα, ενεργούντες από κοινού ή κειχωρισμένως.

6.2.3 GERMANOS TELECOM-ROMANIA S.A.

Η Εταιρία συμμετέχει στην GERMANOS TELECOM-ROMANIA S.A. με ποσοστό 98,42%.

Η εταιρία ιδρύθηκε με τη νομική μορφή της ανωνύμου εταιρίας το 2000. Έχει αόριστη διάρκεια και η έδρα της βρίσκεται στο Βουκουρεστί Ρουμανίας. Είναι καταχωρημένη στο αρμόδιο Εμπορικό και Βιομηχανικό Επιμελητήριο με αριθμό J40/2941/2000.

Σύμφωνα με το καταστατικό, σκοπός της εταιρίας είναι η εισαγωγή και εξαγωγή προϊόντων, εμπορία (χονδρεμπό-

ριο-λιανεμπόριο) προϊόντων και υπηρεσιών που αφορούν ηλεκτρικές και ηλεκτρονικές συσκευές, μπαταρίες, κινητά τηλέφωνα, υπολογιστές, περιφερειακά υπολογιστών και λοιπά παρόμοια προϊόντα, συσκευές αναπαραγωγής ψηφιακού ήχου και εικόνας, τεχνολογικά μέσα μεταφοράς και υποστήριξης πληροφοριών, τα ανταλλακτικά και τα αξεσουάρ αυτών, υπηρεσίες επισκευής και συντήρησης διαφόρων ειδών.

Το μετοχικό κεφάλαιο της εταιρίας διαιρείται σε 3.789.629 ονομαστικές μετοχές ονομαστικής αξίας δέκα (10) RON της κάθε μίας.

Η μετοχική βάση της Εταιρίας έχει ως εξής:

Μέτοχος	Μετοχές	%
ΓΕΡΜΑΝΟΣ Α.Β.Ε.Ε.	3.729.710	98,42%
Π. Γερμανός	54.917	1,449%
Λ. Πετκίδης	1	0,00003%
Ν. Κακουλίδης	1	0,00003%
Ι. Καραγιάννης	5.000	0,13%
Σύνολο	3.789.629	100%

Η εταιρία διοικείται από πενταμελές Διοικητικό Συμβούλιο, του οποίου η θητεία λήγει την 20/3/2008 και αποτελείται από τους:

Όνομα	Θέση
Π. Γερμανό	Πρόεδρος
Ν. Κακουλίδη	Μέλος
Λ. Πετκίδη	Μέλος
Δ. Λώλη	Μέλος
Ι. Καραγιάννη	Μέλος

Η εταιρία εκπροσωπείται και δεσμεύεται, ανεξαρτίτως ποσού, δια της υπογραφής του κ. Πάνου Γερμανού ενώ έως ορισμένο ύψος ποσού με μόνη την υπογραφή του κ. Ν. Κακουλίδη.

6.2.4 GERMANOS POLSKA SP.ZO.O.

Η Εταιρία συμμετέχει στην GERMANOS POLSKA Sp. ZO.O με ποσοστό 100%. Η εταιρία εξαγοράσθηκε το 2001. Έχει αόριστη διάρκεια και η έδρα της βρίσκεται στη Βαρσοβία Πολωνίας. Σύμφωνα με το καταστατικό, κύριος σκοπός της εταιρίας είναι η δραστηριοποίησή της με οποιοδήποτε

τρόπο στον τομέα της τεχνολογίας και των τηλεπικοινωνιών. Το κεφάλαιο της εταιρίας ανέρχεται σε 25.210.000 ζλότους και διαιρείται σε 25.210 μετοχές ονομαστικής αξίας 1.000 ζλότους η κάθε μία.

Η μετοχική βάση της Εταιρίας έχει ως εξής:

Μέτοχος	Μετοχές	%
ΓΕΡΜΑΝΟΣ Α.Β.Ε.Ε.	25.210	100%
Σύνολο	25.210	100%

Η εταιρία διοικείται από τριμελές Διοικητικό Συμβούλιο, το οποίο αποτελείται από τους:

Όνομα	Θέση
Πάνο Γερμανό	Πρόεδρος
Ιωάννη Καραγιάννη	Μέλος Δ.Σ.
Jacek Kuznielow	Μέλος Δ.Σ.

Η εταιρία εκπροσωπείται και δεσμεύεται, δια της υπογραφής του κ. Π. Γερμανού και για ορισμένες πράξεις, μέχρι ορισμένου ύψους ποσού, από τον κ. Jacek Kuznielow.

6.2.5 SUNLIGHT UKRAINE SRL

Η Εταιρία συμμετέχει στην SUNLIGHT UKRAINE S.R.L. με ποσοστό 99,77%

Η εταιρία ιδρύθηκε τέλη Δεκεμβρίου 2001. Έχει αόριστη διάρκεια και η έδρα της βρίσκεται στο Κίεβο Ουκρανίας.

Σύμφωνα με το καταστατικό, κύριος σκοπός της εταιρίας είναι η δραστηριοποίησή της με οποιοδήποτε τρόπο στην παραγωγή και αναβάθμιση υλικών παροχής ηλεκτρικής ενέργειας (μπαταριών, συσσωρευτών κ.λ.π.), συσκευών επαναφόρτισης

Εταίρος	%
ΓΕΡΜΑΝΟΣ Α.Β.Ε.Ε.	99,77%
Π. Γερμανός	0,23%
Σύνολο	100%

Η εταιρία εκπροσωπείται και δεσμεύεται, απεριόριστως, δια της υπογραφής του διαχειριστή της κ. Yuri Donets.

και συσκευών τηλεπικοινωνίας, το λιανημπόριο και χονδρεμπόριο υλικών παροχής ηλεκτρικής ενέργειας (μπαταριών, συσσωρευτών κ.λ.π.), συσκευών επαναφόρτισης και συσκευών τηλεπικοινωνίας καθώς και η παροχή υπηρεσιών εγκατάστασης, συντήρησης και επισκευής των ανωτέρω.

Το εταιρικό κεφάλαιο της εταιρίας ανέρχεται σε 13.812.912 UAH.

Η συμμετοχή των εταιρών στο κεφάλαιο της Εταιρίας έχει ως εξής:

6.2.6 GERMANOS TELECOM SA-SKOPJE

Η εταιρία ιδρύθηκε με τη νομική μορφή της ανωνύμου εταιρίας το 2002. Έχει αόριστη διάρκεια και η έδρα της βρίσκεται στα Σκόπια της ΠΓΔΜ. Είναι καταχωρημένη στο αρμόδιο Μητρώο Ανωνύμων Εταιριών με αριθμό 649/2002.

Σύμφωνα με το καταστατικό, σκοπός της εταιρίας είναι η εισαγωγή και εξαγωγή προϊόντων, εμπορία (χονδρεμπόριο-λιανημπόριο) προϊόντων και υπηρεσιών που αφορούν ηλεκτρικές και ηλεκτρονικές συσκευές, μπαταρίες, κινητά τηλέφωνα, υπο-

λογιστές, περιφερειακά υπολογιστών και λοιπά παρόμοια προϊόντα, συσκευές αναπαραγωγής ψηφιακού ήχου και εικόνας, τεχνολογικά μέσα μεταφοράς και υποστήριξης πληροφοριών, τα ανταλλακτικά και τα αξεσουάρ αυτών, υπηρεσίες επισκευής και συντήρησης διαφόρων ειδών.

Το μετοχικό κεφάλαιο της εταιρίας ανέρχεται σε 500.000 € και διαιρείται σε 500.000 μετοχές ονομαστικής αξίας ενός (1) EUR λέι της κάθε μίας.

Η μετοχική βάση της Εταιρίας έχει ως εξής:

Μέτοχος	Μετοχές	%
ΓΕΡΜΑΝΟΣ Α.Β.Ε.Ε.	495.000	99,00%
Π. Γερμανός	5.000	1,00%
Σύνολο	500.000	100%

Η εταιρία διοικείται από πενταμελές Διοικητικό Συμβούλιο, του οποίου η θητεία λήγει μετά έξι χρόνια και αποτελείται από τους:

Όνομα	Θέση
Π. Γερμανός	Executive director
Zlatko Nesovski	Executive Director
Δ. Μπλάτσιο	Non-executive director
Δ. Λώλη	Non-executive director
Α. Πετκίδη	Non-executive director

Η εταιρία εκπροσωπείται και δεσμεύεται, ανεξαρτίτως ποσού, δια της υπογραφής του κ. Πάνου Γερμανού, ενώ έως ορισμένου ύψους ποσού με μόνη την υπογραφή του κ. Nesovski.

6.2.7 E-VALUE ΑΝΩΝΥΜΗ ΕΤΑΙΡΙΑ ΠΑΡΟΧΗΣ ΥΠΗΡΕΣΙΩΝ ΑΜΕΣΟΥ MARKETING ΚΑΙ ΥΠΟΣΤΗΡΙΞΗΣ ΠΕΛΑΤΩΝ

Η Εταιρία συμμετέχει στην «E-VALUE ΑΝΩΝΥΜΗ ΕΤΑΙΡΙΑ ΠΑΡΟΧΗΣ ΥΠΗΡΕΣΙΩΝ ΑΜΕΣΟΥ MARKETING ΚΑΙ ΥΠΟΣΤΗΡΙΞΗΣ ΠΕΛΑΤΩΝ» με ποσοστό 70%.

Η εταιρία ιδρύθηκε την 13/9/1999. Έχει διάρκεια 90 έτη και έδρα της είναι ο Δήμος Ξάνθης. Είναι καταχωρημένη στο Μητρώο Ανωνύμων Εταιριών της Νομαρχιακής Αυτοδιοίκησης Δράμας-Καβάλας-Ξάνθης με αριθμό 43813/66/Β/99/014

Σύμφωνα με το καταστατικό, σκοπός της εταιρίας είναι η παροχή επί αμοιβή υπηρεσιών άμεσου marketing (Direct Marketing) μέσω οποιουδήποτε τηλεπικοινωνιακού δικτύου (συμπεριλαμβανομένου του διαδικτύου – internet) προς φυσικά ή νομικά πρόσωπα, η παροχή υπηρεσιών υποστήριξης (Help desk) ηλεκτρικών και ηλεκτρονικών συσκευών, προϊόντων πληροφορικής καθώς και προϊόντων τεχνολογίας επικοινωνιών, η ανάπτυξη, εγκατάσταση, λειτουργία, διαχείριση και εκμετάλλευση νέων υπηρεσιών βάσει των τεχνολογικών εξελίξεων στον τομέα των τηλεπικοινωνιών, πληροφορικής και τηλεπληροφορικής, καθώς και οποιασδήποτε

άλλης υπηρεσίας δυναμένης να παρασχεθεί μέσω οποιουδήποτε δικτύου, η παροχή υπηρεσιών ηλεκτρονικής επεξεργασίας δεδομένων (περιλαμβανομένων και συμβουλευτικών υπηρεσιών) προς τρίτους καθώς και η ίδρυση από την εταιρία ή με άλλους, βάσεων πληροφοριών καθώς και η έρευνα, ανάπτυξη, μελέτη, εφαρμογή και εκτέλεση πάσης φύσεως έργων ή παροχή υπηρεσιών συμβούλων και η ανάληψη εκπόνηση και παροχή προς το ιδιωτικών ή δημόσιο τομέα ολοκληρωμένων μελετών και εφαρμογών στους τομείς των τηλεπικοινωνιών και του άμεσου marketing, η παραγωγή, επεξεργασία, εμπορία, εισαγωγή, εξαγωγή και εγκατάσταση λογισμικού (software).

Το μετοχικό κεφάλαιο της Π. ΓΕΡΜΑΝΟΣ Α.Β.Ε.Ε. ανέρχεται σε τέσσερα εκατομμύρια εξακόσιες εβδομήντα πέντε χιλιάδες επτακόσια είκοσι τρία Ευρώ και τριάντα λεπτά (4.675.723,30) Ευρώ ολοσχερώς καταβεβλημένο και διαιρούμενο σε ένα εκατομμύριο πεντακόσιες ενενήντα πέντε χιλιάδες οκτακόσια δέκα (1.595.810) ονομαστικές και μη μεταβιβάσιμες μετοχές ονομαστικής αξίας (2,93) Ευρώ της κάθε μιας.

Η μετοχική βάση της Εταιρίας έχει ως εξής:

Μέτοχος	Μετοχές	%
ΓΕΡΜΑΝΟΣ Α.Β.Ε.Ε.	1.117.066	70%
Π. Γερμανός	335.120	21%
TRADETORIA LTD	95.749	6%
DLX Co Limited	47.875	3%
Σύνολο	1.252.504	100%

Η εταιρία διοικείται από εξαμελές Διοικητικό Συμβούλιο, η θητεία του οποίου είναι 5ετής και ειδικότερα ορίζεται μέχρι την πρώτη Τακτική Γενική Συνέλευση των Μετόχων, που θα συγκληθεί μέσα στο πρώτο εξάμηνο του έτους 2010. Το Διοικητικό Συμβούλιο απαρτίζεται από τους:

Όνομα	Θέση
Πάνο Γερμανό	Πρόεδρος
Ιωάννη Καραγιάννη	Αντιπρόεδρο
Λουκά Πετκίδη	Διευθύνοντα Σύμβουλο
Χρήστο Καρτάλη	Μέλος
Αμβρόσιο Κάρδαρη	Μέλος

Η εταιρία εκπροσωπείται και δεσμεύεται, ανεξαρτίτως ποσού, δια της υπογραφής του κ. Λουκά Πετκίδη, ενώ έως ορισμένο ύψος ποσού με μόνη την υπογραφή του κ. Α. Κάρδαρη.

6.2.8 ΚΑΤΑΣΤΗΜΑΤΑ ΑΦΟΡΟΛΟΓΗΤΩΝ ΕΙΔΩΝ Α.Ε.

Η Εταιρία συμμετέχει στην «ΚΑΤΑΣΤΗΜΑΤΑ ΑΦΟΡΟΛΟΓΗΤΩΝ ΕΙΔΩΝ Α.Ε.» με ποσοστό 24,678%.

Η Ανώνυμος εταιρία «ΚΑΤΑΣΤΗΜΑΤΑ ΑΦΟΡΟΛΟΓΗΤΩΝ ΕΙΔΩΝ Α.Ε.» (ΚΑΕ) ιδρύθηκε την 1η Φεβρουαρίου 1979 με το Προεδρικό Διάταγμα 86/1979 κατ' εξουσιοδότηση του Ν. 827/78 (ΦΕΚ Α. 17/31-1-1979). Ο διακριτικός τίτλος της εταιρίας είναι "Hellenic Duty Free Shops". Η εταιρία έχει την έδρα της στον Άγιο Στέφανο (23ο χμ. Ε.Ο. Αθηνών-Λαμίας, ΤΚ 145 65) και είναι εγγεγραμμένη στο Μητρώο Ανωνύμων Εταιριών με αριθμό μητρώου 12416/102/Β/86/06. Η διάρκεια της είχε αρχικά οριστεί σε πενήντα (50) χρόνια, ενώ αργότερα παρατάθηκε κατά πενήντα (50) χρόνια, ήτοι έως το 2079.

Σύμφωνα με το καταστατικό, σκοπός της εταιρίας είναι :

- α. Η εκμετάλλευση των κάθε είδους καταστημάτων αφορολόγητων και αδασολόγητων ειδών και καταλαμβάνει τόσο τα υπάρχοντα καταστήματα, όσο και αυτά τα οποία πρόκειται να ιδρυθούν στους χερσαίους μεθωριακούς σταθμούς αερολιμένες και λιμένες ή στην αλλοδαπή. Επίσης, η εμπορία φορολογημένων ειδών, τόσο σε τελωνειακά ελεγχόμενους όσο και στους ελεύθερους χώρους των χερσαίων μεθωριακών σταθμών, διεθνών αερολιμένων και των λιμένων της χώρας.
- β. Η ανάληψη μετά από προηγούμενη συμφωνία με τους ενδιαφερόμενους της διαμεσολάβησης για τη διευκόλυνση της απαλλαγής ή της επιστροφής του Φ.Π.Α. στους δικαιούχους, σύμφωνα με τις ισχύουσες εκάστοτε διατάξεις περί επιστροφής Φ.Π.Α. έναντι συμφωνημένης αμοιβής.
- γ. Ο εφοδιασμός αφορολόγητων και αδασολόγητων, καθώς και φορολογημένων ειδών σε πλοία, αεροσκάφη, πρεσβείες και λοιπά δικαιούχα ατέλειας πρόσωπα και η πραγματοποίηση εξαγωγών σύμφωνα με τις κείμενες διατάξεις.
- δ. Η ίδρυση καταστημάτων πώλησης αφορολόγητων και

αδασολόγητων, καθώς και φορολογημένων ειδών στην αλλοδαπή, καθώς και σε μέσα χερσαίων, θαλάσσιων και εναέριων μεταφορών.

- ε. Η διαχείριση των ατελών παραλαμβανομένων ειδών από πρόσωπα που υπηρετούν σε αναγνωρισμένους διεθνείς οργανισμούς περιλαμβανομένου του ΝΑΤΟ.
- στ. Η ίδρυση και απόκτηση συμμετοχών σε θυγατρικές εταιρείες, οι οποίες να μπορούν να ασκούν κάθε νόμιμη δραστηριότητα, συμπεριλαμβανομένων των δραστηριοτήτων της εταιρίας, πλην της εκμετάλλευσης καταστημάτων αφορολόγητων και αδασολόγητων ειδών.

Για την πραγματοποίηση του σκοπού της δύνανται να ασκούνται από την εταιρία και οι ακόλουθες δραστηριότητες:

- α. Η σύναψη παντός είδους συμβάσεων με ημεδαπά ή αλλοδαπά φυσικά πρόσωπα, οργανισμούς, εταιρείες, ή νομικά πρόσωπα ιδιωτικού ή δημοσίου δικαίου ή κράτη που αφορούν στους σκοπούς της Εταιρίας.
- β. Η σύσταση εταιριών ή κοινοπραξιών, η διαχείριση ή η συμμετοχή σε εταιρείες, κοινοπραξίες ή η απόκτηση μετοχών των εταιριών που έχουν ως σκοπό την άσκηση στην ημεδαπή ή την αλλοδαπή δραστηριοτήτων που συνδέονται άμεσα ή έμμεσα με το σκοπό της Εταιρίας.
- γ. Η σύσταση εταιριών ή η συμμετοχή σε εταιρείες που έχουν ως αντικείμενο την πώληση φορολογουμένων ειδών.
- δ. Η συμμετοχή σε πλειοδοτικούς ή μειοδοτικούς διαγωνισμούς, δημόσιους ή ιδιωτικούς με αντικείμενα συναφή προς τους σκοπούς της Εταιρίας.

Το μετοχικό κεφάλαιο της ΚΑΕ Α.Ε. ανέρχεται σε δέκα πέντε εκατομμύρια οκτακόσιες δύο χιλιάδες πεντακόσια Ευρώ και μηδέν λεπτά (15.802.500) διαιρούμενο σε πενήντα δύο εκατομμύρια εξακόσιες εβδομήντα πέντε χιλιάδες (52.675.000) κοινές ονομαστικές μετοχές, ονομαστικής αξίας τριάντα λεπτά (0,3) ευρώ η κάθε μία.

Η μετοχική βάση της εταιρίας έχει ως εξής:

Μέτοχοι	Αριθμός Μετοχών	% Συμμετοχής
ΓΕΡΜΑΝΟΣ Α.Β.Ε.Ε.	12.999.000	24,678%
FOLLI – FOLLIE Α.Β.Ε.Ε.	13.000.000	24,680%
ΑΓΡΟΤΙΚΗ ΤΡΑΠΕΖΑ ΤΗΣ ΕΛΛΑΔΟΣ	10.595.056	20,114%
Λοιποί Επενδυτές – Επενδυτικό Κοινό	16.080.935	30,528%
ΣΥΝΟΛΟ	52.675.000	100,000%

Η εταιρία διοικείται από 13μελές Διοικητικό Συμβούλιο, με πενταετή θητεία, η οποία παρατείνεται αυτοδικαίως μέχρι την πρώτη τακτική Γενική Συνέλευση των Μετόχων, χωρίς να δύναται να υπερβεί την εξαετία. Η σύνθεση του Διοικητικού Συμβουλίου στις 31.12.2005 ήταν:

Όνοματεπώνυμο	Θέση
Πάνος Γερμανός	Πρόεδρος
Δημήτριος Κουτσολιούτσος	Διευθύνων Σύμβουλος
Ιωάννης Καραγιάννης	Αντιπρόεδρος
Γεώργιος Βελέντζας	Εκτελεστικό Μέλος
Γεώργιος Αρώνης	Ανεξάρτητο Μπ Εκτελεστικό Μέλος
Νικόλαος Κέζος	Μπ Εκτελεστικό Μέλος
Ευφροσύνη Κοπέλα	Εκτελεστικό Μέλος
Γεώργιος Κουτσολιούτσος	Εκτελεστικό Μέλος
Δημήτριος Κυριακόπουλος	Εκτελεστικό Μέλος
Ζαχαρίας Μαντζαβίνος	Ανεξάρτητο Μπ Εκτελεστικό Μέλος
Βίκτωρ Πιζάντε	Μπ Εκτελεστικό Μέλος
Διονύσιος Φράγκος	Μπ εκτελεστικό Μέλος
Απόστολος Χατζηνατωνίου	Μπ Εκτελεστικό Μέλος

6.2.9 GERMANOS TELECOM-UKRAINE CLOSED JOINT STOCK COMPANY

Η Εταιρία συμμετέχει πλέον στην GERMANOS TELECOM-UKRAINE CJSC με ποσοστό 95,00%.

Η εταιρία ιδρύθηκε με τη νομική μορφή της ανώνυμης εταιρίας το 2004. Έχει αόριστη διάρκεια και η έδρα της βρίσκεται στο Κίεβο Ουκρανίας. Είναι καταχωρημένη με αριθμό 33192856

Σύμφωνα με το καταστατικό, σκοπός της εταιρίας, μεταξύ άλλων, είναι η εισαγωγή και εξαγωγή προϊόντων, εμπορία προϊόντων και υπηρεσιών που αφορούν μπαταρίες, κινητά τηλέφωνα, υπολογιστές, περιφερειακά υπολογιστών και

Σύμφωνα με το πρακτικό του Διοικητικού Συμβουλίου της 01.07.2003 οι κατώτεροι εκπροσωπούν και δεσμεύουν την εταιρία με ημερομηνία ισχύος την 25.07.2003:

1. Δημήτριος Κουτσολιούτσος
2. Γεώργιος Κουτσολιούτσος
3. Γεώργιος Βελέντζας
4. Χαρίλαος Λαμπρόπουλος
5. Βασίλειος Καλαματιανός
6. Θεόδωρος Ζαχμάνογλου
7. Παναγιώτης Παπαχαζής
8. Εμμανουήλ - Νεκτάριος Μαθιανάκης
9. Άννα Μπουγά Τσόπελα

λοιπά παρόμοια προϊόντα, συσκευές αναπαραγωγής ψηφιακού ήχου και εικόνας, τεχνολογικά μέσα μεταφοράς και υποστήριξης πληροφοριών, τα ανταλλακτικά και τα αξεσουάρ αυτών, οι εμπορικές αντιπροσωπείες, μεσιτείες, ξενοδοχειακές και διαφημιστικές υπηρεσίες, υπηρεσίες επισκευής διαφόρων ειδών, οικοδόμηση και εξοπλισμό ακινήτων κ.λ.π.

Το μετοχικό κεφάλαιο της εταιρίας ανέρχεται σε 48.701.426,25 UAH (ισόποσο των 9.515.811,70 Δολαρίων Η.Π.Α.) και διαιρείται σε 164.393 μετοχές ονομαστικής αξίας (296,25) γκρίβνα της κάθε μίας.

Η μετοχική βάση της Εταιρίας έχει ως εξής:

Μέτοχος	Μετοχές	%
ΓΕΡΜΑΝΟΣ Α.Β.Ε.Ε.	156.173	95,00%
Χρήστος Χόρτζις	8.220	5,00%
Σύνολο	164.393	100%

Η εταιρία διοικείται από Εποπτικό Συμβούλιο που αποτελείται από δύο μέλη-κάθε μέτοχος διορίζει από ένα μέλος.

Η εταιρία εκπροσωπείται και δεσμεύεται, σύμφωνα με τα προβλεπόμενα στο καταστατικό της εταιρίας, δια της υπογραφής του Γενικού Διευθυντή κ. Αθανασίου Ηλιόπουλου.

6.2.10 SILKWAY HOLDING B.V.

Η Εταιρία συμμετείχε στην SILKWAY HOLDING B.V. με ποσοστό 20,00%.

Η εταιρία ιδρύθηκε με τη νομική μορφή της εταιρίας περιορισμένης ευθύνης το 2004. Η έδρα της βρίσκεται στο Άμστερνταμ Ολλανδίας και είναι καταχωρημένη στο αρμόδιο Εμπορικό και Βιομηχανικό Επιμελητήριο του Άμστερνταμ με αριθμό 34211582 .

Σύμφωνα με το καταστατικό, σκοπός της εταιρίας, μεταξύ άλλων, είναι η απόκτηση μετοχών και συμμετοχή στο μετοχικό κεφάλαιο άλλων εταιριών και επιχειρήσεων και η

παροχή συμβουλευτικών, διοικητικών, τεχνικών και οικονομικών υπηρεσιών σε άλλες εταιρείες και πρόσωπα. Πράγματι, κατείχε το 100% των εταιρικών μεριδίων της εταιρίας-παρόχου κινητής τηλεφωνίας του Ουζμπεκιστάν με την επωνυμία "UNITEL LLC".

Το μετοχικό κεφάλαιο της εταιρίας ανέρχονταν σε εξήντα δύο εκατομμύρια οκτακόσιες τριάντα τρεις χιλιάδες (62.833.000) Ευρώ διαιρούμενο σε (62.833.000) μετοχές του ενός Ευρώ η κάθε μία.

Η μετοχική βάση της Εταιρίας είχε ως εξής:

Μέτοχος	Μετοχές	%
ΓΕΡΜΑΝΟΣ Α.Β.Ε.Ε.	12.566.600	20%
Π. Γερμανός	45.868.090	73%
E.B.R.D.	4.398.310	7%
Σύνολο	62.833.000	100%

Την 9/2/2006 οι προαναφερόμενοι μέτοχοι της εταιρίας πώλησαν το 100% των μετοχών τους προς την ρωσική εταιρία-παροχέα υπηρεσιών κινητής τηλεφωνίας "Vimpel-Communications" Open Joint Stock Company.

6.2.11 SUNLIGHT BATTERIES GmbH

Η Εταιρία συμμετέχει στην SUNLIGHT BATTERIES GmbH με ποσοστό 100,00%.

Η εταιρία ιδρύθηκε με τη νομική μορφή της εταιρίας περιορισμένης ευθύνης το 2004. Έχει αόριστη διάρκεια και η έδρα της βρίσκεται στο Duisburg της Γερμανίας.

Σύμφωνα με το καταστατικό, σκοπός της εταιρίας είναι η πώληση μπαταριών και η ανάπτυξη νέας τεχνολογίας για μπαταρίες.

Το εταιρικό κεφάλαιο της εταιρίας ανέρχεται σε είκοσι πέντε χιλιάδες Ευρώ (25.000).

Η εταιρία διοικείται, εκπροσωπείται και δεσμεύεται, ανεξαρτίτως ποσού, δια της υπογραφής του διαχειριστή της κ. Johannes Cornelissen.

6.2.12 GTI Sp.Z.o.o.

Η Εταιρία συμμετέχει στην GTI Sp.Z.o.o. με ποσοστό 100%.

Η εταιρία εξαγοράστηκε το 2004. Έχει αόριστη διάρκεια και η έδρα της βρίσκεται στη Κρακοβία Πολωνίας.

Σύμφωνα με το καταστατικό, κύριος σκοπός της εταιρίας είναι η δραστηριοποίησή της, στο λιανικό εμπόριο Η/Υ και συσκευών τηλεπικοινωνίας, στις τηλεπικοινωνίες και στην παροχή υπηρεσιών service.

Το κεφάλαιο της εταιρίας ανέρχεται σε 200.000 Ζλότους και διαιρείται σε 400 μετοχές ονομαστικής αξίας 500 Ζλότους η κάθε μία.

Η μετοχική βάση της Εταιρίας έχει ως εξής:

Μέτοχος	Μετοχές	%
ΓΕΡΜΑΝΟΣ Α.Β.Ε.Ε.	400	100%
Σύνολο	400	100%

Η εταιρία διοικείται από τριμελές Διοικητικό Συμβούλιο, το οποίο αποτελείται από τους:

Όνοματεπώνυμο	Θέση
Λουκά Πετκίδη	Πρόεδρο
Δημήτριος Μπλάτσιο	Μέλος Δ.Σ.
Δημήτριο Λώλη	Μέλος Δ.Σ.
Michal Wawrzynowicz	Μέλος Δ.Σ.

Η εταιρία εκπροσωπείται και δεσμεύεται, δια της υπογραφής ενός εκάστου των μελών του Δ.Σ.

6.2.13 SUNLIGHT Trading D.O.O., Beograd.

Η Εταιρία συμμετέχει στην SUNLIGHT Trading D.O.O., Beograd με ποσοστό 100%.

Η εταιρία ιδρύθηκε το 2005. Έχει αόριστη διάρκεια και η έδρα της βρίσκεται στο Βελιγράδι Σερβίας.

Σύμφωνα με το καταστατικό, κύριος σκοπός της εταιρίας είναι η δραστηριοποίησή της με οποιοδήποτε τρόπο στην παραγωγή και αναβάθμιση υλικών παροχής ηλεκτρικής ενέργειας (μπαταριών, συσσωρευτών κ.λ.π.), συσκευών επαναφόρτισης και συσκευών τηλεπικοινωνίας, το λιανεμπόριο και χονδρεμπόριο υλικών παροχής ηλεκτρικής ενέργειας (μπαταριών, συσσωρευτών κ.λ.π.), συσκευών επαναφόρτισης και συσκευών τηλεπικοινωνίας καθώς και η παροχή υπηρεσιών εγκατάστασης, συντήρησης και επισκευής των ανωτέρω.

Το εταιρικό κεφάλαιο της εταιρίας ανέρχεται σε 10.000 Ευρώ.

Η συμμετοχή των εταίρων στο κεφάλαιο της Εταιρίας έχει ως εξής:

Εταίρος	%
ΓΕΡΜΑΝΟΣ Α.Β.Ε.Ε.	100,00%
Σύνολο	100%

Η εταιρία εκπροσωπείται και δεσμεύεται, απεριόριστως, δια της υπογραφής του διαχειριστή της κ. Milojevic Dejan.

6.2.14 TCM Sp. Z.o.o.

Συμμετοχή της GERMANOS POLSKA Sp. Z.o.o.: 99,00%

Η εταιρία εξαγοράστηκε το 2001 από την EKO CONTEL Sp. Z.o.o. Η έδρα της βρίσκεται στη Βαρσοβία της Πολωνίας και σκοπός της είναι η δραστηριοποίησή της στους ίδιους τομείς με τη μητρική εταιρία. Το μετοχικό της κεφάλαιο ανέρχεται σήμερα σε 8.400.000 Ζλότυ και διαιρείται σε 7.000 μετοχές ονομαστικής αξίας 1.200 Ζλότυ η καθεμία. Μέτοχοι της Εταιρίας είναι η GERMANOS POLSKA Sp Z.o.o. με ποσοστό 99% και ο Πάνος Γερμανός με ποσοστό 1%. Το Διοικητικό Συμβούλιο της εταιρίας απαρτίζεται από τους κ.κ. Πάνο Γερμανό-Πρόεδρο, Ιωάννη Καραγιάννη, Jacek Kuzniecowa και Νικόλαο Δέλκο. Η εταιρία εκπροσωπείται και δεσμεύεται, δια της υπογραφής του κ. Π. Γερμανού και για ορισμένες πράξεις, μέχρι ορισμένου ύψους ποσού, από τον κ. Jacek Kuzniecowa.

6.2.15 SUNLIGHT ROMANIA FILIALA BUCURESTI S.R.L.

Συμμετοχή της GERMANOS TELECOM ROMANIA S.A.: 100%

Η εταιρία ιδρύθηκε το 2002 (αριθμός μητρώου: J40/2180/20.3.2002) αρχικά ως θυγατρική της SUNLIGHT ROMANIA S.R.L., μετά δε την απορρόφηση της SUNLIGHT ROMANIA S.R.L. από την GERMANOS TELECOM ROMANIA S.A., αποτελεί θυγατρική της τελευταίας. Η έδρα της βρίσκεται στο Βουκουρέστι-Ρουμανίας και σκοπός της είναι η δραστηριοποίησή της κυρίως στον τομέα χονδρικού εμπορίου προϊόντων τηλεπικοινωνίας. Το εταιρικό της κεφάλαιο ανέρχεται στα 727.099.195 λέι. Η εταιρία εκπροσωπείται και δεσμεύεται, δια της υπογραφής του κ. Νικολάου Κακουλίδη.

7

Απολογιστικά Στοιχεία της ΓΕΡΜΑΝΟΣ ΑΒΕΕ

Οι συνημμένες Ετήσιες Οικονομικές Καταστάσεις είναι εκείνες που εγκρίθηκαν από το Διοικητικό Συμβούλιο της «ΓΕΡΜΑΝΟΣ ΑΒΕΕ» στις 27/02/2006 και έχουν δημοσιοποιηθεί με την ανάρτησή τους στο διαδίκτυο, στη διεύθυνση www.germanos.gr.

7.1. Πλαίσιο κατάρτισης οικονομικών καταστάσεων

Οι ενοποιημένες οικονομικές καταστάσεις της Γερμανός ΑΒΕΕ την 31η Δεκεμβρίου 2005 (ημερομηνία μετάβασης αποτελεί η 1η Ιανουαρίου 2004) που καλύπτουν όλη τη χρήση 2005, έχουν συνταχθεί με βάση την αρχή του ιστορικού κόστους όπως αυτή τροποποιείται με την αναπροσαρ-

μογή συγκεκριμένων στοιχείων ενεργητικού και παθητικού σε τρέχουσες αξίες, την αρχή της συνέχισης της δραστηριότητας (going concern) και είναι σύμφωνες με τα Διεθνή Πρότυπα Χρηματοοικονομικής Πληροφόρησης (ΔΠΧΠ) όπως αυτά έχουν εκδοθεί από την Επιτροπή Διεθνών Λογιστικών Προτύπων (IASB), καθώς και των ερμηνειών τους, όπως αυτές έχουν εκδοθεί από την Επιτροπή Ερμηνείας Προτύπων (I.F.R.I.C.) της IASB.

Η IASB έχει εκδώσει μια σειρά από πρότυπα τα οποία αναφέρονται ως «IFRS Stable Platform 2005». Ο Όμιλος εφαρμόζει το IFRS Stable Platform 2005 από την 1η Ιανουαρίου 2005 το οποίο περιλαμβάνει τα ακόλουθα πρότυπα:

- Δ.Λ.Π. 1 Παρουσίαση των Οικονομικών Καταστάσεων
- Δ.Λ.Π. 2 Αποθέματα
- Δ.Λ.Π. 7 Καταστάσεις ταμειακών ροών
- Δ.Λ.Π. 8 Καθαρό Κέρδος ή Ζημιά Χρήσης, Βασικά Λάθη και μεταβολές στις Λογιστικές Μεθόδους
- Δ.Λ.Π. 10 Γεγονότα μετά την ημερομηνία του ισολογισμού
- Δ.Λ.Π. 11 Κατασκευαστικά συμβόλαια
- Δ.Λ.Π. 12 Φόροι εισοδήματος
- Δ.Λ.Π. 14 Πληροφόρηση κατά τομέα
- Δ.Λ.Π. 16 Ενσώματα Πάγια
- Δ.Λ.Π. 17 Μισθώσεις
- Δ.Λ.Π. 18 Έσοδα
- Δ.Λ.Π. 19 Παροχές σε εργαζομένους
- Δ.Λ.Π. 20 Λογιστική των κρατικών επιχορηγήσεων και γνωστοποίηση της κρατικής υποστήριξης
- Δ.Λ.Π. 21 Οι επιδράσεις των μεταβολών στις τιμές του συναλλάγματος
- Δ.Λ.Π. 23 Κόστος δανεισμού
- Δ.Λ.Π. 24 Γνωστοποιήσεις συνδεδεμένων μερών
- Δ.Λ.Π. 26 Λογιστική απεικόνιση και παρουσίαση των προγραμμάτων αποχώρησης προσωπικού
- Δ.Λ.Π. 27 Ενοποιημένες οικονομικές καταστάσεις και λογιστική επενδύσεων σε θυγατρικές
- Δ.Λ.Π. 28 Λογιστική επενδύσεων σε συγγενείς εταιρίες
- Δ.Λ.Π. 29 Οι οικονομικές καταστάσεις σε υπερπληθωριστικές οικονομίες
- Δ.Λ.Π. 30 Γνωστοποιήσεις με τις οικονομικές καταστάσεις των τραπεζών και των ομοίων χρηματοπιστωτικών ιδρυμάτων
- Δ.Λ.Π. 31 Χρηματοοικονομική παρουσίαση των δικαιωμάτων σε κοινοπραξίες
- Δ.Λ.Π. 32 Χρηματοοικονομικά μέσα: Γνωστοποιήσεις και παρουσίαση
- Δ.Λ.Π. 33 Κέρδη ανά μετοχή

- Δ.Λ.Π. 34 Ενδιάμεσες οικονομικές καταστάσεις
- Δ.Λ.Π. 36 Μείωση της αξίας στοιχείων του ενεργητικού
- Δ.Λ.Π. 37 Προβλέψεις, ενδεχόμενες υποχρεώσεις και ενδεχόμενες απαιτήσεις
- Δ.Λ.Π. 38 Άυλα στοιχεία του ενεργητικού
- Δ.Λ.Π. 39 Χρηματοοικονομικά μέσα: Αναγνώριση και αποτίμηση
- Δ.Λ.Π. 40 Επενδύσεις σε Ακίνητα
- Δ.Λ.Π. 41 Γεωργία
- Δ.Π.Χ.Π. 1 Πρώτη εφαρμογή των Δ.Π.Χ.Π.
- Δ.Π.Χ.Π. 2 Πληρωμές με στοιχεία καθαρής θέσης
- Δ.Π.Χ.Π. 3 Ενοποίηση επιχειρήσεων
- Δ.Π.Χ.Π. 4 Ασφαλιστικά συμβόλαια
- Δ.Π.Χ.Π. 5 Μη κυκλοφορούντα στοιχεία ενεργητικού κατεχόμενα προς πώληση και Διακοπείσες Δραστηριότητες

Οι οικονομικές καταστάσεις καλύπτονται από το ΔΠΧΠ 1 «Πρώτη εφαρμογή των ΔΠΧΠ», γιατί αποτελούν τις πρώτες οικονομικές καταστάσεις που συντάσσονται και δημοσιοποιούνται πάνω σε αυτή την βάση.

Το ΔΠΧΠ 1 απαιτεί υποχρεωτική εξαίρεση στην αναδρομική εφαρμογή άλλων ΔΠΧΠ, ενώ παράλληλα δίδει τη δυνατότητα να εφαρμοστούν προαιρετικά εξαιρέσεις από την εφαρμογή άλλων προτύπων. Ο Όμιλος εφαρμόισε όλες τις υποχρεωτικές εξαιρέσεις του ΔΠΧΠ 1 ενώ από τις προαιρετικές εφαρμόισε τις ακόλουθες:

Προαιρετικές εξαιρέσεις από άλλα ΔΠΧΠ

α) ενοποιήσεις επιχειρήσεων

Στα πλαίσια της παραπάνω εξαίρεσης η Εταιρία δεν επαναυπολόγησε το κόστος κτήσης των θυγατρικών που είχαν αποκτηθεί πριν από την ημερομηνία μετάβασης στα ΔΠΧΠ, ούτε την εύλογη αξία των αποκτηθέντων στοιχείων του ενεργητικού και των υποχρεώσεων κατά την ημερομηνία της εξαγοράς. Κατά συνέπεια η υπεραξία που αναγνωρίστηκε κατά την ημερομηνία μετάβασης, στηρίχθηκε στην εξαίρεση του ΔΠΧΠ 1, υπολογίστηκε με βάση τις προηγούμενες λογιστικές αρχές και απεικονίστηκε με τον ίδιο τρόπο που απεικονιζόταν σύμφωνα με τις τελευταίες δημοσιευμένες οικονομικές καταστάσεις του ομίλου πριν την μετάβαση στα ΔΠΧΠ.

β) εύλογη αξία ή αναπροσαρμογή ως τεκμαιρόμενο κόστος

Ο Όμιλος επέλεξε να επιμετρήσει στοιχείο των ενσώματων παγίων στην εύλογη αξία του κατά την ημερομηνία μετάβασης στα ΔΠΧΠ και να χρησιμοποιήσει αυτήν την εύλογη αξία ως το τεκμαιρόμενο κόστος του

κατά την ημερομηνία εκείνη.

γ) παροχές σε εργαζόμενους

Ο Όμιλος δεν επέλεξε την προσεγγιστική μέθοδο του ΔΛΠ 19 που αφήνει ένα “περιθώριο” για τη μη αναγνώριση κάποιων από τα αναλογιστικά κέρδη και ζημιές με συνέπεια την σωρευτική αναγνώριση όλων των αναλογιστικών κερδών και ζημιών

δ) σωρευμένες διαφορές μετατροπής

Δεν εφαρμόστηκε η εξαίρεση από τη συμμόρφωση με το ΔΛΠ 21

ε) σύνθετα χρηματοοικονομικά μέσα

Δεν υπήρχε εφαρμογή στον όμιλο

στ) περιουσιακά στοιχεία και υποχρεώσεις θυγατρικών, συγγενών επιχειρήσεων και επιχειρήσεων κοινού ενδιαφέροντος

Οι οικονομικές καταστάσεις των θυγατρικών και συγγενών εταιριών προκειμένου να ενοποιηθούν, προσαρμόζονται με βάση τις διατάξεις των ΔΠΧΠ και των λογιστικών αρχών του Ομίλου.

Ο Όμιλος δε έχει προβεί σε αναλογική εφαρμογή αυτών των εξαιρέσεων σε άλλα θέματα.

Οι πολιτικές που αναφέρονται παρακάτω έχουν εφαρμοσθεί με συνέπεια σε όλες τις περιόδους που παρουσιάζονται.

Η σύνταξη οικονομικών καταστάσεων σύμφωνα με τα ΔΠΧΠ (ή IFRS) απαιτεί τη χρήση εκτιμήσεων και κρίσης κατά την εφαρμογή των λογιστικών αρχών της Εταιρίας. Σημαντικές παραδοχές από την διοίκηση για την εφαρμογή των λογιστικών μεθόδων της εταιρίας έχουν επισημανθεί όπου κρίνεται κατάλληλα.

Βασικές λογιστικές αρχές

Οι λογιστικές αρχές βάσει των οποίων συντάσσονται οι συνημμένες οικονομικές καταστάσεις και τις οποίες συστηματικά εφαρμόζει ο Όμιλος είναι οι ακόλουθες:

Νέα λογιστικά πρότυπα και ερμηνείες της ΔΕΕΧΠ

Η Επιτροπή Διεθνών Λογιστικών Προτύπων καθώς και η Επιτροπή Ερμηνειών έχουν ήδη εκδώσει μια σειρά νέων λογιστικών προτύπων και ερμηνειών τα οποία δεν αποτελούν κομμάτι του «IFRS Stable Platform 2005».

Τα ΔΠΧΠ και οι ΔΕΕΧΠ είναι υποχρεωτικές για τις λογιστικές περιόδους που αρχίζουν από την 1η Ιανουαρίου 2006. Η εκτίμηση του Ομίλου σχετικά με την επίδραση αυτών των νέων προτύπων και ερμηνειών έχει ως εξής:

- **ΔΠΧΠ 7. Γνωστοποιήσεις Χρηματοοικονομικών Μέσων**
Ο όμιλος θα εφαρμόσει το ΔΠΧΠ 7 από την 1/1/2007.
- **ΔΠΧΠ 6. Εξερεύνηση και εκτίμηση ορυκτών πόρων**
Δεν έχει εφαρμογή στον Όμιλο και δεν θα επηρεάσει τις οικονομικές καταστάσεις του Ομίλου.
- **ΔΕΕΧΠ 3. Δικαιώματα εκπομπής αερίων**
Δεν έχει εφαρμογή στον Όμιλο και δεν θα επηρεάσει τις οικονομικές καταστάσεις του Ομίλου.
- **ΔΕΕΧΠ 4. Προσδιορισμός εάν μια απαίτηση περιλαμβάνει μίσθωση**
Το ΔΕΕΧΠ 4 εφαρμόζεται σε ετίσιες περιόδους που αρχίζουν από την 1η Ιανουαρίου 2006. Ο Όμιλος δεν έχει αποφασίσει να εφαρμόσει το ΔΕΕΧΠ 4 νωρίτερα. Θα εφαρμόσει το ΔΕΕΧΠ 4 στις οικονομικές καταστά-

σεις του 2006 βάσει των μεταβατικών διατάξεων του ΔΕΕΧΠ 4. Επομένως, ο Όμιλος θα εφαρμόσει το ΔΕΕΧΠ 4 με βάση τα γεγονότα και τις συνθήκες που ίσχυαν την 1 Ιανουαρίου 2005. Η εφαρμογή του ΔΕΕΧΠ 4 δεν αναμένεται να αλλάξει τον λογιστικό χειρισμό οποιαδήποτε από τις ισχύουσες συμβάσεις του Ομίλου.

- **ΔΕΕΧΠ 5. Δικαιώματα από επένδυση σε ταμείο για χρηματοδότηση παροπλισμού, ανάπλασης και περιβαλλοντικής αποκατάστασης.**
Δεν έχει εφαρμογή στον Όμιλο και δεν θα επηρεάσει τις οικονομικές καταστάσεις του Ομίλου.
- **ΔΕΕΧΠ 6. Υποχρεώσεις που προκύπτουν από δραστηριότητα σε ειδικούς κλάδους – Διαχείριση ηλεκτρικών και ηλεκτρονικών απορριμμάτων.**
Δεν θα επηρεάσει τις οικονομικές καταστάσεις του Ομίλου.

7.2 ΕΚΘΕΣΗ ΔΙΑΧΕΙΡΙΣΗΣ ΤΟΥ ΔΙΟΙΚΗΤΙΚΟΥ ΣΥΜΒΟΥΛΙΟΥ

«Το 2005 αποτέλεσε μια χρονιά κατά την οποία, όχι μόνο επιτύχαμε την πλήρωση των στόχων μας, αλλά προσδώσαμε προστιθέμενη αξία στις δράσεις μας, ενισχύοντας τη δυναμική ανάπτυξη του Ομίλου. Η αποτελεσματικότητα των επιχειρηματικών μας επιλογών αποδεικνύεται έμπρακτα μέσα από τα οικονομικά στοιχεία της χρήσης, τα οποία παρουσίασαν ιδιαίτερα θετικούς ρυθμούς σε όλους τους τομείς της δραστηριότητάς μας στην Ελλάδα και το εξωτερικό.

Συνοπτικά αναφέρουμε τα ενοποιημένα αποτελέσματα του Ομίλου στον παρακάτω πίνακα.

Ενοποιημένα Αποτελέσματα σε € εκ.	31.12.05	% Δ	31.12.2004
Πωλήσεις	1.025,5	19,0%	862,0
Κέρδη προ Φόρων Τόκων Αποσβέσεων (EBITDA)	94,3	14,4%	82,4
Κέρδη προ Φόρων (EBT)	78,6	18,4%	66,3
Κέρδη Μετά Φόρων (EAT)	63,1	17,1%	53,9
Κέρδη ανά μετοχή	0,78	15,9%	0,67

Πιο συγκεκριμένα, οι ενοποιημένες πωλήσεις ξεπέρασαν το ένα δις και ανήλθαν στα €1,025εκ. παρουσιάζοντας αύξηση κατά 19% με σημαντική συμμετοχή σε αυτές των εταιριών που δραστηριοποιούνται εκτός Ελλάδος. Οι

θυγατρικές του Ομίλου στο εξωτερικό σε επίπεδο πωλήσεων ξεπέρασαν τα €300εκ. αντιπροσωπεύοντας το 30% σχεδόν των συνολικών πωλήσεων.

ΕΤΑΙΡΙΚΗ ΔΙΑΚΥΒΕΡΝΗΣΗ

Στο σύγχρονο επιχειρηματικό περιβάλλον, η αξία μιας επιχείρησης αποτελεί μια από τις σημαντικότερες παραμέτρους που συμβάλλουν στην αναπτυξιακή πορεία της, καθώς επιδρά καταλυτικά στην εμπιστοσύνη που λαμβάνει η τελευταία από την αγορά. Αποσκοπώντας στη μεγιστοποίηση της αξίας αυτής προς όφελος των μετόχων και των ενδιαφερόμενων μερών, η Εταιρική Διακυβέρνηση ενέχει καταλυτικό ρόλο στον Όμιλο ΓΕΡΜΑΝΟΣ, καταλαμβάνοντας σημαντική θέση στο πλαίσιο λειτουργίας της επιχείρησης.

Η ορθή, συνεπής και υπεύθυνη Εταιρική Διακυβέρνηση διέπει την καθημερινή πρακτική του Ομίλου σε όλες τις εκφάνσεις της, καθώς και τις σχέσεις μεταξύ των μετόχων, της Διοίκησης και όλων όσων επηρεάζονται από τη λειτουργία της επιχείρησης -ανθρώπινο δυναμικό, πελάτες, προμηθευτές, συνεργάτες κ.τ.λ., σε όλες τις χώρες και όλους τους τομείς δραστηριοποίησης της ΓΕΡΜΑΝΟΣ.

Αυτό επιτυγχάνεται μέσα από την ανάπτυξη και υιοθέτηση αρχών σύμφωνων με τη σχετική εγχώρια νομοθεσία, διατάξεις και κανονισμούς, και με βέλπστες πρακτικές και ελεγκτικά πρότυπα της διεθνούς επιχειρηματικής και οικονομικής κοινότητας, διατηρώντας, σε κάθε περίπτωση, την απαραίτητη ευελιξία για προσαρμογή σε νέες συνθήκες και εξελίξεις.

Με προσήλωση στο στόχο της διαφάνειας και της αποδοτικότητας στη διαχείριση του οργανισμού, ο Όμιλος Εταιριών ΓΕΡΜΑΝΟΣ διαθέτει σήμερα ένα οργανωμένο σύστημα Εταιρικής Διακυβέρνησης αναφορικά, τόσο με τη σύνθεση και τον καθορισμό σαφών αρμοδιοτήτων για το Διοικητικό Συμβούλιο και τις επιμέρους Επιτροπές και Διευθύνσεις, όσο και με εταιρικές διαδικασίες σε όλους τους άξονες των δραστηριοτήτων του.

Αναλυτικά, βάσει του Νόμου 3016/2002 και της Κανονιστικής Ρύθμισης της Επιτροπής Κεφαλαιαγοράς 5/204/14.11.2000, οι αρχές της Εταιρικής Διακυβέρνησης καθορίζουν:

- Την σύσταση του Διοικητικού Συμβουλίου
- Το σεβασμό και προστασία των μετόχων, καθώς και όσων βρίσκονται σε αλληλεπίδραση με την εταιρία
- Το συνεχή εντοπισμό και εξάλειψη των εγγενών επιχειρηματικών κινδύνων
- Την εγκυρότητα της διακινούμενης πληροφορίας

ΣΤΡΑΤΗΓΙΚΗ ΕΥΘΥΝΗΣ

Στον Όμιλο Εταιριών ΓΕΡΜΑΝΟΣ έχουμε επιτύχει να συνδυάζουμε την επιχειρηματική καινοτομία με την έμπρακτη κοινωνική υπευθυνότητα. Οι αξίες που διέπουν τη φιλοσοφία, χαράσσουν τις επιχειρηματικές μας επιλογές και καθορίζουν την καθημερινή πρακτική της ΓΕΡΜΑΝΟΣ έχουν ως σημείο αναφοράς την υπεύθυνη συμπεριφορά και δράση απέναντι στον άνθρωπο και το -φυσικό και κοινωνικό- περιβάλλον.

Ενδυναμώνοντας την υπεύθυνη περιβαλλοντική διαχείριση: Αποσκοπώντας στην προστασία του φυσικού περιβάλλοντος, αναλαμβάνουμε πρωτοβουλίες, τόσο για την ενημέρωση και εκπαίδευση του προσωπικού μας όσο και για την ευαισθητοποίηση και την παρακίνηση της συμμετοχής της ευρύτερης κοινής γνώμης μέσω προγραμμάτων περιβαλλοντικής ευαισθητοποίησης όπως το πρόγραμμα ανακύκλωσης μπαταριών DIAS BAT. Παράλληλα, επενδύουμε σε υποδομές σύμφωνες με τις αυστηρότερες προδιαγραφές περιβαλλοντικής διαχείρισης και ασφάλειας στο βιομηχανικό συγκρότημα SUNLIGHT της ΓΕΡΜΑΝΟΣ στην Ξάνθη, καθώς και σε προγράμματα Έρευνας και Ανάπτυξης σε εναλλακτικές μορφές ενέργειας και προϊόντα φιλικά προς το περιβάλλον.

ΜΕΡΙΣΜΑΤΙΚΗ ΠΟΛΙΤΙΚΗ

Το Διοικητικό Συμβούλιο της Εταιρίας λαμβάνοντας υπόψη τα αποτελέσματα του Ομίλου για τη χρήση 2005, θα προτείνει στην Γενική Συνέλευση των Μετόχων που θα λάβει χώρα στις 22 Ιουνίου 2006, σύμφωνα με το πρόγραμμα σκοπούμενων εταιρικών πράξεων που έχει ανακοινωθεί, μέρισμα €0,26 ανά μετοχή. Αξίζει να σημειωθεί πως το μέρισμα για τη χρήση 2004 ήταν €0,225, και κατά συνέπεια το μέρισμα της χρήσης 2005 θα είναι αυξημένο κατά 15,5% σε σχέση με αυτό του 2004.

Υπενθυμίζεται πως η μερισματική πολιτική της εταιρίας είναι άμεσα συνδεδεμένη με την στρατηγική επέκτασης της εταιρίας και κατ' επέκταση με τις κεφαλαιουχικές ανάγκες της.»

27 Φεβρουαρίου 2006

Πάνος Γερμανός

Πρόεδρος του Διοικητικού Συμβουλίου της Εταιρίας
ΓΕΡΜΑΝΟΣ ΑΒΕΕ

7.3 ΕΚΘΕΣΗ ΕΛΕΓΧΟΥ ΟΡΚΩΤΩΝ ΕΛΕΓΚΤΩΝ ΛΟΓΙΣΤΩΝ

Προς τους Μετόχους της «ΓΕΡΜΑΝΟΣ ΑΝΩΝΥΜΗ ΒΙΟΜΗΧΑΝΙΚΗ ΚΑΙ ΕΜΠΟΡΙΚΗ ΕΤΑΙΡΙΑ ΗΛΕΚΤΡΟΝΙΚΟΥ ΚΑΙ ΤΗΛΕΠΙΚΟΙΝΩΝΙΑΚΟΥ ΥΛΙΚΟΥ ΚΑΙ ΠΑΡΟΧΗΣ ΥΠΗΡΕΣΙΩΝ ΤΗΛΕΠΙΚΟΙΝΩΝΙΑΣ»

Ελέγξαμε τις συνημμένες οικονομικές καταστάσεις καθώς και τις ενοποιημένες οικονομικές καταστάσεις της εταιρίας «ΓΕΡΜΑΝΟΣ ΑΝΩΝΥΜΗ ΒΙΟΜΗΧΑΝΙΚΗ ΚΑΙ ΕΜΠΟΡΙΚΗ ΕΤΑΙΡΙΑ ΗΛΕΚΤΡΟΝΙΚΟΥ ΚΑΙ ΤΗΛΕΠΙΚΟΙΝΩΝΙΑΚΟΥ ΥΛΙΚΟΥ ΚΑΙ ΠΑΡΟΧΗΣ ΥΠΗΡΕΣΙΩΝ ΤΗΛΕΠΙΚΟΙΝΩΝΙΑΣ» της εταιρικής χρήσης που έληξε την 31η Δεκεμβρίου 2005. Η ευθύνη της σύνταξης των οικονομικών καταστάσεων βαρύνει τη διοίκηση της εταιρίας. Η δική μας ευθύνη περιορίζεται στη διαμόρφωση και τη διατύπωση γνώμης επί των οικονομικών καταστάσεων, εδραιωμένης στο διενεργηθέντα έλεγχο. Ο έλεγχος μας διενεργήθηκε σύμφωνα με τα Ελληνικά Ελεγκτικά Πρότυπα, που είναι εναρμονισμένα με τα Διεθνή Ελεγκτικά Πρότυπα. Τα Πρότυπα αυτά απαιτούν το σχεδιασμό και την εκτέλεση του ελεγκτικού έργου κατά τρόπο που να διασφαλίζει με εύλογη βεβαιότητα ότι οι οικονομικές καταστάσεις είναι απαλλαγμένες από ουσιώδεις ανακρίβειες και παραλείψεις. Ο έλεγχος περιλαμβάνει την εξέταση, σε δειγματοληπτική βάση, αποδεικτικών στοιχείων που υποστηρίζουν τα ποσά και τις πληροφορίες που περιλαμβάνονται στις οικονομικές καταστάσεις. Ο έλεγχος επίσης περιλαμβάνει την αξιολόγηση των λογιστικών αρχών που ακολουθήθηκαν, των εκτιμήσεων της διοίκησης της εταιρίας και, γενικότερα, της παρουσίασης των δεδομένων στις οικονομικές καταστάσεις καθώς και τη συμφωνία του περιεχομένου της Έκθεσης του Διοικητικού Συμβουλίου με τις Οικονομικές Καταστάσεις. Πιστεύουμε ότι ο έλεγχος που διενεργήθηκε παρέχει επαρκή βάση για τη διαμόρφωση της γνώμης μας. Στην ενοποίηση περιλαμβάνονται και οικονομικές καταστάσεις των θυγατρικών εξωτερικού που αντιπροσωπεύουν 18% και 29% των ενοποιημένων συνόλων ενεργητικού και κύκλου εργασιών αντίστοιχα. Οι καταστάσεις αυτές έχουν ελεγχθεί από άλλους αναγνωρισμένους ελεγκτές. Κατά τη γνώμη μας, οι προαναφερόμενες οικονομικές καταστάσεις, παρουσιάζουν ακριβοδίκαια την οικονομική θέση της εταιρίας και την ενοποιημένη οικονομική θέση του Ομίλου (του οποίου η εταιρία τυχάνει μητρική) κατά την 31η Δεκεμβρίου 2005 και τα αποτελέσματα των εργασιών της και του Ομίλου καθώς και τις μεταβολές των ιδίων κεφαλαίων και τις ταμιακές ροές της Εταιρίας και του Ομίλου της χρήσης που έληξε αυτή την ημερομηνία, σύμφωνα με τα Διεθνή Πρότυπα Χρηματοοικονομικής Πληροφόρησης, που έχουν υιοθετηθεί από την Ευρωπαϊκή Ένωση και το περιεχόμενο της Έκθεσης του Διοικητικού Συμβουλίου συμφωνεί με τις προαναφερόμενες οικονομικές καταστάσεις.

Αθήνα, 27 Φεβρουαρίου 2006

Οι Ορκωτοί Ελεγκτές Λογιστές

ΑΝΑΓΝΟΣ Θ.ΛΥΜΠΕΡΗΣ

Α.Μ.ΣΟΕΛ 11241

ΑΡΙΣΤΕΙΔΗΣ-ΑΝΤΩΝΗΣ ΓΡΗΓ. ΣΦΟΥΝΟΣ

Α.Μ.ΣΟΕΛ 14851

7.4 ΕΤΗΣΙΕΣ ΟΙΚΟΝΟΜΙΚΕΣ ΚΑΤΑΣΤΑΣΕΙΣ ΣΕ ΕΝΟΠΟΙΗΜΕΝΗ ΚΑΙ ΜΗΤΡΙΚΗ ΒΑΣΗ

ΚΑΤΑΣΤΑΣΗ ΛΟΓΑΡΙΑΣΜΟΥ ΑΠΟΤΕΛΕΣΜΑΤΩΝ

	Ο ΟΜΙΛΟΣ		Η ΕΤΑΙΡΙΑ	
	1/1 - 31/12/2005	1/1 - 31/12/2004	1/1 - 31/12/2005	1/1 - 31/12/2004
Πωλήσεις	1.025.531.613	862.045.457	757.236.993	679.078.696
Κόστος Πωληθέντων	6.22 (822.208.170)	(682.331.343)	(601.299.970)	(533.992.149)
Μικτό Κέρδος	203.323.444	179.714.114	155.937.023	145.086.546
Λοιπά έσοδα εκμετάλλευσης	6.24 16.939.872	13.468.795	3.207.238	3.820.507
Έξοδα διάθεσης	6.23 (103.333.222)	(90.350.328)	(71.304.903)	(63.192.142)
Έξοδα διοίκησης	6.23 (38.226.638)	(32.460.985)	(28.447.171)	(24.339.482)
Έξοδα Έρευνας και Ανάπτυξης	0	0	0	0
Λοιπά έξοδα εκμετάλλευσης	6.24 (8.120.509)	(10.970.831)	(1.255.048)	(4.317.285)
Αποτελέσματα Προ Φόρων Χρηματοδοτικών και επενδυτικών Αποτελεσμάτων	70.582.947	59.400.765	58.137.138	57.058.144
Χρηματοοικονομικά Έσοδα	6.25 425.791	373.156	370.845	300.921
Χρηματοοικονομικά Έξοδα	6.25 (7.913.283)	(7.456.333)	(5.761.388)	(5.235.592)
Λοιπά Χρηματοοικονομικά Αποτελέσματα	6.26 1.973.019	3.461.651	12.069.877	8.295.937
Κέρδος Από Απόκτηση Εταιρίας	273.409	0	0	0
Κέρδη/ Ζημιές από συγγενείς επιχειρήσεις	6.4 13.237.131	10.568.326	0	0
Κέρδη προ φόρων	78.579.014	66.347.564	64.816.473	60.419.410
Φόρος εισοδήματος	6.27 (15.621.280)	(12.827.052)	(14.275.064)	(11.790.636)
Κέρδη μετά από φόρους	62.957.734	53.520.512	50.541.409	48.628.774
Μη συνεχιζόμενες λειτουργίες:				
Κέρδη περιόδου από μη συνεχιζόμενες δραστηριότητες	0	0	0	0
Καθαρά κέρδη περιόδου	0	0	0	0
Κατανεμημένα σε :				
Μετόχους της μητρικής	63.061.018	53.866.816		
Δικαιώματα μειψηφίας	(103.284)	(346.303)		
Βασικά Κέρδη ανά Μετοχή	6.28 0,78	0,67	0,62	0,61

Σύνοψη αποτελεσμάτων περιόδου

Αποτελέσματα Προ Φόρων Χρηματοδοτικών και επενδυτικών Αποτελεσμάτων και Αποσβέσεων	94.302.034	82.466.146	76.847.533	76.188.693
Αποτελέσματα Προ Φόρων Χρηματοδοτικών και επενδυτικών Αποτελεσμάτων	70.582.947	59.400.765	58.137.138	57.058.144
Κέρδη Προ φόρων	78.579.014	66.347.564	64.816.473	60.419.410
Κέρδη μετά από Φόρους	62.957.734	53.520.512	50.541.409	48.628.774

ΚΑΤΑΣΤΑΣΗ ΤΑΜΕΙΑΚΩΝ ΡΟΩΝ

	Σημειώσεις	Ο ΟΜΙΛΟΣ		Η ΕΤΑΙΡΙΑ	
		31/12/2005	31/12/2004	31/12/2005	31/12/2004
Ταμειακές ροές από λειτουργικές δραστηριότητες					
Ταμειακές ροές από λειτουργικές δραστηριότητες	6.29	69.776.982	52.127.866	51.307.370	61.514.888
Καταβληθέντες τόκοι		(7.878.926)	(7.242.299)	(5.761.388)	(5.235.592)
Καταβληθείς φόρος εισοδήματος		(10.145.378)	(14.417.327)	(9.112.879)	(14.193.127)
Καθαρές ταμειακές ροές από λειτουργικές δραστηριότητες		51.752.678	30.468.240	36.433.103	42.086.170
Ταμειακές ροές από επενδυτικές δραστηριότητες					
Αγορές ενσώματων παγίων		(26.596.495)	(56.279.400)	(14.562.444)	(51.895.347)
Αγορές άυλων περιουσιακών στοιχείων		(18.824.389)	(13.729.575)	(12.523.760)	(2.549.112)
Πωλήσεις ενσώματων παγίων		5.932.363	24.964.013	1.184.405	19.795.487
Μερίσματα εισπραχθέντα		1.389.000	3.459.925	12.897.410	8.289.967
Δάνεια χορηγηθέντα σε συνδεδεμένα μέρη		0	0	0	0
Αγορά χρηματοοικονομικών περιουσιακών στοιχείων διαθέσιμων προς πώληση		(5.827)	(13.395.417)	(109.187)	(13.370.417)
Αγορά χρηματοοικονομικών στοιχείων σε εύλογη αξία μέσω αποτελεσμάτων		0	0	0	(6.159.698)
Αγορά συγγενών επιχειρήσεων		0	0	0	0
Αγορά /Πώληση θυγατρικών		0	0	394.006	(9.909.495)
Εισπράξεις από συγγενείς		9.099.300	7.799.400	0	0
Πωλήσεις χρηματοοικονομικών περιουσιακών στοιχείων διαθέσιμων προς πώληση		0	0	60.000	0
Πωλήσεις χρηματοοικονομικών στοιχείων σε εύλογη αξία μέσω αποτελεσμάτων		537.277	966.591	531.277	7.126.289
Τόκοι που εισπράχθηκαν		409.129	329.628	370.845	300.921
Εισπράξεις από αποπληρωμές δανείων συνδεδεμένων μερών		0	0	0	0
Λοιπά		0	0	0	0
Καθαρές ταμειακές ροές από επενδυτικές δραστηριότητες		(28.059.643)	(45.884.836)	(11.757.448)	(48.371.405)
Ταμειακές ροές από χρηματοδοτικές δραστηριότητες					
Έκδοση κοινών μετοχών		5.346.825	2.976.059	5.346.825	128.726
Αγορά ιδίων μετοχών		0	0	0	0
Μερίσματα πληρωθέντα σε μετόχους της μητρικής		(18.815.172)	(16.258.177)	(18.219.375)	(16.034.092)
Δάνεια αναληφθέντα		0	23.211.227	(10.312.466)	16.604.740
Αποπληρωμή δανεισμού		(7.867.632)	0	0	0
Πληρωμές κεφαλαίου χρηματοδοτικών μισθώσεων		0	0	0	0
Καθαρές Ταμειακές ροές από χρηματοδοτικές δραστηριότητες		(21.335.979)	9.929.110	(23.185.016)	699.375
Καθαρή (μείωση)/ αύξηση στα ταμειακά διαθέσιμα και ισοδύναμα					
Ταμειακά διαθέσιμα και ισοδύναμα στην αρχή της περιόδου		12.583.967	18.071.453	7.229.898	12.815.759
Συναλλαγματικές διαφορές στα ταμειακά διαθέσιμα και ισοδύναμα		0	0	0	0
Ταμειακά διαθέσιμα και ισοδύναμα στο τέλος της περιόδου		14.941.025	12.583.967	8.720.537	7.229.898

ΒΑΣΙΚΟΙ ΧΡΗΜΑΤΟΟΙΚΟΝΟΜΙΚΟΙ & ΧΡΗΜΑΤΙΣΤΗΡΙΑΚΟΙ ΔΕΙΚΤΕΣ

	Ενοποιημένα Στοιχεία		Εταιρικά Στοιχεία	
	2005	2004	2005	2004
Μικτό Περιθώριο	19,83%	20,85%	20,59%	21,37%
Περιθώριο ΕΒΙΤ	6,88%	6,89%	7,68%	8,40%
Περιθώριο Καθαρών Κερδών	6,15%	6,25%	6,67%	7,16%
Απόδοση Επενδυμένων				
Κεφαλαίων	12,95%	12,26%	9,29%	9,41%
Απόδοση Ενεργητικού	9,38%	8,68%	7,36%	7,28%
Απόδοση Ιδίων Κεφαλαίων	19,10%	19,58%	11,89%	12,54%
Σύνολο Υποχρεώσεων / Ίδια κεφάλαια	1,03	1,25	0,62	0,72
Δάνεια / Ίδια κεφάλαια	0,47	0,60	0,28	0,33
Κεφαλαιοποίηση (28/02/06)				
Ευρώ	1.430.834.270			
P/E	22,69x	26,56x		
P/BV	4,33x	5,20x		

ΕΠΕΞΗΓΗΣΗ ΑΡΙΘΜΟΔΕΙΚΤΩΝ

Μικτό Περιθώριο	Μικτά Κέρδη / Κύκλος Εργασιών
Περιθώριο ΕΒΙΤ	Κέρδη προ Τόκων και Φόρων / Κύκλος Εργασιών
Περιθώριο Καθαρών Κερδών	Καθαρά Κέρδη (σε μετόχους μητρικής) / Κύκλος Εργασιών
Απόδοση Επενδεδυμένων	
Κεφαλαίων	Καθαρά Κέρδη (σε μετόχους μητρικής) / (Ίδια Κεφάλαια (στους μετόχους) + Δάνεια)
Απόδοση Ενεργητικού	Καθαρά Κέρδη (σε μετόχους μητρικής) / Σύνολο Ενεργητικού
Απόδοση Ιδίων Κεφαλαίων	Καθαρά Κέρδη (σε μετόχους μητρικής) / Ίδια Κεφάλαια (στους μετόχους)
Σύνολο Υποχρεώσεων / Ίδια κεφάλαια	Σύνολο υποχρεώσεων / Ίδια Κεφάλαια (στους μετόχους)
Δάνεια / Ίδια κεφάλαια	Δάνεια / Ίδια Κεφάλαια (στους Μετόχους)
Κεφαλαιοποίηση (28/02/06)	
P/E	Τιμή μετοχής * Αριθμός Μετοχών
P/BV	Τιμή Μετοχής / Καθαρά Κέρδη (σε μετόχους μητρικής) ανά Μετοχή
	Τιμή Μετοχής / Ίδια Κεφάλαια (στους μετόχους) ανά Μετοχή

7.5 Οικονομικές πληροφορίες κατά τομέα

Πρωτεύων τομέας πληροφόρησης – Γεωγραφικοί Τομείς

Η έδρα του Ομίλου και η κύρια χώρα δραστηριοποίησής του είναι η Ελλάδα.

Οι περιοχές δραστηριοποίησης της εταιρίας είναι η Ελλάδα, χώρες της Ευρωζώνης και τρίτες χώρες.

Ο Όμιλος δραστηριοποιείται σε επτά γεωγραφικούς τομείς.

Δευτερεύων τομέας πληροφόρησης - Επιχειρηματικοί τομείς

Ο όμιλος δραστηριοποιείται σε τρεις επιχειρηματικούς τομείς: Λιανικό Εμπόριο, Χονδρικό Εμπόριο και Ενέργεια. Οι πωλήσεις του Ομίλου ανά Επιχειρηματικό τομέα και είδος αναλύονται ως εξής:

ποσά σε εκατ. €	1/1 - 31/12/2005	1/1 - 31/12/2004	ΜΕΤΑΒΟΛΗ %
Κινητή και Σταθερή τηλεφωνία	476.3	427.2	11.5%
Air Time από συνδέσεις με συμβόλαιο	59.8	47	27.2%
Air Time από καρτοκινητό	11	10.5	4.8%
Air Time από σταθερή τηλεφωνία	2.1	2.2	-4.5%
Σύνολο Air Time	72.9	59.7	22.1%
Προμήθειες από συνδέσεις με συμβόλαιο	172.5	158.4	8.9%
Προμήθειες από καρτοκινητό	75.1	69.8	7.6%
Σύνολο Προμηθειών	247.6	228.2	8.5%
Bonus στόχων από συνδέσεις με συμβόλαιο	26.4	23.7	11.4%
Bonus στόχων από καρτοκινητό	9	8.4	7.1%
Σύνολο Bonus Στόχων	35.4	32.1	10.3%
Συσκευές κινητών τηλεφώνων	98.9	84.6	16.9%
Αξεσουάρ κινητής τηλεφωνίας	18.4	15.8	16.5%
Επισκευές	3.1	4.1	-24.4%
Προϊόντα	89.7	69.4	29.3%
Ψηφιακά Προϊόντα -Ιντερνετ	82.7	62.5	32.3%
Καταναλωτικές Μπαταρίες	7	6.9	1.4%
ΣΥΝΟΛΟ ΠΩΛΗΣΕΩΝ ΛΙΑΝΙΚΗΣ	566	496.6	14.0%
ΣΥΝΟΛΟ ΠΩΛΗΣΕΩΝ ΒΙΟΜΗΧΑΝΙΚΟΥ	71.3	53.8	32.5%
Μπαταρίες - Χονδρική	22.9	19	20.5%
Κάρτες προπληρωμένου χρόνου - Χονδρική	358.1	264.9	35.2%
ΣΥΝΟΛΟ ΠΩΛΗΣΕΩΝ ΔΙΚΤΥΟΥ	381	283.9	34.2%
ΔΙΑΝΟΜΗΣ	381	283.9	34.2%
ΣΥΝΟΛΟ ΠΩΛΗΣΕΩΝ ΒΑΣΙΚΩΝ ΔΡΑΣΤΗΡΙΟΤΗΤΩΝ	1,018.3	834.9	22.0%
ΆΛΛΕΣ ΠΩΛΗΣΕΙΣ	7.2	27.7	-74.0%
E-Value A.E.	7.2	5.1	41.2%
Lase A.E.	0	20.4	-100.0%
NG Systems AEE	0	2.2	-100.0%
ΣΥΝΟΛΟ ΕΝΟΠΟΙΗΜΕΝΩΝ ΠΩΛΗΣΕΩΝ	1,025.5	862	19.0%

7.6 Συνοπτικά Στοιχεία και Πληροφορίες

Ενσώματες ακινητοποιήσεις

Τα οικόπεδα, αποτιμήθηκαν κατά την ημερομηνία μετάβασης στα ΔΠΧΠ (01/01/2004) στο τεκμαιρόμενο κόστος, σύμφωνα με τις διατάξεις του ΔΠΧΠ 1. Ως «τεκμαιρόμενο» κόστος θεωρείται η εύλογη αξία του παγίου εξοπλισμού κατά την ημερομηνία μετάβασης στα ΔΠΧΠ, η οποία προσ-

διορίστηκε μετά από μελέτη ανεξάρτητου οίκου εκτιμητών. Οι λοιπές ενσώματες ακινητοποιήσεις (κτίρια, μηχανήματα, λοιπός εξοπλισμός) κατά την ημερομηνία μετάβασης απεικονίζονται στο κόστος κτίσεως μείον τις συσσωρευμένες αποσβέσεις.

Δεν υπάρχουν υποθήκες και προσημειώσεις, ή οποιαδήποτε άλλα βάρη, επί των παγίων στοιχείων του ενεργητικού έναντι δανεισμού.

Ο ΟΜΙΛΟΣ

	Οικόπεδα & Κτίρια	Μεταφορικά μέσα & μηχαν/κός εξοπλισμός	Έπιπλα και Λοιπός εξοπλισμός	Ακτινοποιήσεις υπό εκτέλεση	Σύνολο
Μικτή Λογιστική αξία	79.223.369	57.099.351	42.941.043	10.916.480	190.180.243
Συσσωρευμένη απόσβεση και απομείωση αξίας	(5.044.286)	(23.539.650)	(14.416.629)	-	(43.000.565)
Λογιστική αξία την 1 Ιανουαρίου 2004	74.179.082	33.559.701	28.524.414	10.916.480	147.179.677
Μικτή Λογιστική αξία	92.776.822	76.052.268	46.451.843	4.438.524	219.719.457
Συσσωρευμένη απόσβεση και απομείωση αξίας	(6.858.218)	(29.853.372)	(19.100.326)	-	(55.811.916)
Λογιστική αξία την 31 Δεκεμβρίου 2004	85.918.604	46.198.896	27.351.517	4.438.524	163.907.541
Μικτή Λογιστική αξία	102.063.826	83.321.889	49.217.539	4.009.321	238.612.576
Συσσωρευμένη απόσβεση και απομείωση αξίας	(9.848.440)	(37.093.970)	(23.082.862)	(46.893)	(70.072.165)
Λογιστική αξία την 31 Δεκεμβρίου 2005	92.215.386	46.227.919	26.134.678	3.962.428	168.540.411

	Οικόπεδα & Κτίρια	Μεταφορικά μέσα & μηχαν/κός εξοπλισμός	Έπιπλα και Λοιπός εξοπλισμός	Ακτινοποιήσεις υπό εκτέλεση	Σύνολο
Λογιστική αξία την 1 Ιανουαρίου 2004	74.179.082	33.559.701	28.524.414	10.916.480	147.179.677
Προσθήκες	19.334.067	26.982.040	5.194.887	4.352.485	55.863.478
Πωλήσεις - Μειώσεις	(5.397.044)	(7.975.453)	(761.074)	(10.830.442)	(24.964.013)
Αποσβέσεις	(2.601.649)	(6.379.720)	(5.606.156)	-	(14.587.525)
Μεταφορές	404.147	12.329	(554)	-	415.922
Προκαταβολές	-	-	-	-	-
Λογιστική αξία την 31 Δεκεμβρίου 2004	85.918.604	46.198.896	27.351.517	4.438.524	163.907.541
Προσθήκες από απόκτηση / ενοποίηση θυγατρικών εταιριών	880.197	182.190	(8.181)	68.534	1.122.740
Προσθήκες	4.712.773	7.768.269	6.768.452	4.641.114	23.890.608
Πωλήσεις - Μειώσεις	(503.949)	(586.176)	(3.697.854)	(1.144.383)	(5.932.363)
Αποσβέσεις	(2.736.102)	(7.181.878)	(6.108.236)	(5.046)	(16.031.263)
Μεταφορές	3.779.615	(153.381)	1.828.979	(4.036.314)	1.418.899
Προκαταβολές	164.248	-	-	-	164.248
Λογιστική αξία την 31 Δεκεμβρίου 2005	92.215.386	46.227.919	26.134.678	3.962.428	168.540.411

Η ΕΤΑΙΡΙΑ

	Οικόπεδα & Κτίρια	Μεταφορικά μέσα & μηχανήματα/κός εξοπλισμός	Έπιπλα και Λοιπός εξοπλισμός	Ακίνητοποιήσεις υπό εκτέλεση	Σύνολο
Μικτή Λογιστική αξία	70.634.918	54.133.236	29.396.237	7.562.310	161.726.700
Συσσωρευμένη απόσβεση και απομείωση αξίας	(3.804.790)	(22.489.894)	(9.327.525)	-	(35.622.209)
Λογιστική αξία την 1 Ιανουαρίου 2004	66.830.129	31.643.342	20.068.712	7.562.310	126.104.492
Μικτή Λογιστική αξία	85.029.365	72.460.032	32.164.382	4.036.314	193.690.093
Συσσωρευμένη απόσβεση και απομείωση αξίας	(5.214.168)	(28.404.469)	(13.293.796)	-	(46.912.432)
Λογιστική αξία την 31 Δεκεμβρίου 2004	79.815.198	44.055.563	18.870.586	4.036.314	146.777.661
Μικτή Λογιστική αξία	92.453.613,18	77.154.617	34.712.899	2.544.812	206.865.941
Συσσωρευμένη απόσβεση και απομείωση αξίας	(7.278.766)	(35.022.584)	(17.183.119)	-	(59.484.469)
Λογιστική αξία την 31 Δεκεμβρίου 2005	85.174.848	42.132.033	17.529.780	2.544.812	147.381.472

	Οικόπεδα & Κτίρια	Μεταφορικά μέσα & μηχανήματα/κός εξοπλισμός	Έπιπλα και Λοιπός εξοπλισμός	Ακίνητοποιήσεις υπό εκτέλεση	Σύνολο
Λογιστική αξία την 1 Ιανουαρίου 2004	66.830.129	31.643.342	20.068.712	7.562.310	126.104.492
Προσθήκες	18.663.457-	26.098.300-	3.097.276	4.036.314	51.895.347
Πωλήσεις - Μειώσεις	(4.269.010)	(7.751.690)	(212.478)	(7.562.310)	(19.795.487)
Αποσβέσεις	(1.409.378)	(5.934.389)	(4.082.924)	-	(11.426.691)
Μεταφορές	-	-	-	-	-
Προκαταβολές	-	-	-	-	-
Λογιστική αξία την 31 Δεκεμβρίου 2004	79.815.199	44.055.563	18.870.586	4.036.314	146.777.661
Προσθήκες από απόκτηση θυγατρικών εταιριών	335.144,37	82.774,32	861.685,65	55.442,41	1.335.047
Προσθήκες	2.888.541,14	4.911.511	2.937.976	2.489.369,51	13.227.397
Πωλήσεις - Μειώσεις	-	(6.215)	(1.178.190)	-	(1.184.405)
Αποσβέσεις	(1.901.454)	(6.591.278)	(4.113.402)	-	(12.606.135)
Μεταφορές	4.036.314	(293.486)	853.291	(4.036.314)	559.805
Προκαταβολές	164.248	-	-	-	164.248
Μεταφερόμενες αποσβέσεις από απόκτηση θυγατρικών εταιριών	(163.144)	(26.837)	(702.166)	-	(892.147)
Λογιστική αξία την 31 Δεκεμβρίου 2005	85.174.848	42.132.033	17.529.780	2.544.812	147.381.472

Υπεραξία επιχείρησης

Η υπεραξία επιχειρήσεων αναλύεται ως ακολούθως:

ΥΠΕΡΑΞΙΑ ΟΜΙΛΟΥ	
Μικτή Λογιστική αξία	0
Συσσωρευμένη απόσβεση και μείωση αξίας	0
Λογιστική αξία την 1 Ιανουαρίου 2004	0
Μικτή Λογιστική αξία	10.252.128
Συσσωρευμένη απόσβεση και μείωση αξίας	0
Λογιστική αξία την 1 Ιανουαρίου 2005	10.252.128
Μικτή Λογιστική αξία	16.500.093
Συσσωρευμένη Ζημία από μείωση αξίας	0
Λογιστική αξία την 31 Δεκεμβρίου 2005	16.500.093

ΥΠΕΡΑΞΙΑ ΕΤΑΙΡΙΑΣ	
Μικτή Λογιστική αξία	0
Συσσωρευμένη απόσβεση και μείωση αξίας	0
Λογιστική αξία την 1 Ιανουαρίου 2004	0
Μικτή Λογιστική αξία	0
Συσσωρευμένη απόσβεση και μείωση αξίας	0
Λογιστική αξία την 1 Ιανουαρίου 2005	0
Μικτή Λογιστική αξία	626.920
Συσσωρευμένη Ζημία από μείωση αξίας	0
Λογιστική αξία την 31 Δεκεμβρίου 2005	626.920

Η κατανομή της υπεραξίας έχει ως εξής:

	Αναγνωριζόμενη	Υπεραξία Ομίλου	Αναγνωριζόμενη	Υπεραξία Εταιρίας
	31/12/2005	31/12/2004	31/12/2005	31/12/2004
GTI POLSKA SP ZOO	10.252.128	10.252.128	0	0
Π. Γερμανός ΑΕΒΕ	352.868	0	626.920	0
GTI UKRAINE	551.056	0	0	0
Germanos Cyprus	5.344.040	0	0	0
ΣΥΝΟΛΟ	16.500.093	10.252.128	626.920	0

Ο Όμιλος ετιψία εξετάζει την υπεραξία για τυχόν μείωση της αξίας της.

Για τον προσδιορισμό της ανακίσιμης αξίας της υπεραξίας των GTI POLSKA, Π ΓΕΡΜΑΝΟΣ ΑΕΒΕ, GTI UKRAINE, GERMANOS CYPRUS χρησιμοποιήθηκε η αξία κρήσης.

Η αξία κρήσης υπολογίστηκε με βάση εκτιμήσεις της διοίκησης που στηρίζονται στη μέθοδο των προεξοφλημένων ταμιακών ροών.

Άυλα περιουσιακά στοιχεία

Το μεγαλύτερο μέρος των άυλων περιουσιακών στοιχείων αφορά σε μηχανογραφικά προγράμματα (Warehouse Management, ERP-SAP, CRM και Retail Systems κ.α.) στα οποία έχουν διενεργηθεί σημαντικές επενδύσεις από τον Όμιλο.

Επενδύσεις σε συνδεδεμένες επιχειρήσεις

Ο ΟΜΙΛΟΣ		
	31/12/2005	31/12/2004
Αρχή περιόδου	87.213.116	81.194.856
Ανακατάταξη Συγγενούς	12.566.600	-
Αναλογία μεταβολών καθαρής θέσης	1.083.600	-
Μερίδιο κέρδους/ Ζημιάς (μετά φορολογίας και δικαιωμάτων μειοψηφίας)	13.237.131	10.568.326
Αναστροφή εισπραχθέντων μερισμάτων	(9.099.300)	(4.550.067)
Υπόλοιπο λήξεως	105.001.146	87.213.116

Το μερίδιο του κέρδους από συγγενείς επιχειρήσεις για το έτος 2004, ανήλθε σε € 10.568.326.

Η λογιστική αξία των επενδύσεων σε συνδεδεμένες επιχειρήσεις στις 31 Δεκεμβρίου 2005, περιλαμβάνει υπεραξία ποσού € 49.245.637 η οποία προέρχεται από τις εταιρείες ΚΑΤΑΣΤΗΜΑΤΑ ΑΦΟΡΟΛΟΓΗΤΩΝ ΕΙΔΩΝ ΑΕ (€ 43.084.000) και SILKWAY HOLDING BV (€ 6.161.637). Η υπεραξία ελέγχεται επίσης για τυχόν ενδείξεις απομείωσης.

Παραθέτουμε ενδεικτικά οικονομικά στοιχεία για τις συνδεδεμένες εταιρείες του Ομίλου:

Επωνυμία	Χώρα	Ενεργητικό εγκατάστασης	Υποχρεώσεις	Κύκλος εργασιών	Κέρδη (ζημίες) μετά φόρων	Ποσοστό συμμετοχής
31/12/2004						
ΚΑΕ Α.Ε.	Ελλάδα	196.103	70.294	234.804	41.978	24,68%
		196.103	70.294	234.804	41.978	
31/12/2005						
ΚΑΕ Α.Ε.	Ελλάδα	208.266	86.726	261.451	37.870	24,68%
SILKWAY HOLDING (UNITEL)	Ολλανδία	80.897	19.550	36.140	19.453	20,00%
		289.163	106.276	297.591	57.323	

Αναβαλλόμενος φόρος

Οι αναβαλλόμενες φορολογικές απαιτήσεις / υποχρεώσεις όπως προκύπτουν από τις σχετικές προσωρινές φορολογικές διαφορές έχουν ως εξής:

	Ο ΟΜΙΛΟΣ				Η ΕΤΑΙΡΙΑ			
	31/12/2005		31/12/2004		31/12/2005		31/12/2004	
	Απαίτησιν	Υποχρέωσιν	Απαίτησιν	Υποχρέωσιν	Απαίτησιν	Υποχρέωσιν	Απαίτησιν	Υποχρέωσιν
Μη Κυκλοφορικά Στοιχεία								
Άυλα Περιουσιακά Στοιχεία	19.497.150	58.909	18.891.630	(365.003)	23.529.241	-	18.672.095	-
Ενοίκιατες Ακίνητοποιήσεις	(132.935)	(9.912.004)	(5.069)	(10.649.302)	-	(9.011.632)	-	(10.146.551)
Συμμετοχές	(15.838)	(2.031.810)	-	(156.175)	-	(23.655.628)	4.800.000	(26.542.112)
Μακροπρόθεσμες Απαιτήσεις	-	-	-	(3.351)	-	-	-	-
Κυκλοφορικά Στοιχεία								
Αποθέματα	29.180	11.229	(10.556)	(278.012)	-	-	-	-
Απαιτήσεις	704.520	(348.282)	180.198	(1.882.561)	-	(139.345)	-	-
Χρημ/κα στοιχεία στην εύλογη αξία	(7.023)	1.418	-	(893.826)	-	-	-	-
Μακροπρόθεσμες Υποχρεώσεις								
Παροχές σε Εργαζομένους	233.340	(9.424)	76.876	-	273.742	(9.424)	-	-
Λοιπές Μακροπρόθεσμες Υποχρεώσεις	-	(11.915)	34.811	-	-	(11.915)	-	-
Βραχυπρόθεσμες Υποχρεώσεις								
Προβλέψεις	-	(30.469)	192.000	(27.701)	-	(30.469)	192.000	(27.701)
Δάνεια	(55.462)	7.481	4.644	1.014.502	-	-	3.364	-
Φόροι	(24.318)	(3.280)	(79.702)	1.946	-	-	-	-
Λοιπές Βραχυπρόθεσμες Υποχρεώσεις	(50.259)	149.249	1.404.060	(138.638)	-	-	-	-
Σύνολο	20.178.355	(12.118.900)	20.688.891	(13.378.121)	23.802.983	(32.858.412)	23.667.459	(36.716.364)

Ο ισχύον φορολογικός συντελεστής φόρου εισοδήματος στον οποίο θα υπόκειται η εταιρία για τη χρήση 2006, είναι ίσος με 29%.

Ο συμψηφισμός των αναβαλλόμενων φορολογικών απαιτήσεων και υποχρεώσεων λαμβάνει χώρα όταν υπάρχει, από πλευράς εταιρίας, εφαρμόσιμο νομικό δικαίωμα για κάτι τέτοιο και όταν οι αναβαλλόμενοι φόροι εισοδήματος αφορούν στην ίδια φορολογική αρχή.

- Χρηματοοικονομικά Στοιχεία διαθέσιμα προς πώληση

Χρηματοοικονομικά στοιχεία διαθέσιμα προς πώληση

Τα χρηματοοικονομικά στοιχεία διαθέσιμα προς πώληση του Ομίλου, περιλαμβάνουν επενδύσεις στις εταιρίες ΟΤΕΝΕΤ CYPRUS, ΕΚΟΝΟΜΕΤΡΙΚΑ ΕΠΕ, ΣΣΕΔΦΗΣ, ADVANCED ENERGY TECHNOLOGIES και έχουν αποτιμηθεί στις αξίες κτίσης τους οι οποίες σύμφωνα με τις εκτιμήσεις της διοίκησης δεν διαφέρουν από τις εύλογες αξίες τους.

Ο ΟΜΙΛΟΣ		31/12/2005	31/12/2004
Υπόλοιπο έναρξης περιόδου		15.507.234	2.111.817
Προσθήκες			
- Από απόκτηση θυγατρικής εταιρίας		-	13.425.589
- Ανακατάταξη		(14.738.531)	-
- Αγορές		10.000	-
Πωλήσεις/ διαγραφές		(69.180)	(30.172)
Υπόλοιπο τέλους περιόδου		709.523	15.507.234
Μη κυκλοφορούν ενεργητικό		709.523	15.507.234
Κυκλοφορούν ενεργητικό		-	-
		709.523	15.507.234

Λοιπές μακροπρόθεσμες απαιτήσεις

Οι λοιπές μακροπρόθεσμες απαιτήσεις του Ομίλου και της Εταιρίας αναλύονται στον παρακάτω πίνακα:

	Ο ΟΜΙΛΟΣ		Η ΕΤΑΙΡΙΑ	
	31/12/2005	31/12/2004	31/12/2005	31/12/2004
Δοσμένες Εγγυήσεις	5.390.679	1.166.725	4.994.276	341.079
Σύνολο λοιπών μακροπρόθεσμων απαιτήσεων	5.390.679	1.166.725	4.994.276	341.079

Οι απαιτήσεις αυτές πρόκειται να εισπραχθούν μετά το τέλος της επόμενης χρήσης.

Αποθέματα

Τα αποθέματα του Ομίλου και της Εταιρίας αναλύονται ως εξής:

	Ο ΟΜΙΛΟΣ		Η ΕΤΑΙΡΙΑ	
	31/12/2005	31/12/2004	31/12/2005	31/12/2004
Εμπορεύματα	68.843.390	43.668.366	43.478.725	26.052.648
Προϊόντα έτοιμα και ημιτελή	12.225.067	7.124.260	12.225.067	7.124.260
Α' ύλες και υλικά συσκευασίας	8.564.066	6.364.790	7.917.633	6.364.789
Αναλώσιμα υλικά	119.900	139.715	119.900	139.715
Λοιπά	605.189	57.125	74.400	57.125
Σύνολο	90.357.612	57.354.255	63.815.725	39.738.536
Μείον: Προβλέψεις για άχρηστα, καθυστερημένα και κατεστραμμένα αποθέματα:				
Εμπορεύματα	(300.000)	(2.800.000)	(300.000)	(300.000)
Ημιτελή προϊόντα	-	-	-	-
Τελικά προϊόντα	-	-	-	-
Εμπορεύματα	-	-	-	-
Λοιπά	-	-	-	-
Α' ύλες	-	-	-	-
Σύνολο	(300.000)	(2.800.000)	(300.000)	(300.000)
Συνολική καθαρή ρευστοποιήσιμη αξία	90.057.612	54.554.255	63.515.725	39.438.536

Πελάτες και λοιπές εμπορικές απαιτήσεις

Οι πελάτες και οι λοιπές εμπορικές απαιτήσεις του Ομίλου και της Εταιρίας, αναλύονται ως εξής:

	Ο ΟΜΙΛΟΣ		Η ΕΤΑΙΡΙΑ	
	31/12/2005	31/12/2004	31/12/2005	31/12/2004
Πελάτες	124.694.259	144.828.608	83.887.393	105.323.324
Απαιτήσεις από θυγατρικές εταιρίες	-	59.500	-	8.500
Επιταγές Εισπρακτές	39.577.480	56.305.144	39.571.218	48.189.599
Μείον: Προβλέψεις απομείωσης	(2.178.057)	(4.487.020)	(1.455.600)	(2.100.000)
Καθαρές Εμπορικές Απαιτήσεις	162.093.682	196.706.232	122.003.011	151.421.422
Προκαταβολές για αγορές αποθεμάτων	-	-	-	-
Σύνολο	162.093.682	196.706.232	122.003.011	151.421.422
Μη κυκλοφορούν ενεργητικό	-	-	-	-
Κυκλοφορούν ενεργητικό	162.093.682	196.706.232	122.003.011	151.421.422
	162.093.682	196.706.232	122.003.011	151.421.422
Οι εύλογες αξίες των απαιτήσεων είναι οι παρακάτω:				
Πελάτες	122.516.203	140.341.588	82.431.793	103.223.324
Γραμμάτια εισπρακτέα	-	59.500	-	8.500
Επιταγές Εισπρακτέες	39.577.480	56.305.144	39.571.218	48.189.599
	162.093.682	196.706.232	122.003.011	151.421.422

Λοιπές απαιτήσεις

Οι λοιπές απαιτήσεις του Ομίλου και της Εταιρίας αναλύονται ως εξής:

	Ο ΟΜΙΛΟΣ		Η ΕΤΑΙΡΙΑ	
	31/12/2005	31/12/2004	31/12/2005	31/12/2004
Χρεώστες Διάφοροι	11.889.724	8.100.192	2.277.285	940.423
Απαιτήσεις Από Δημόσιο	17.656.399	9.603.758	16.536.052	9.051.866
Παραγγελίες κυκλοφορούντων στοιχείων	2.150.253	1.732.119	2.150.253	1.732.119
Λοιπές Απαιτήσεις	40.206	20.752	40.206	-
Μείον: Προβλέψεις για επισφαλείς χρεώστες	-	(500.000)	-	-
Καθαρό ποσό λοιπών απαιτήσεων	31.736.583	18.956.821	21.003.797	11.724.408
Μη κυκλοφορούν ενεργητικό	-	-	-	-
Κυκλοφορούν ενεργητικό	31.736.583	18.956.821	21.003.797	11.724.408
	31.736.583	18.956.821	21.003.797	11.724.408
Οι εύλογες αξίες των απαιτήσεων είναι οι παρακάτω:				
Χρεώστες Διάφοροι	11.889.724	7.600.192	2.277.285	940.423
Απαιτήσεις Από Δημόσιο	17.656.399	9.603.758	16.536.052	9.051.866
Παραγγελίες κυκλοφορούντων στοιχείων	2.150.253	1.732.119	2.150.253	1.732.119
Λοιπές Απαιτήσεις	40.206	20.752	40.206	-
	31.736.583	18.956.821	21.003.797	11.724.408

Λοιπά κυκλοφοριακά στοιχεία Ενεργητικού

Τα λοιπά κυκλοφοριακά στοιχεία του Ενεργητικού του Ομίλου και της Εταιρίας αναλύονται ως εξής:

	Ο ΟΜΙΛΟΣ		Η ΕΤΑΙΡΙΑ	
	31/12/2005	31/12/2004	31/12/2005	31/12/2004
Εξοδα επομένων κρίσεων	15.303.015	6.582.726	14.172.246	6.557.734
Μακροπρόθεσμες προβλέψεις	-	-	-	-
Έσοδα κρίσεως εισπρακτέα	17.585.016	19.169.883	15.280.835	12.909.948
Σύνολο	32.888.030	25.752.609	29.453.081	19.467.682

Στο λογαριασμό έσοδα κρίσης εισπρακτέα της 31/12/2005, το μεγαλύτερο ποσό αφορά σε βέβαιες και δεδουλευμένες προμήθειες συνδέσεων και air-time που δεν έχουν τιμολογηθεί προς τους παρόχους κινητής τηλεφωνίας και επιπλέον περιλαμβάνεται ποσό € 480.499 που αφορά απαιτήσεις από την αναγνώριση εσόδων σύμφωνα με το ποσοστό ολοκλήρωσης, συμβολαίων κατασκευής μπαταριών υποβρυχίων (πραγματοποιημένο συμβατικό κόστος. € 252.815).

Χρηματοοικονομικά στοιχεία ενεργητικού αποτιμημένα στην εύλογη αξία μέσω της κατάστασης αποτελεσμάτων χρήσης.

Πρόκειται για τοποθετήσεις υψηλής ρευστότητας, σε μετοχές και αμοιβαία κεφάλαια με βραχυπρόθεσμο επενδυτικό ορίζοντα.

	Ο ΟΜΙΛΟΣ		Η ΕΤΑΙΡΙΑ	
	31/12/2005	31/12/2004	31/12/2005	31/12/2004
Υπόλοιπο έναρξης	5.053.388	6.004.347	5.047.388	5.998.347
Προσθήκες	11.273.024	6.244.949	11.279.024	6.244.949
Πωλήσεις	(11.810.301)	(7.253.667)	(11.810.301)	(7.253.667)
Αναπροσαρμογές εύλογης αξίας	586.067	57.758	586.067	57.758
Τέλος περιόδου	5.102.178	5.053.388	5.102.178	5.047.388

Ταμειακά διαθέσιμα και ισοδύναμα ταμειακών διαθεσίμων

	Ο ΟΜΙΛΟΣ		Η ΕΤΑΙΡΙΑ	
	31/12/2005	31/12/2004	31/12/2005	31/12/2004
Διαθέσιμα στο ταμείο	127.091	636.094	125.068	82.819
Βραχυπρόθεσμες τραπεζικές καταθέσεις	14.813.934	11.947.874	8.595.469	7.147.079
Σύνολο	14.941.025	12.583.968	8.720.537	7.229.898

Το πραγματικό μέσο σταθμισμένο επιτόκιο στις τραπεζικές καταθέσεις ήταν 1,98% (1,95% το 2004).

Τα ταμειακά διαθέσιμα για τους σκοπούς της κατάστασης ταμειακών ροών, περιλαμβάνουν τα εξής:

	Ο ΟΜΙΛΟΣ		Η ΕΤΑΙΡΙΑ	
	31/12/2005	31/12/2004	31/12/2005	31/12/2004
Ταμειακά διαθέσιμα και ισοδύναμα	14.941.025	12.583.968	8.720.537	7.229.898
Σύνολο	14.941.025	12.583.968	8.720.537	7.229.898

Δανειακές υποχρεώσεις

	Ο ΟΜΙΛΟΣ		Η ΕΤΑΙΡΙΑ	
	31/12/2005	31/12/2004	31/12/2005	31/12/2004
Μακροπρόθεσμος δανεισμός				
Τραπεζικός δανεισμός	99.857.361	109.131.572	97.458.915	106.627.805
Σύνολο μακροπρόθεσμων δανείων	99.857.361	109.131.572	97.458.915	106.627.805
Βραχυπρόθεσμα δάνεια				
Τραπεζικός δανεισμός	56.789.859	55.298.115	21.230.920	22.374.496
Σύνολο βραχυπρόθεσμων δανείων	56.789.859	55.298.115	21.230.920	22.374.496
Σύνολο δανείων	156.647.220	164.429.687	118.689.835	129.002.301

Οι ημερομηνίες λήξης του συνόλου των δανείων του Ομίλου είναι οι εξής:

	2 έτη και λιγότερο	Μεταξύ 2 και 5 ετών	Άνω των 5 ετών	Σύνολο
	31 Δεκεμβρίου 2004			
Σύνολο δανείων	57.849.137	106.627.805		164.476.942
	57.849.137	106.627.805		164.476.942
31 Δεκεμβρίου 2005				
Σύνολο δανείων	65.789.859	90.857.361		156.647.220
	65.789.859	90.857.361		156.647.220

Οι ημερομηνίες λήξης των μακροπρόθεσμων δανείων του Ομίλου είναι οι εξής:

	31/12/2005	31/12/2004
2 έτη και λιγότερο	11.398.446	2.503.767
Μεταξύ 2 και 5 ετών	88.458.915	106.627.805
Πάνω από 5 έτη	-	-
	99.857.361	109.131.572

Τα πραγματικά σταθμισμένα μέσα επιτόκια δανεισμού του Ομίλου, την ημερομηνία του ισολογισμού είναι τα παρακάτω:

	31/12/2005			31/12/2004		
	€	US\$	Λοιπά	€	US\$	Λοιπά
Τραπεζικός δανεισμός (βραχυπρόθεσμος)	3,54%	3,47%	-	4,38%	2,55%	-
Τραπεζικός δανεισμός (μακροπρόθεσμος)	3,25%	-	-	3,37%	-	-
Τραπεζικές υπεραναλήψεις	-	-	-	-	-	-

Λοιπές μακροπρόθεσμες υποχρεώσεις

Η ανάλυση των λοιπών μακροπρόθεσμων υποχρεώσεων του Ομίλου και της Εταιρίας έχει ως εξής:

	Ο ΟΜΙΛΟΣ		Η ΕΤΑΙΡΙΑ	
	31/12/2005	31/12/2004	31/12/2005	31/12/2004
Αποθεσίες εγγυήσεις-Επιχορηγήσεις-Leasing				
Υπόλοιπο αρχής χρήσεως	2.614.581	1.420.570	1.000	1.000
Προσθήκες:				
Εγγυήσεις	15.824	-	15.824	-
Επιχορηγήσεις	-	1.125.296	-	-
Leasing	-	217.659	-	-
Μειώσεις:				
Λοιπά	-	-	-	-
Εγγυήσεις	(1.000)	-	(1.000)	-
Επιχορηγήσεις	(269.951)	-	-	-
Leasing	(142.458)	(148.944)	-	-
Υπόλοιπο τέλους χρήσεως	2.216.996	2.614.581	15.824	1.000

Υποχρεώσεις παροχών προσωπικού

	Ο ΟΜΙΛΟΣ		Η ΕΤΑΙΡΙΑ	
	31/12/2005	31/12/2004	31/12/2005	31/12/2004
Υποχρεώσεις ισολογισμού για:				
Συνταξιοδοτικές παροχές	820.124	863.198	717.124	600.000
Παροχές ιατροφαρμακευτικής περίθαλψης μετά την συνταξιοδότηση	-	-	-	-
Σύνολο	820.124	863.198	717.124	600.000
Χρεώσεις στα αποτελέσματα:				
Συνταξιοδοτικές παροχές (προβλέψεις και καταβολές)	43.074	(152.198)	(117.124)	(100.000)
Παροχές ιατροφαρμακευτικής περίθαλψης μετά την συνταξιοδότηση	-	-	-	-
Σύνολο	43.074	(152.198)	(117.124)	(100.000)

	31/12/2005	31/12/2004
Παρούσα αξία χρηματοδοτούμενων υποχρεώσεων	-	-
Εύλογη αξία περιουσιακών στοιχείων του προγράμματος	-	-
	-	-
Παρούσα αξία μη χρηματοδοτούμενων υποχρεώσεων	820.124	863.198
Μη καταχωρηθέντα αναλογιστικά κέρδη/ (ζημίες)	-	-
Μη καταχωρηθέν κόστος προϋπηρεσίας	-	-
	820.124	863.198
Υποχρέωση στον ισολογισμό	820.124	863.198

Οι κύριες αναλογιστικές παραδοχές που χρησιμοποιήθηκαν έχουν ως εξής:

	31/12/2005	31/12/2004
Τεχνικό Επιτόκιο	4,5%	4,5%
Μελλοντικές αυξήσεις μισθών	3,5%	3,5%
Πληθωρισμός	2,5%	2,5%

Προβλέψεις

Οι προβλέψεις που αφορούν τον Όμιλο και την Εταιρία αναγνωρίζονται εφ' όσον υπάρχουν παρούσες νομικές ή τεκμαρτές υποχρεώσεις ως συνέπεια παλαιότερων γεγονότων, εφ' όσον υπάρχει πιθανότητα εκκαθάρισης τους μέσω

εκροών πόρων, και εφ' όσον η υποχρέωση του ποσού μπορεί να υπολογιστεί αξιόπιστα. Ενδεχόμενες απαιτήσεις δεν αναγνωρίζονται στις οικονομικές καταστάσεις αλλά γνωστοποιούνται εφόσον υπάρχει πιθανότητα εισροής οικονομικών οφελών.

Μακροπρόθεσμες Προβλέψεις	Ο ΟΜΙΛΟΣ			Η ΕΤΑΙΡΙΑ		
	Φορολογικές υποχρεώσεις	Λοιπές	Bonus-Loyalties	Σύνολο	Φορολογικές υποχρεώσεις	Σύνολο
31 Δεκεμβρίου 2004	-	110.138	-	110.138	-	-
Πρόσθετες προβλέψεις χρήσεως	1.750.000	128.688	4.282	1.882.970	1.000.000	1.000.000
Χρησιμοποιηθείσες προβλέψεις που αναστράφηκαν	-	-	-	-	-	-
Χρησιμοποιηθείσες προβλέψεις χρήσεως	-	-	-	-	-	-
31 Δεκεμβρίου 2005	1.750.000	238.826	4.282	1.993.108	1.000.000	1.000.000

Ο ΟΜΙΛΟΣ				
Βραχυπρόθεσμες προβλέψεις	Φορολογικές υποχρεώσεις	Λοιπές	Bonus-Loyalties	Σύνολο
31 Δεκεμβρίου 2004	-	-	-	-
Πρόσθετες προβλέψεις χρήσεως	-	463.478	939.000	1.402.478
Χρησιμοποιηθείσες προβλέψεις που αναστράφηκαν	-	-	-	-
Χρησιμοποιηθείσες προβλέψεις χρήσεως	-	-	-	-
31 Δεκεμβρίου 2005	-	463.478	939.000	1.402.478

Προμηθευτές και λοιπές υποχρεώσεις

Η ανάλυση των υπολοίπων των προμηθευτών και των λοιπών συναφών υποχρεώσεων του Ομίλου και της Εταιρίας έχει ως εξής:

	Ο ΟΜΙΛΟΣ		Η ΕΤΑΙΡΙΑ	
	31/12/2005	31/12/2004	31/12/2005	31/12/2004
Προμηθευτές	85.255.448	103.368.793	36.176.511	59.306.844
Υποχρεώσεις σε θυγατρικές εταιρίες του ομίλου	-	-	-	-
Επιταγές Πληρωτέες	45.195.660	31.917.902	44.903.963	31.869.104
Σύνολο	130.451.107	135.286.696	81.080.474	91.175.948

Τρέχουσες φορολογικές υποχρεώσεις

Οι τρέχουσες φορολογικές υποχρεώσεις αναλύονται ως εξής:

	Ο ΟΜΙΛΟΣ		Η ΕΤΑΙΡΙΑ	
	31/12/2005	31/12/2004	31/12/2005	31/12/2004
Έξοδο φόρου που αναλογεί στην περίοδο	13.244.383	12.475.564	13.385.343	11.670.249
Λοιπές υποχρεώσεις από φόρους	8.180.216	7.525.360	6.330.029	6.734.187
Σύνολο	21.424.599	20.000.924	19.715.372	18.404.437

Λοιπές βραχυπρόθεσμες υποχρεώσεις

Ακολουθεί ανάλυση των λοιπών βραχυπρόθεσμων

υποχρεώσεων:

	Ο ΟΜΙΛΟΣ		Η ΕΤΑΙΡΙΑ	
	31/12/2005	31/12/2004	31/12/2005	31/12/2004
Ασφαλιστικοί οργανισμοί	1.960.119	1.621.665	1.376.930	1.189.309
Πιστωτές Διάφοροι	5.357.087	2.028.360	3.621.270	1.513.516
Βραχυπρόθεσμες Προβλέψεις	817.636	-	817.635	-
Έξοδα επόμενης περιόδου - Επιχορηγήσεις	21.604	1.198.035	2.484	1.198.035
Λοιπές υποχρεώσεις	5.910.676	1.738.705	1.551.851	-
Σύνολο	14.067.123	6.586.765	7.370.170	3.900.860

Κόστος πωληθέντων

Το κόστος πωληθέντων αναλύεται ως εξής:

	Ο ΟΜΙΛΟΣ		Η ΕΤΑΙΡΙΑ	
	1/1 - 31/12/2005	1/1 - 31/12/2004	1/1 - 31/12/2005	1/1 - 31/12/2004
Κόστος αποθεμάτων αναγνωρισμένο ως έξοδο	798.795.819	668.493.443	588.293.978	524.280.946
Αμοιβές και έξοδα προσωπικού	11.365.843	7.615.387	6.930.036	4.505.108
Αμοιβές και έξοδα τρίτων	2.681.087	537.520	919.878	536.561
Παροχές Τρίτων	5.071.608	1.165.938	1.062.867	335.311
Φόροι - Τέλη	30.754	17.777	24.123	8.645
Διάφορα έξοδα	705.693	654.228	670.974	608.581
Αποσβέσεις παγίων	3.557.366	3.847.050	3.398.113	3.716.997
Σύνολο	822.208.170	682.331.343	601.299.970	533.992.149

Έξοδα διοίκησης / διάθεσης

ΕΞΟΔΑ ΔΙΑΘΕΣΗΣ	Ο ΟΜΙΛΟΣ		Η ΕΤΑΙΡΙΑ	
	1/1 - 31/12/2005	1/1 - 31/12/2004	1/1 - 31/12/2005	1/1 - 31/12/2004
Αμοιβές και έξοδα προσωπικού	24.037.694	18.681.140	13.039.035	11.308.505
Αμοιβές και έξοδα τρίτων	9.703.012	5.510.578	8.407.114	5.316.785
Παροχές τρίτων	39.559.700	33.588.199	30.108.079	26.388.864
Φόροι και τέλη	787.394	312.995	510.219	45.754
Λοιπά διάφορα έξοδα	16.586.778	19.003.975	10.324.208	9.494.236
Αποσβέσεις παγίων	12.158.643	13.253.441	8.416.247	10.637.998
Προβλέψεις εκμετάλλευσης	500.000	-	500.000	-
Σύνολο	103.333.222	90.350.327	71.304.903	63.192.142

ΕΞΟΔΑ ΔΙΟΙΚΗΣΗΣ	Ο ΟΜΙΛΟΣ		Η ΕΤΑΙΡΙΑ	
	1/1 - 31/12/2005	1/1 - 31/12/2004	1/1 - 31/12/2005	1/1 - 31/12/2004
Αμοιβές και έξοδα προσωπικού	13.696.762	11.510.581	10.702.197	9.240.853
Αμοιβές και έξοδα τρίτων	2.893.528	2.911.465	1.087.587	1.257.926
Παροχές τρίτων	7.519.507	5.605.843	4.527.422	3.951.470
Φόροι και τέλη	215.778	233.309	120.903	73.312
Λοιπά διάφορα έξοδα	5.847.983	5.935.694	5.085.060	5.040.367
Αποσβέσεις	8.003.080	6.264.093	6.874.001	4.775.553
Προβλέψεις εκμετάλλευσης	50.000	-	50.000	-
Σύνολο	38.226.638	32.460.985	28.447.171	24.339.482

Λοιπά έσοδα / έξοδα εκμετάλλευσης

Τα λοιπά έσοδα και έξοδα εκμετάλλευσης για τις χρήσεις 2005 και 2004 έχουν ως εξής:

Άλλα λειτουργικά έσοδα - έξοδα	Ο ΟΜΙΛΟΣ		Η ΕΤΑΙΡΙΑ	
	1/1 - 31/12/2005	1/1 - 31/12/2004	1/1 - 31/12/2005	1/1 - 31/12/2004
Αποσβέσεις ληφθέντων επιχορηγήσεων	799.422	410.780	396.528	264.592
Έσοδα από παροχή Διοικ. Υπηρεσιών	3.362.552	7.565.340	546.304	2.091.473
Επιχορηγήσεις και διαφ. Έσοδα πωλήσεων	434.034	790.488	423.762	396.528
Κέρδη Συναλλαγματικών Διαφορών	2.897.303	308.530	618.247	308.530
Κέρδη από πώληση παγίων	170.210	-	4.465	-
Έσοδα από Ενοίκια	1.135.273	1.626.875	766.166	454.517
Λοιπά	8.141.077	2.766.783	451.766	304.867
Σύνολο	16.939.872	13.468.795	3.207.238	3.820.507
Άλλα λειτουργικά έξοδα				
Ζημιές συναλλαγματικών διαφορών	1.480.527	1.959.651	672.629	1.673.637
Καταστροφική ακατάλληλου αποθέματος	230.582	-	-	-
Ζημιά από πώληση παγίων	911.109	1.113.222	228.495	-
Προβλέψεις εκμετ/σης		300.000		300.000
Λοιπά	3.726.125	7.370.847	328.509	2.144.813
Έξοδα προηγούμενων χρήσεων	1.772.167	227.112	25.416	198.835
Σύνολο	8.120.509	10.970.831	1.255.048	4.317.285

Χρηματοοικονομικά έσοδα / έξοδα

	Ο ΟΜΙΛΟΣ		Η ΕΤΑΙΡΙΑ	
	1/1 - 31/12/2005	1/1 - 31/12/2004	1/1 - 31/12/2005	1/1 - 31/12/2004
Έσοδα τόκων από:				
- Τράπεζες	423.164	356.207	368.533	283.971
- Λοιποί πιστωτικοί τόκοι	2.628	16.950	2.313	16.950
	425.791	373.157	370.845	300.921
Έξοδα τόκων από:				
- Τραπεζικά δάνεια	6.828.908	6.737.796	4.767.321	4.600.709
- Factoring	686.528	135.379	686.528	135.379
- Λοιπά Τραπεζικά Έξοδα	397.848	583.158	307.539	499.504
	7.913.283	7.456.333	5.761.388	5.235.592

Λοιπά χρηματοοικονομικά αποτελέσματα

	Ο ΟΜΙΛΟΣ		Η ΕΤΑΙΡΙΑ	
	1/1 - 31/12/2005	1/1 - 31/12/2004	1/1 - 31/12/2005	1/1 - 31/12/2004
Κέρδη/Ζημιές από απορρόφηση θυγατρικής	0	-	1.413.600	-
Κέρδη/Ζημιές εύλογης αξίας λοιπών χρηματοοικονομικών στοιχείων μέσω αποτελεσμάτων				
Κέρδη /Ζημιές εύλογης αξίας	(584.020)	2.518	(586.067)	2.518
Έσοδα από μερίσματα	(1.389.000)	(3.464.169)	(12.897.410)	(8.298.455)
Σύνολο	(1.973.019)	(3.461.651)	(12.069.877)	(8.295.937)

Φόρος εισοδήματος

	ΟΜΙΛΟΣ		Η ΕΤΑΙΡΙΑ	
	31/12/2005	31/12/2004	31/12/2005	31/12/2004
Φόρος χρίσης	(13.244.383)	(12.475.564)	(12.385.343)	(11.670.249)
Αναβαλλόμενος φόρος	(2.334.743)	(351.488)	(1.889.720)	(120.387)
Σύνολο	(15.579.127)	(12.827.052)	(14.275.064)	(11.790.636)
Κέρδη προ φόρων	78.579.014	66.347.564	64.816.473	60.419.410
Συντελεστής Φόρου	32%	35%	32%	35%
Αναμενόμενη Δαπάνη Φόρου	25.145.284	23.221.647	20.741.271	21.146.794
Προσαρμογές για εισοδήματα που δεν υπόκεινται σε φορολογία				
- Αφορολόγητα Εισοδήματα	(5.328.445)	(10.430.705)	(5.328.445)	(10.430.705)
- Κέρδος συγγενών εταιριών	(4.235.882)	(3.381.864)	-	-
- Λοιπά	-	-	-	-
Ζημίες απορροφηθεισών εταιριών	(3.525.702)	-	(3.525.702)	-
Προσαρμογές για Έξοδα που δεν εκπίπτουν για φορολογικούς σκοπούς				
- Μη Εκπιπόμενες Δαπάνες	257.390	279.522	257.390	279.522
- Λοιπά	931.738	2.786.964	240.829	674.639
Πραγματική Δαπάνη Φόρου	13.244.383	12.475.564	12.385.343	11.670.249

7.7 Κέρδη ανά μετοχή

Ο ακόλουθος πίνακας παρουσιάζει τα κέρδη ανά μετοχή σε μητρικό και ενοποιημένο επίπεδο:

	Ο ΟΜΙΛΟΣ		Η ΕΤΑΙΡΙΑ	
	31/12/2005	31/12/2004	31/12/2005	31/12/2004
Βασικά κέρδη ανά μετοχή				
Κέρδη που αναλογούν στους μετόχους της μητρικής	63.061.018	53.866.816	50.541.409	48.628.774
Σταθμισμένος μέσος όρος του αριθμού μετοχών σε κυκλοφορία	81.025.042	80.237.505	81.025.042	80.237.505
Βασικά κέρδη ανά μετοχή (Ευρώ ανά μετοχή)	0,78	0,67	0,62	0,61

	Ο ΟΜΙΛΟΣ		Η ΕΤΑΙΡΙΑ	
	31/12/2005	31/12/2004	31/12/2005	31/12/2004
Μειωμένα κέρδη ανά μετοχή				
Κέρδη που αναλογούν στους μετόχους της μητρικής	63.061.018		50.541.409	
Σταθμισμένος μέσος όρος του αριθμού μετοχών σε κυκλοφορία	81.156.817		81.156.817	
Βασικά κέρδη ανά μετοχή (Ευρώ ανά μετοχή)	0,78		0,62	

7.8 Μερισματική Πολιτική 2001 - 2005

Η ιστορική μερισματική πολιτική που ακολούθησε η Εταιρία κατά την περίοδο 2000-2005, παρουσιάζεται στον ακόλου-

θο πίνακα (βάσει Ελληνικών Λογιστικών Προτύπων για τις χρήσεις 2001-2004 και Διεθνών Προτύπων Χρηματοοικονομικής Πληροφόρησης για τη χρήση 2005):

Σε χιλ. €	2001	2002	2003	2004 (ΔΠΧΠ)	2005 (ΔΠΧΠ)
Κέρδη προς Διάθεση	36.658	46.712	55.398	48.628	50.541
Συνολικό Μέρισμα	15.069	15.094	16.034	18.219	21.210
% των Κερδών	41,11%	32,31%	28,94%	37,47%	41,97%

Η πρόταση του διοικητικού συμβουλίου προς την Γενική Συνέλευση των Μετόχων θα είναι η διανομή μερίσματος από τα κέρδη της χρήσης 2005 συνολικού ποσού € 21.209.630 που αντιστοιχεί σε € 0,26 ανά μετοχή, έναντι μερίσματος € 0,225 ανά μετοχή για την χρήση 2004, υποδηλώνοντας μία επίσια αύξηση της τάξεως του 15,5%.

7.9 Φορολογία Μερισμάτων

Σύμφωνα με την ισχύουσα Νομοθεσία (Ν. 2238/94, άρθρο 109), οι ημεδαπές εταιρείες των οποίων οι μετοχές είναι εισηγμένες στο Χρηματιστήριο Αξιών Αθηνών, πλην των τραπεζών, βαρύνονται με φόρο 32% επί των φορολογητέων κερδών τους πριν από οποιαδήποτε διανομή. Έτσι, τα μερίσματα διανέμονται από τα ήδη φορολογηθέντα στο νομικό πρόσωπο κέρδη, και επομένως, ο μέτοχος δεν έχει καμία φορολογική υποχρέωση επί του ποσού των μερισμάτων που εισπράττει.

Ως χρόνος απόκτησης του εισοδήματος από τα μερίσματα λογίζεται η ημερομηνία έγκρισης των οικονομικών καταστάσεων από τη Γενική Συνέλευση των μετόχων της Εταιρίας.

Σημειώνεται ότι σύμφωνα με τις διατάξεις του Νόμου, από τα κέρδη τα οποία πραγματοποιούν σε κάθε χρήση οι θυγατρικές εταιρίες και διανέμονται μερίσματα, το μέρος των μερισμάτων που αντιστοιχεί στη μητρική Εταιρία καταβάλλεται κατά την επόμενη χρήση (εκτός αν δοθεί προμέρισμα στην ίδια χρήση) και συνεπώς περιέχεται στα κέρδη της μητρικής Εταιρίας της επόμενης χρήσης. Τα δε μερίσματα από τα κέρδη της μητρικής Εταιρίας που σχηματίζονται κατά ένα μέρος από τα διανεμόμενα κέρδη των εταιριών στις οποίες συμμετέχει, εφόσον διανεμηθούν, καταβάλλονται στην επόμενη, από τη λήψη τους, χρήση.

7.10 Συναλλαγές με συνδεδεμένα μέρη

ΔΙΕΤΑΙΡΙΚΕΣ ΑΠΑΙΤΗΣΕΙΣ - ΥΠΟΧΡΕΩΣΕΙΣ 31/12/2005

ΥΠΟΧΡΕΩΣΗ

	GERMANOS															SUNLIGHT	
	ΓΕΡΜΑΝΟΣ	ΠΙΓΕΡΜΑΝΟΣ	E-VALUE	G.TI	GERMANOS	SUNLIGHT	G.TELECOM	G.TELECOM	GT	SUNLIGHT	CYPRUS	G.TELECOM	TRADING	SUNLIGHT			
	ΑΒΕΕ	ΑΕΒΕ	Α.Ε.	ΠΟΛΩΝΙΑΣ	ΠΟΙΣΚΑ	Τ.Σ.Μ.	ΦΙΛΙΑΛΑ	ΡΟΜΑΝΙΑ	ΣΚΟΠΙΑ	/UKRAINE	UKRAINE	ΙΤΔ/ΙΝFOTEL	BULGARIA	BEOGRAND	GERMANY	ΣΥΝΟΛΑ	
ΓΕΡΜΑΝΟΣ/ΑΒΕΕ	5.644.575			452.392	142.581		2.897.492	536.496	65.092	729.032			2.020.533			12.488.193	
ΠΙΓΕΡΜΑΝΟΣ/ΑΒΕΕ																0	
A E-VALUE Α.Ε.	8.929															8.929	
Π Γ.Τ.Ι ΠΟΛΩΝΙΑΣ						2.797										2.797	
A GERMANOS ΠΟΙΣΚΑ	5.340			93.071		2.876.743		7.758	1.120				4.049			2.988.081	
I Τ.Σ.Μ.													443.250			443.250	
T SUNLIGHT ΦΙΛΙΑΛΑ								409.320								409.320	
H G.TELECOM ΡΟΜΑΝΙΑ						1.331.291			4.810			10.645	24.100			1.370.846	
Σ G.TELECOM ΣΚΟΠΙΑ													2.459			2.459	
H GT /UKRAINE											274.288					274.288	
SUNLIGHT UKRAINE	30									45.011						45.041	
GERMANOS CYPRUS																	
ΙΤΔ/ΙΝFOTEL																0	
G.TELECOM BULGARIA	11.220				3.496			21.593	29.628							65.937	
SUNLIGHT GERMANY	5.314															5.314	
ΣΥΝΟΛΑ	30.833	5.644.575	0	93.071	455.888	3.022.121	1.331.291	3.336.163	572.054	110.103	1.003.320	10.645	2.494.391		0	18.104.456	

ΔΙΕΤΑΙΡΙΚΕΣ ΠΩΛΗΣΕΙΣ ΑΓΟΡΕΣ 1/1 - 31/12/2005

ΑΓΟΡΑΣΤΗΣ

	GERMANOS															SUNLIGHT	
	ΓΕΡΜΑΝΟΣ	ΠΙΓΕΡΜΑΝΟΣ	E-VALUE	G.TI	GERMANOS	SUNLIGHT	G.TELECOM	G.TELECOM	GT	SUNLIGHT	CYPRUS	G.TELECOM	TRADING	SUNLIGHT			
	ΑΒΕΕ	ΑΕΒΕ	Α.Ε.	ΠΟΛΩΝΙΑΣ	ΠΟΙΣΚΑ	Τ.Σ.Μ.	ΦΙΛΙΑΛΑ	ΡΟΜΑΝΙΑ	ΣΚΟΠΙΑ	/UKRAINE	UKRAINE	ΙΤΔ/ΙΝFOTEL	BULGARIA	BEOGRAND	GERMANY	ΣΥΝΟΛΑ	
ΓΕΡΜΑΝΟΣ/ΑΒΕΕ		6.129.132	8.218		490.837	490.504	27.271	4.199.394	772.494	4.921	658.569	1.059.752	3.176.870			17.017.961	
ΠΙΓΕΡΜΑΝΟΣ/ΑΒΕΕ																0	
E-VALUE Α.Ε.																0	
Π Γ.Τ.Ι ΠΟΛΩΝΙΑΣ					865.068	3.240.014										4.105.082	
Λ GERMANOS ΠΟΙΣΚΑ				513.085		10.815.176		35.534	11.260	1.845						11.376.900	
H Τ.Σ.Μ.				4.058	2.909.207								980.250			3.893.515	
T SUNLIGHT ΦΙΛΙΑΛΑ																0	
H G.TELECOM ΡΟΜΑΝΙΑ					11.424		3.445.327		45.660				1.068.322			4.570.733	
Σ G.TELECOM ΣΚΟΠΙΑ													2.458			2.458	
GT /UKRAINE											2.350.331					2.350.331	
SUNLIGHT UKRAINE										324.870						324.870	
GERMANOS CYPRUS																	
ΙΤΔ/ΙΝFOTEL																0	
G.TELECOM BULGARIA								46.482	30.268							76.750	
SUNLIGHT GERMANY					1.279.436											1.279.436	
ΣΥΝΟΛΑ	0	6.129.132	8.218	517.143	5.555.972	14.545.694	3.472.598	4.281.410	859.682	331.636	3.008.900	1.059.752	5.227.900		0	44.998.036	

ΔΙΕΤΑΙΡΙΚΕΣ ΠΩΛΗΣΕΙΣ ΑΓΟΡΕΣ 1/1 - 31/12/2004

ΑΓΟΡΑΣΤΗΣ

GERMANOS																
ΓΕΡΜΑΝΟΣ	ΠΙΓΕΡΜΑΝΟΣ	E-VALUE	NG-SYSTEMS		G.TI	GERMANOS	SUNLIGHT	G.TELECOM	G.TELECOM	GT	SUNLIGHT	CYPRUS	G.TELECOM			
ABEE	AEBE	A.E	LASE A.E	A.E	ΠΟΛΩΝΙΑΣ	POLSKA	T.C.M.	FILIALA	ROMANIA	SKOPIA	/UKRAINE	UKRAINE	LTD/INFOTEL	BULGARIA	ΣΥΝΟΛΑ	
ΓΕΡΜΑΝΟΣ/ABEE	6.160.709	1.547	259.308	630.823		560.501	48.425			207.058	24.060	716.849		3.604.756	12.214.036	
ΠΙΓΕΡΜΑΝΟΣ/ABEE															0	
E-VALUE A.E															0	
G.TI ΠΟΛΩΝΙΑΣ						1.275.410									1.275.410	
GERMANOS																
POLSKA															0	
Π T.C.M.					9.589	2.463.853								400.003	2.873.445	
Ω SUNLIGHT																
Λ FILIALA															0	
Η G.TELECOM																
Τ ROMANIA						1.590	6.086.536		70.391					9.125	6.167.642	
Η G.TELECOM																
Σ SKOPIA														154.967	154.967	
GT /UKRAINE															0	
SUNLIGHT																
UKRAINE											36.447				36.447	
GERMANOS																
CYPRUS																
LTD/INFOTEL															0	
G.TELECOM																
BULGARIA									364.563	114.982					479.545	
															0	
ΣΥΝΟΛΑ	0	6.160.709	1.547	259.308	630.823	9.589	4.301.354	0	6.134.961	364.563	392.431	60.507	716.849	0	4.168.851	23.201.492

ΔΙΕΤΑΙΡΙΚΕΣ ΑΠΑΙΤΗΣΕΙΣ - ΥΠΟΧΡΕΩΣΕΙΣ 31/12/2004

ΥΠΟΧΡΕΩΣΗ													
													GERMANOS
ΓΕΡΜΑΝΟΣ ΠΙΓΕΡΜΑΝΟΣ		E-VALUE	G.TI	GERMANOS			SUNLIGHT	G.TELECOM	G.TELECOM	GT	SUNLIGHT	CYPRUS	G.TELECOM
ΑΒΕΕ	ΑΕΒΕ	Α.Ε.	ΠΟΛΩΝΙΑΣ	POLSKA	T.C.M.	ΦΙΛΙΑΛΑ	ROMANIA	ΣΚΟΠΙΑ	/UKRAINE	UKRAINE	ΙΤΔ/INFOTE	BULGARIA	
ΓΕΡΜΑΝΟΣ ΑΒΕΕ	4.086.932				7.946			42.315		1.204.576			5.341.769
ΠΙΓΕΡΜΑΝΟΣ ΑΒΕΕ													0
E-VALUE Α.Ε.												676.852	676.852
G.TI ΠΟΛΩΝΙΑΣ													0
GERMANOS													
POLSKA			62.281		4.765.536							4.049	4.831.866
T.C.M.			12.966									400.003	412.969
SUNLIGHT													
Α ΦΙΛΙΑΛΑ													0
Π G.TELECOM													
Α ROMANIA				46.127		659.483						9.605	715.215
Ι G.TELECOM													
Τ ΣΚΟΠΙΑ												50.000	50.000
Η GT /UKRAINE													0
Σ SUNLIGHT													
Η UKRAINE										24.705			24.705
SUNLIGHT													
UKRAINE													0
SUNLIGHT													
UKRAINE										24.705			24.705
GERMANOS													
CYPRUS													
ΙΤΔ/INFOTE													0
G.TELECOM													
BULGARIA	38.654			3.500				146.583					150.083
													0
ΣΥΝΟΛΑ	38.654	4.086.932	0	75.247	49.627	4.773.482	659.483	146.583	42.315	49.410	1.204.576	0	1.140.509
													12.266.818

Οι παραπάνω συναλλαγές και υπόλοιπα έχουν απαλειφθεί από τα ενοποιημένα οικονομικά στοιχεία του Ομίλου.

Παραρτήματα

ΠΑΡΑΡΤΗΜΑ Α΄

Επεξηγήσεις για τη Σύνταξη των Λογιστικών Καταστάσεων βάσει των Δ.Π.Χ.Π.	114
Μεταβολές στα Ίδια Κεφάλαια	124
Μεταβολές στα Αποτελέσματα	125
Δεσμεύσεις	129

ΠΑΡΑΡΤΗΜΑ Β΄

1. Συνοπτικά Στοιχεία και πληροφορίες ΓΕΡΜΑΝΟΣ ΑΒΕΕ και Ομίλου Εταιριών ΓΕΡΜΑΝΟΣ από 1/1 - 31/3/2005	132
2. Συνοπτικά Στοιχεία και πληροφορίες ΓΕΡΜΑΝΟΣ ΑΒΕΕ και Ομίλου Εταιριών ΓΕΡΜΑΝΟΣ από 1/1 - 30/6/2005 και έκθεση επισκόπησης ορκωτών ελεγκτών - λογιστών	133
3. Συνοπτικά Στοιχεία και πληροφορίες ΓΕΡΜΑΝΟΣ ΑΒΕΕ και Ομίλου Εταιριών ΓΕΡΜΑΝΟΣ από 1/1 - 30/9/2005	135
4 Συνοπτικά Στοιχεία και πληροφορίες ΓΕΡΜΑΝΟΣ ΑΒΕΕ και Ομίλου Εταιριών ΓΕΡΜΑΝΟΣ από 1/1 - 31/12/2005 και έκθεση επισκόπησης ορκωτών ελεγκτών - λογιστών	136
5. Οικονομική Κατάσταση E-Value Α.Ε. 31/12/2005 και έκθεση επισκόπησης ορκωτών ελεγκτών- λογιστών	139
6. Οικονομική Κατάσταση Καταστήματα Αφορολογίτων Ειδών Α.Ε. 31/12/2005 και έκθεση επισκόπησης ορκωτών ελεγκτών- λογιστών	141
7. Ενοποιημένη Οικονομική Κατάσταση GERMANOS POLSKA & TCM Sp. Z. o.o. 31/12/2005 και έκθεση επισκόπησης ορκωτών ελεγκτών- λογιστών	143
8. Οικονομική Κατάσταση GTI Sp. Z. o.o. 31/12/2005 και έκθεση επισκόπησης ορκωτών ελεγκτών- λογιστών	146
9. Ενοποιημένη Οικονομική Κατάσταση GERMANOS TELECOM ROMANIA & SUNLIGHT FILIALA 31/12/2005 και έκθεση επισκόπησης ορκωτών ελεγκτών - λογιστών	148
10. Οικονομική Κατάσταση GERMANOS TELECOM BULGARIA 31/12/2005 και έκθεση επισκόπησης ορκωτών ελεγκτών- λογιστών	151
11. Οικονομική Κατάσταση GERMANOS TELECOM SKOPJE 31/12/2005 και έκθεση επισκόπησης ορκωτών ελεγκτών- λογιστών	153
12. Ενοποιημένη Οικονομική Κατάσταση GERMANOS CYPRUS & INFOTEL 31/12/2005 και έκθεση επισκόπησης ορκωτών ελεγκτών- λογιστών	155
13. Οικονομική Κατάσταση GERMANOS TELECOM UKRAINE 31/12/2005 και έκθεση επισκόπησης ορκωτών ελεγκτών- λογιστών	157
14. Οικονομική Κατάσταση SUNLIGHT UKRAINE 31/12/2005 και έκθεση επισκόπησης ορκωτών ελεγκτών- λογιστών	159
15. Οικονομική Κατάσταση SUNLIGHT TRADING D.O.O. BEOGRAD 31/12/2005	161
16. Οικονομική Κατάσταση SUNLIGHT BATTERIES GmBH 31/12/2005	162
17. Ενοποιημένη Οικονομική Κατάσταση SILKWAY HOLDING BV 31/12/2005 και έκθεση επισκόπησης ορκωτών ελεγκτών- λογιστών	163

A. Παράρτημα

Επεξηγήσεις για τη Σύνταξη των Λογιστικών Καταστάσεων Βάσει των Δ.Π.Χ.Π.

Πληροφόρηση κατά τομέα

Ως γεωγραφικός τομέας, ορίζεται μία γεωγραφική περιοχή, στην οποία παρέχονται προϊόντα και υπηρεσίες και η οποία υπόκειται σε διαφορετικούς κινδύνους και αποδόσεις από άλλες περιοχές. Γεωγραφικά ο Όμιλος δραστηριοποιείται στην Ελληνική Επικράτεια, στην Ευρωζώνη και σε Λοιπές Χώρες. Συγκεκριμένα ο Όμιλος δραστηριοποιείται στην Ελλάδα, στην Πολωνία, στην Ρουμανία, στη Βουλγαρία, στην ΠΓΔΜ, στην Ουκρανία, στην Κύπρο, στο Ουζμπεκιστάν, στη Γερμανία και στη Σερβία. Ως επιχειρηματικός τομέας ορίζεται μία ομάδα στοιχείων ενεργητικού και δραστηριοτήτων που παρέχουν προϊόντα και υπηρεσίες, τα οποία υπόκεινται σε διαφορετικούς κινδύνους και αποδόσεις από εκείνα άλλων επιχειρηματικών τομέων.

Ο Όμιλος δραστηριοποιείται επιχειρηματικά στους τομείς της Λιανικής Πώλησης, της Ενέργειας και του Χονδρικού Εμπορίου.

Ενοποίηση

Θυγατρικές: Είναι όλες οι εταιρίες που διοικούνται και ελέγχονται, άμεσα ή έμμεσα, από άλλη εταιρία (μητρική), είτε μέσω της κατοχής της πλειοψηφίας των μετοχών της εταιρίας στην οποία έγινε η επένδυση, είτε μέσω της εξάρτησής της από την τεχνογνωσία που της παρέχει ο Όμιλος. Δηλαδή, θυγατρικές είναι οι επιχειρήσεις πάνω στις οποίες ασκείται έλεγχος από την μητρική. Η Γερμανός ΑΒΕΕ αποκτά και ασκεί έλεγχο μέσω των δικαιωμάτων ψήφου. Η ύπαρξη τυχόν δυνητικών δικαιωμάτων ψήφου τα οποία είναι ασκίσιμα κατά τον χρόνο σύνταξης των οικονομικών καταστάσεων, λαμβάνεται υπόψη προκειμένου να στοιχειοθετηθεί αν η μητρική ασκεί τον έλεγχο επί των θυγατρικών. Οι θυγατρικές ενοποιούνται πλήρως (ολική ενοποίηση) με την μέθοδο της

εξαγοράς από την ημερομηνία που αποκτάται ο έλεγχος επί αυτών και παύουν να ενοποιούνται από την ημερομηνία που τέτοιος έλεγχος δεν υφίσταται.

Η εξαγορά θυγατρικής από τον Όμιλο λογιστικοποιείται βάσει της μεθόδου της αγοράς. Το κόστος κτήσης μιας θυγατρικής είναι η εύλογη αξία των περιουσιακών στοιχείων που δόθηκαν, των μετοχών που εκδόθηκαν και των υποχρεώσεων που αναλήφθηκαν κατά την ημερομηνία της ανταλλαγής, πλέον τυχόν κόστους άμεσα συνδεδεμένου με την συναλλαγή. Τα εξατομικευμένα περιουσιακά στοιχεία, υποχρεώσεις και ενδεχόμενες υποχρεώσεις που αποκτώνται σε μία επιχειρηματική συνένωση επιμετρώνται κατά την εξαγορά στις εύλογες αξίες τους ανεξαρτήτως του ποσοστού συμμετοχής. Το κόστος αγοράς πέραν της εύλογης αξίας των επί μέρους στοιχείων που αποκτήθηκαν, καταχωρείται ως υπεραξία. Αν το συνολικό κόστος της αγοράς είναι μικρότερο από την εύλογη αξία των επί μέρους στοιχείων που αποκτήθηκαν, η διαφορά καταχωρείται άμεσα στα αποτελέσματα.

Ειδικά για τις επιχειρηματικές συνενώσεις που είχαν πραγματοποιηθεί πριν την ημερομηνία μετάβασης του Ομίλου στα ΔΠΧΠ (1η Ιανουαρίου 2004) χρησιμοποιήθηκε η εξαίρεση του ΔΠΧΠ 1 και δεν εφαρμόστηκε αναδρομικά η μέθοδος της εξαγοράς. Στα πλαίσια της παραπάνω εξαίρεσης η Εταιρία δεν επαναυπολόγησε το κόστος κτήσης των θυγατρικών που είχαν αποκτηθεί πριν από την ημερομηνία μετάβασης στα ΔΠΧΠ, ούτε την εύλογη αξία των αποκτηθέντων στοιχείων του ενεργητικού και των υποχρεώσεων κατά την ημερομηνία της εξαγοράς. Κατά συνέπεια η υπεραξία που αναγνωρίστηκε κατά την ημερομηνία μετάβασης, στηρίχθηκε στην εξαίρεση του ΔΠΧΠ 1, υπολογίστηκε με βάση τις προηγούμενες λογιστικές αρχές και απεικονίστηκε με τον ίδιο τρόπο που απεικονιζόταν σύμφωνα με τις τελευταίες δημοσιευμένες οικονομικές καταστάσεις του ομίλου πριν την μετάβαση στα ΔΠΧΠ.

Διεταιρικές συναλλαγές, υπόλοιπα και μη πραγματοποιημέ-

να κέρδη από συναλλαγές μεταξύ των εταιρειών του Ομίλου απαλείφονται. Οι μη πραγματοποιημένες ζημιές, επίσης απαλείφονται, εκτός εάν η συναλλαγή παρέχει ενδείξεις απομείωσης, του μεταβιβασθέντος στοιχείου ενεργητικού. Οι λογιστικές αρχές των θυγατρικών έχουν τροποποιηθεί ώστε να είναι ομοιόμορφες με αυτές που έχουν υιοθετηθεί από τον Όμιλο.

Συγγενείς: Είναι οι επιχειρήσεις αυτές πάνω στις οποίες ο Όμιλος μπορεί να ασκήσει σημαντική επιρροή αλλά δεν πληρούν τις προϋποθέσεις για να χαρακτηριστούν είτε θυγατρικές είτε συμμετοχή σε κοινοπραξία. Οι παραδοχές που χρησιμοποιήθηκαν από τον όμιλο συνιστούν ότι το κατεχόμενο ποσοστό μεταξύ 20% και 50% δικαιωμάτων ψήφου μίας εταιρείας υποδηλώνει σημαντική επιρροή πάνω στην εταιρεία αυτή. Επενδύσεις σε συγγενείς επιχειρήσεις αρχικά αναγνωρίζονται στο κόστος και κατόπιν θεωρούνται ότι χρησιμοποιούν τη μέθοδο της καθαρής θέσης. Στο τέλος κάθε χρήσης, το κόστος αυξάνεται με την αναλογία της επενδύτριας επιχείρησης στις μεταβολές της καθαρής θέσης της επενδύσιμης επιχείρησης και μειώνεται με τα λαμβανόμενα από τη συγγενή μερίσματα.

Όσον αφορά την υπεραξία απόκτησης, αυτή μειώνει την αξία της συμμετοχής με επιβάρυνση των αποτελεσμάτων χρήσης, όταν μειώνεται η αξία της. Ο Όμιλος εφαρμόζοντας το Δ.Π.Χ.Π. 3 δεν διενεργεί αποσβέσεις και η υπεραξία θα εμφανίζεται στο αναπόσβεστο κόστος που έχει διαμορφωθεί μέχρι την 31/12/2003, μείον οποιεσδήποτε μειώσεις της αξίας της.

Το μερίδιο του Ομίλου στα κέρδη ή τις ζημιές των συνδεδεμένων επιχειρήσεων μετά την εξαγορά αναγνωρίζεται στα αποτελέσματα, ενώ το μερίδιο των μεταβολών των αποθεματικών μετά την εξαγορά, αναγνωρίζεται στα αποθεματικά. Οι συσσωρευμένες μεταβολές επηρεάζουν την λογιστική αξία των επενδύσεων σε συνδεδεμένες επιχειρήσεις. Όταν η συμμετοχή του Ομίλου στις ζημιές σε μία συγγενή επιχείρηση ισούται ή υπερβαίνει τη συμμετοχή της στη συγγενή επιχείρηση, συμπεριλαμβανομένων οποιονδήποτε άλλων επισφαλών απαιτήσεων, ο Όμιλος δεν αναγνωρίζει περαιτέρω ζημιές, εκτός και αν έχει καλύψει υποχρεώσεις ή έχει ενεργήσει πληρωμές εκ μέρους της συγγενούς επιχείρησης και εν γένει εκείνων που προκύπτουν από τη μετοχική ιδιότητα.

Μη πραγματοποιημένα κέρδη από συναλλαγές μεταξύ του Ομίλου και των συνδεδεμένων επιχειρήσεων απαλείφονται

κατά το ποσοστό συμμετοχής του Ομίλου στις συνδεδεμένες επιχειρήσεις. Μη πραγματοποιημένες ζημιές απαλείφονται, εκτός εάν η συναλλαγή παρέχει ενδείξεις απομείωσης του μεταβιβασθέντος περιουσιακού στοιχείου. Οι λογιστικές αρχές των συνδεδεμένων επιχειρήσεων έχουν τροποποιηθεί ώστε να είναι ομοιόμορφες με αυτές που έχουν υιοθετηθεί από τον Όμιλο.

Στις ατομικές οικονομικές καταστάσεις της μητρικής εταιρείας οι συμμετοχές σε συγγενείς επιχειρήσεις απεικονίζονται στην εύλογη αξία τους σύμφωνα με το ΔΛΠ 39 σαν διαθέσιμα προς πώληση περιουσιακά στοιχεία. Ο όμιλος σε επίσημα βήματα προσδιορίζει την εύλογη αξία των συγγενών επιχειρήσεων, κάθε μεταβολή στην εύλογη αξία εμφανίζεται απ' ευθείας σε λογαριασμό αποθεματικών των ιδίων κεφαλαίων. Η αξία που προσδιορίζεται υπόκεινται σε έλεγχο απομείωσης σε κάθε ημερομηνία παρουσίασης οικονομικών καταστάσεων και όταν κάποια γεγονότα καταδεικνύουν ότι η λογιστική αξία μπορεί να μην είναι ανακτίσιμη κάθε διαφορά επιβαρύνει τα αποτελέσματα της χρήσης.

Μετατροπή ξένου νομίσματος

Τα στοιχεία των οικονομικών καταστάσεων των εταιρειών του Ομίλου επιμετρώνται βάσει του νομίσματος του πρωτεύοντος οικονομικού περιβάλλοντος, στο οποίο λειτουργεί ο Όμιλος (λειτουργικό νόμισμα). Οι ενοποιημένες οικονομικές καταστάσεις παρουσιάζονται σε Ευρώ, που είναι το λειτουργικό νόμισμα και το νόμισμα παρουσίασης της μητρικής Εταιρείας και όλων των θυγατρικών της.

Οι συναλλαγές σε ξένα νομίσματα μετατρέπονται στο λειτουργικό νόμισμα με την χρήση των ισοτιμιών που ισχύουν κατά την ημερομηνία των συναλλαγών.

Κέρδη και ζημιές από συναλλαγματικές διαφορές οι οποίες προκύπτουν από την εκκαθάριση τέτοιων συναλλαγών κατά την διάρκεια της περιόδου και από την μετατροπή των νομισματικών στοιχείων που εκφράζονται σε ξένο νόμισμα με τις ισχύουσες ισοτιμίες κατά την ημερομηνία ισολογισμού, καταχωρούνται στα αποτελέσματα. Οι συναλλαγματικές διαφορές από μη νομισματικά στοιχεία που αποτιμώνται στην εύλογη αξία τους, θεωρούνται ως τμήμα της εύλογης αξίας και συνεπώς καταχωρούνται όπου και οι διαφορές της εύλογης αξίας.

Οι εκτός Ελλάδος δραστηριότητες του Ομίλου σε ξένα νομίσματα (οι οποίες αποτελούν κατά κανόνα αναπόσπαστο μέρος των δραστηριοτήτων της μητρικής), μετατρέπονται στο νόμισμα λειτουργίας με την χρήση των ισοτιμιών που ισχύουν κατά την ημερομηνία των συναλλαγών, ενώ τα στοιχεία του ενεργητικού και παθητικού των δραστηριοτήτων στο εξωτερικό, συμπεριλαμβανομένων της υπεραξίας και των αναπροσαρμογών της εύλογης αξίας, που προκύπτουν κατά την ενοποίηση, μετατρέπονται σε Ευρώ με τις συναλλαγματικές ισοτιμίες που ισχύουν κατά την ημερομηνία του ισολογισμού.

Οι ατομικές οικονομικές καταστάσεις των εταιριών που μετέχουν στην ενοποίηση, και οι οποίες αρχικά παρουσιάζονται σε νόμισμα διαφορετικό από το νόμισμα παρουσίσεως του Ομίλου, έχουν μετατραπεί σε ευρώ. Τα στοιχεία του ενεργητικού και οι υποχρεώσεις έχουν μεταφραστεί σε ευρώ στην ισοτιμία κλεισίματος την ημερομηνία του ισολογισμού. Τα έσοδα και τα έξοδα έχουν μετατραπεί στο νόμισμα παρουσίσεως του Ομίλου στις μέσες ισοτιμίες κατά την αναφερόμενη περίοδο. Όποιες διαφορές προκύπτουν από αυτή την διαδικασία έχουν χρεωθεί / (πιστωθεί) στο αποθεματικό μετατροπής ισολογισμών θυγατρικών σε ξένο νόμισμα, της καθαρής θέσης.

Ενσώματες ακινητοποιήσεις

Τα πάγια στοιχεία του ενεργητικού απεικονίζονται στις οικονομικές καταστάσεις στις αξίες κτίσης τους ή στις αξίες τεκμαιρόμενου κόστους όπως αυτό προσδιορίστηκε βάσει εύλογων αξιών κατά την ημερομηνία μετάβασης, μείον, κατ' αρχήν τις συσσωρευμένες αποσβέσεις και δεύτερον, τυχόν απαξιώσεις των παγίων. Το κόστος κτίσεως περιλαμβάνει όλες τις άμεσα επιρριπτέες δαπάνες για την απόκτηση των στοιχείων.

Μεταγενέστερες δαπάνες καταχωρούνται σε επαύξηση της λογιστικής αξίας των ενσωμάτων παγίων ή ως ξεχωριστό πάγιο μόνον κατά την έκταση που οι δαπάνες αυτές αυξάνουν τα μελλοντικά οικονομικά οφέλη που αναμένεται να εισρεύσουν από την χρήση του παγίου στοιχείου και το κόστος τους μπορεί να επιμετρηθεί αξιόπιστα. Το κόστος επισκευών και συντηρήσεων καταχωρείται στα αποτελέσματα όταν πραγματοποιούνται.

Οι αποσβέσεις των άλλων στοιχείων των ενσωμάτων παγίων (πλνν οικοπέδων τα οποία δεν αποσβένονται) υπολογίζονται με την σταθερή μέθοδο μέσα στην ωφέλιμη ζωή τους που έχει ως εξής:

Κτίρια	25-35 έτη
Μηχανολογικός εξοπλισμός	4-20 έτη
Αυτοκίνητα	4-10 έτη
Λοιπός εξοπλισμός	3-7 έτη

Οι υπολειμματικές αξίες και οι ωφέλιμες ζωές των ενσωμάτων παγίων υπόκεινται σε επανεξέταση σε κάθε ημερομηνία ισολογισμού. Όταν οι λογιστικές αξίες των ενσωμάτων ακινητοποιήσεων υπερβαίνουν την ανακτήσιμη αξία τους, η διαφορά (απομείωση) καταχωρείται άμεσα ως έξοδο στα αποτελέσματα.

Κατά την πώληση ενσωμάτων ακινητοποιήσεων, οι διαφορές μεταξύ του τιμήματος που λαμβάνεται και της λογιστικής τους αξίας καταχωρούνται ως κέρδη ή ζημιές στα αποτελέσματα. Οι επισκευές και συντηρήσεις καταχωρούνται στα έξοδα της περιόδου που αφορούν.

Οι ιδιοπαραγόμενες ενσώματες ακινητοποιήσεις στοιχειοθετούν προσθήκη στο κόστος κτίσεως των ενσωμάτων ακινητοποιήσεων σε αξίες που περιλαμβάνουν το άμεσο κόστος μισθοδοσίας του προσωπικού, που συμμετέχει στην κατασκευή (αντίστοιχες εργοδοτικές εισφορές), κόστος αναλωθέντων υλικών και άλλα γενικά κόστη.

Άυλα περιουσιακά στοιχεία

Στα Άυλα περιουσιακά στοιχεία περιλαμβάνονται η Υπεραξία απόκτησης θυγατρικών, τα λογισμικά προγράμματα, άδειες χρήσης λογισμικών, σήματα καθώς και λοιπές δαπάνες που πληρούν τις προϋποθέσεις αναγνώρισης του ΔΛΠ 38 «Άυλα περιουσιακά στοιχεία». Ο Όμιλος τα αναγνωρίζει αρχικά στο κόστος κτίσης ή στην ονομαστική τους αξία. Μετά την αρχική αναγνώριση, ο Όμιλος ακολουθεί τη Λογιστική αρχή απεικόνισης του μοντέλου του κόστους και απεικονίζει τα άυλα περιουσιακά της στοιχεία στο κόστος τους μείον κάθε σωρευμένη απόσβεση και κάθε σωρευμένη ζημία απομείωσης.

Υπεραξία: Είναι η διαφορά μεταξύ του κόστους αγοράς και της εύλογης αξίας του ενεργητικού και του παθητικού θυγατρικής / συγγενούς επιχείρησης κατά την ημερομηνία της εξαγοράς. Η εταιρία κατά την ημερομηνία της αγοράς αναγνωρίζει την υπεραξία που προέκυψε από την απόκτηση, ως ένα στοιχείο του ενεργητικού, και την εμφανίζει στο κόστος. Το κόστος αυτό είναι ίσο με το ποσό κατά το οποίο το κόστος ενοποίησης υπερβαίνει το μερίδιο της επιχείρησης, στα στοιχεία του ενεργητικού, στις υποχρεώσεις και στις ενδεχόμενες υποχρεώσεις της αποκτιθείσας εταιρίας.

Μετά την αρχική αναγνώριση η υπεραξία αποτιμάται στο κόστος μείον τις συσσωρευμένες ζημιές λόγω μείωσης της αξίας της. Η υπεραξία δεν αποσβένεται, αλλά εξετάζεται ετήσια για τυχόν μείωση της αξίας της, εάν υπάρχουν γεγονότα που παρέχουν ενδείξεις για ζημιά σύμφωνα με το Δ.Λ.Π. 36.

Στην περίπτωση που το κόστος της απόκτησης είναι μικρότερο από το μερίδιο της εταιρίας στα ίδια κεφάλαια της αποκτηθείσας επιχείρησης, τότε η πρώτη υπολογίζει ξανά το κόστος της απόκτησης, αποτιμά τα στοιχεία του ενεργητικού, τις υποχρεώσεις και τις ενδεχόμενες υποχρεώσεις της αποκτηθείσας επιχείρησης και αναγνωρίζει απευθείας στα αποτελέσματα χρήσης (ως κέρδος), οποιαδήποτε διαφορά παραμένει μετά τον επανυπολογισμό.

Κατά την ημερομηνία μετάβασης χρησιμοποιήθηκε η εξαίρεση του IFRS 1 με συνέπεια να μην αναγνωριστεί κανένα ποσό υπεραξίας που προέκυψε από την ενοποίηση επιχειρήσεων, που πραγματοποιήθηκαν πριν από την ημερομηνία μετάβασης στα ΔΛΠ.

Άυλα περιουσιακά στοιχεία (εκτός της υπεραξίας): Τα άυλα περιουσιακά στοιχεία αποτιμώνται στο κόστος κτίσεως μείον τις αποσβέσεις. Οι αποσβέσεις διενεργούνται με την σταθερή μέθοδο κατά την διάρκεια της ωφέλιμης ζωής των στοιχείων αυτών η οποία κυμαίνεται από 1 έως 5 χρόνια.

Απομείωση Αξίας Περιουσιακών Στοιχείων

Τα στοιχεία του ενεργητικού που έχουν προσδιορίστη ωφέλιμη ζωή δεν αποσβένονται και υπόκεινται σε έλεγχο απομείωσης ετησίως και όταν κάποια γεγονότα καταδεικνύουν ότι η λογιστική αξία μπορεί να μην είναι ανακτήσιμη κάθε διαφορά που προκύπτει επιβαρύνει τα αποτελέσματα της χρήσης. Τα στοιχεία του ενεργητικού που αποσβένονται υπόκεινται σε έλεγχο απομείωσης της αξίας τους όταν υπάρχουν ενδείξεις ότι οι λογιστική αξία τους δεν θα ανακτηθεί. Η ανακτήσιμη αξία είναι το μεγαλύτερο ποσό μεταξύ της καθαρής τιμής πώλησης και της αξίας λόγω χρήσης. Η ζημιά λόγω μείωσης της αξίας των στοιχείων του ενεργητικού αναγνωρίζεται από την επιχείρηση, όταν η λογιστική αξία των στοιχείων αυτών (ή της Μονάδας Δημιουργίας Ταμειακών Ροών) είναι μεγαλύτερη από το ανακτήσιμο ποσό τους.

Καθαρή αξία πώλησης θεωρείται το ποσό από την πώληση ενός στοιχείου του ενεργητικού στα πλαίσια μιας αμοτεροβαρούς συναλλαγής στην οποία τα μέρη έχουν πλήρη

γνώση και προσχωρούν οικειοθελώς, μετά από την αφαίρεση κάθε πρόσθετου άμεσου κόστους διάθεσης του στοιχείου ενεργητικού, ενώ, αξία χρήσης είναι η παρούσα αξία των εκτιμώμενων μελλοντικών ταμειακών ροών που αναμένεται να εισρεύσουν στην επιχείρηση από τη χρήση ενός στοιχείου ενεργητικού και από την διάθεση του στο τέλος της εκτιμώμενης ωφέλιμης ζωής του.

Χρηματοοικονομικά μέσα

Χρηματοοικονομικό μέσο είναι κάθε σύμβαση που δημιουργεί ένα χρηματοοικονομικό στοιχείο ενεργητικού σε μία επιχείρηση και μια χρηματοοικονομική υποχρέωση ή ένα συμμετοχικό τίτλο σε μια άλλη επιχείρηση.

Τα χρηματοοικονομικά μέσα του Ομίλου ταξινομούνται στις παρακάτω κατηγορίες με βάση την ουσία της σύμβασης και το σκοπό για τον οποίο αποκτήθηκαν.

i) Χρηματοοικονομικά στοιχεία αποτιμώμενα στην εύλογη αξία τους μέσω της κατάστασης αποτελεσμάτων χρήσης

Πρόκειται για χρηματοοικονομικά στοιχεία ενεργητικού, που ικανοποιούν οποιαδήποτε από τις παρακάτω προϋποθέσεις:

- Χρηματοοικονομικά στοιχεία ενεργητικού που κατέχονται για εμπορικούς σκοπούς (συμπεριλαμβάνονται τα παράγωγα, εκτός από εκείνα που είναι καθορισμένα και αποτελεσματικά μέσα αντιστάθμισης, αυτά που αποκτώνται ή δημιουργούνται με σκοπό την πώληση ή την επαναγορά και τέλος αυτά που αποτελούν μέρος ενός χαρτοφυλακίου από αναγνωρισμένα χρηματοοικονομικά μέσα).
- Κατά την αρχική αναγνώριση ορίζεται από την επιχείρηση ως στοιχείο που αποτιμάται στην εύλογη αξία, με αναγνώριση των μεταβολών στην Κατάσταση Αποτελεσμάτων Χρήσης.

ii) Δάνεια και απαιτήσεις

Περιλαμβάνουν μη παράγωγα χρηματοοικονομικά στοιχεία ενεργητικού με σταθερές ή προσδιορισμένες πληρωμές, τα οποία δεν διαπραγματεύονται σε ενεργές αγορές. Στην κατηγορία αυτή (Δάνεια και Απαιτήσεις) δεν περιλαμβάνονται

- α) απαιτήσεις από προκαταβολές για αγορά αγαθών ή υπηρεσιών,
- β) απαιτήσεις που έχουν να κάνουν με δοσοληψίες φόρων, οι οποίες έχουν επιβληθεί νομοθετικά από το κράτος,
- γ) οτιδήποτε δεν καλύπτεται από σύμβαση ώστε να δίνει δικαίωμα στην επιχείρηση για λήψη μετρητών ή άλλων χρηματοοικονομικών παγίων στοιχείων.

Τα Δάνεια και οι απαιτήσεις περιλαμβάνονται στο κυκλοφορούν ενεργητικό, εκτός από εκείνα με λήξεις μεγαλύτερες των 12 μηνών από την ημερομηνία ισολογισμού. Τα τελευταία συμπεριλαμβάνονται στα μη κυκλοφορούντα στοιχεία του ενεργητικού.

iii) Επενδύσεις κατεχόμενες ως την λήξη

Περιλαμβάνει μη παράγωγα χρηματοοικονομικά περιουσιακά στοιχεία με πάγιες ή προσδιορισμένες πληρωμές και συγκεκριμένα λήξη και τα οποία ο Όμιλος έχει την πρόθεση και την δυνατότητα να τα διακρατήσει ως την λήξη τους. Ο Όμιλος δεν κατείχε επενδύσεις αυτής της κατηγορίας.

iv) Διαθέσιμα προς πώληση χρηματοοικονομικά στοιχεία ενεργητικού

Περιλαμβάνει μη παράγωγα χρηματοοικονομικά περιουσιακά στοιχεία τα οποία είτε προσδιορίζονται σε αυτήν την κατηγορία, είτε δεν μπορούν να ενταχθούν σε κάποια από τις ανωτέρω.

Στη συνέχεια, τα διαθέσιμα προς πώληση χρηματοοικονομικά περιουσιακά στοιχεία αποτιμώνται στην εύλογη αξία τους και τα σχετικά κέρδη ή ζημιές καταχωρούνται σε αποθεματικό των ιδίων κεφαλαίων μέχρι τα στοιχεία αυτά πωληθούν ή χαρακτηρισθούν ως απομειωμένα.

Κατά την πώληση ή όταν χαρακτηρισθούν ως απομειωμένα, τα κέρδη ή οι ζημιές μεταφέρονται στα αποτελέσματα. Ζημιές απομείωσης που έχουν αναγνωρισθεί στα αποτελέσματα δεν αντιστρέφονται μέσω αποτελεσμάτων.

Οι αγορές και οι πωλίες των επενδύσεων αναγνωρίζονται κατά την ημερομηνία της συναλλαγής, που είναι και η ημερομηνία που ο Όμιλος δεσμεύεται να αγοράσει ή να πωλήσει το στοιχείο. Οι επενδύσεις αρχικά αναγνωρίζονται στην εύλογη αξία τους πλέον των άμεσα επηρριπτών στη συναλλαγή δαπανών, με εξαίρεση όσον αφορά τις άμεσα επηρριπτές στη συναλλαγή δαπάνες, για τα στοιχεία εκείνα που αποτιμώνται στην εύλογη αξία τους με μεταβολές στα αποτελέσματα. Οι επενδύσεις διαγράφονται όταν το δικαίωμα στις ταμειακές ροές από τις επενδύσεις λήγει ή μεταβιβάζεται και ο Όμιλος έχει μεταβιβάσει ουσιαστικά όλους τους κινδύνους και τις ανταμοιβές που συνεπάγεται η ιδιοκτησία. Τα δάνεια και οι απαιτήσεις αναγνωρίζονται στο αναπόσβεστο κόστος βάσει της μεθόδου του πραγματικού επιτοκίου. Τα πραγματοποιημένα και μη πραγματοποιημένα κέρδη ή ζημιές που προκύπτουν από τις μεταβολές της εύλογης αξίας των χρηματοοικονομικών στοιχείων ενεργητικού απο-

τιμώμενα στην εύλογη αξία τους με μεταβολές στα αποτελέσματα, αναγνωρίζονται στα αποτελέσματα την περίοδο που προκύπτουν.

Οι εύλογες αξίες των χρηματοοικονομικών στοιχείων ενεργητικού που είναι διαπραγματεύσιμα σε ενεργές αγορές προσδιορίζονται από τις τρέχουσες τιμές ζήτησης. Για τα μη διαπραγματεύσιμα στοιχεία οι εύλογες αξίες προσδιορίζονται με την χρήση τεχνικών αποτίμησης όπως ανάλυση πρόσφατων συναλλαγών, συγκρίσιμων στοιχείων που διαπραγματεύονται και προεξόφληση ταμειακών ροών. Οι μη διαπραγματεύσιμοι σε ενεργό αγορά συμμετοχικοί τίτλοι που έχουν ταξινομηθεί στην κατηγορία Διαθέσιμα προς πώληση χρηματοοικονομικά στοιχεία και των οποίων η εύλογη αξία δεν είναι δυνατόν να προσδιοριστεί με αξιοπιστία αποτιμώνται στο κόστος κτήσης τους.

Σε κάθε ημερομηνία ισολογισμού ο Όμιλος εκτιμά αν υπάρχουν αντικειμενικές ενδείξεις που να οδηγούν στο συμπέρασμα ότι τα χρηματοοικονομικά στοιχεία του ενεργητικού έχουν υποστεί απομείωση. Για μετοχές εταιριών που έχουν ταξινομηθεί ως χρηματοοικονομικά στοιχεία διαθέσιμα προς πώληση, τέτοια ένδειξη συνιστά η σημαντική ή παρατεταμένη μείωση της εύλογης αξίας σε σχέση με το κόστος κτήσεως. Αν στοιχειοθετείται απομείωση, η σωρευμένη στα ίδια κεφάλαια ζημιά που είναι η διαφορά μεταξύ κόστους κτήσεως και εύλογης αξίας, μεταφέρεται στα αποτελέσματα.

Αποθέματα

Την ημερομηνία του ισολογισμού, τα αποθέματα αποτιμώνται στο χαμηλότερο μεταξύ του κόστους ή της καθαρής ρευστοποιήσιμης αξίας. Η καθαρή ρευστοποιήσιμη αξία είναι η εκτιμημένη τιμή πώλησης στην συνηθισμένη πορεία των εργασιών της επιχείρησης μείον οποιαδήποτε σχετικά έξοδα πώλησης. Το κόστος των αποθεμάτων δεν περιλαμβάνει χρηματοοικονομικά έξοδα.

Εμπορικές απαιτήσεις

Οι απαιτήσεις από πελάτες καταχωρούνται αρχικά στην εύλογη αξία τους και μεταγενέστερα αποτιμώνται στο αναπόσβεστο κόστος χρησιμοποιώντας την μέθοδο του αποτελεσματικού επιτοκίου, μείον την πρόβλεψη για μείωση της αξίας τους. Στην περίπτωση που η αναπόσβεστη αξία ή το κόστος ενός χρηματοοικονομικού στοιχείου υπερβαίνει την παρούσα αξία, τότε το στοιχείο αυτό αποτιμάται στο ανακτίσιμο ποσό αυτού, δηλαδή στη παρούσα αξία των μελλοντικών ροών του περιουσιακού στοιχείου, η οποία υπολογί-

ζεται με βάση το πραγματικό αρχικό επιτόκιο. Η σχετική ζημία μεταφέρεται απευθείας στα αποτελέσματα χρήσης. Οι ζημιές απομείωσης, δηλαδή όταν υπάρχει αντικειμενική ένδειξη ότι ο Όμιλος δεν είναι σε θέση να εισπράξει όλα τα ποσά που οφείλονται με βάση τους συμβατικούς όρους, αναγνωρίζονται στα αποτελέσματα.

Ταμειακά διαθέσιμα και ισοδύναμα ταμειακών διαθεσίμων

Τα διαθέσιμα και ισοδύναμα διαθεσίμων περιλαμβάνουν, τα μετρητά στην τράπεζα και στο ταμείο καθώς επίσης και τις βραχυπρόθεσμες επενδύσεις υψηλής ρευστότητας όπως τα προϊόντα της αγοράς χρήματος και οι τραπεζικές καταθέσεις. Τα προϊόντα της αγοράς χρήματος είναι χρηματοοικονομικά περιουσιακά στοιχεία που αποτιμώνται στην εύλογη αξία μέσω της κατάστασης αποτελεσμάτων.

Μη κυκλοφοριακά περιουσιακά στοιχεία ταξινομημένα ως κρατούμενα προς πώληση

Τα περιουσιακά στοιχεία που διατηρούνται προς πώληση συμπεριλαμβάνουν τα λοιπά περιουσιακά στοιχεία (συμπεριλαμβανομένης της υπεραξίας) και τα ενσώματα πάγια που ο Όμιλος σκοπεύει να πουλήσει εντός ενός έτους από την ημερομηνία ταξινόμησής τους ως “κρατούμενα προς πώληση”.

Τα περιουσιακά στοιχεία που ταξινομούνται ως “κρατούμενα προς πώληση” αποτιμώνται στη χαμηλότερη αξία μεταξύ της λογιστικής αξίας τους αμέσως πριν την ταξινόμησή τους ως κρατούμενα προς πώληση, και την εύλογή τους αξία μείον το κόστος πώλησης. Τα περιουσιακά στοιχεία που ταξινομούνται ως “κρατούμενα προς πώληση” δεν υπόκεινται σε απόσβεση. Το κέρδος ή η ζημία που προκύπτει από την πώληση και επανεκτίμηση των “κρατουμένων προς πώληση” περιουσιακών στοιχείων συμπεριλαμβάνεται στα “άλλα έσοδα” και “άλλα έξοδα”, αντίστοιχα, στην κατάσταση αποτελεσμάτων χρήσης.

Ο Όμιλος δεν έχει ταξινομήσει μη κυκλοφοριακά περιουσιακά στοιχεία ως κρατούμενα προς πώληση.

Μετοχικό κεφάλαιο

Έξοδα τα οποία πραγματοποιήθηκαν για την έκδοση μετοχών εμφανίζονται μετά την αφαίρεση του σχετικού φόρου εισοδήματος, σε μείωση του προϊόντος της έκδοσης. Τα έξοδα τα οποία σχετίζονται με την έκδοση μετοχών για την απόκτηση επιχειρήσεων περιλαμβάνονται στο κόστος κτίσεως της επιχειρήσεως που αποκτάται.

Κατά την απόκτηση ιδίων μετοχών, το καταβληθέν τίμημα, συμπεριλαμβανομένων και των σχετικών δαπανών, απεικονίζεται μειωτικά των ιδίων κεφαλαίων (αποθεματικό υπέρ το άρτιο).

Φορολογία εισοδήματος & αναβαλλόμενος φόρος

Η επιβάρυνση της περιόδου με φόρους εισοδήματος αποτελείται από τους τρέχοντες φόρους και τους αναβαλλόμενους φόρους, δηλαδή τους φόρους ή τις φορολογικές ελαφρύνσεις που σχετίζονται με τα οικονομικά οφέλη που προκύπτουν στην περίοδο αλλά έχουν ήδη καταλογιστεί ή θα καταλογιστούν από τις φορολογικές αρχές σε διαφορετικές περιόδους. Ο φόρος εισοδήματος αναγνωρίζεται στον λογαριασμό των αποτελεσμάτων της περιόδου, εκτός του φόρου εκείνου που αφορά συναλλαγές που καταχωρήθηκαν απευθείας στα ίδια κεφάλαια, στην οποία περίπτωση καταχωρείται απευθείας, κατά ανάλογο τρόπο, στα ίδια κεφάλαια.

Οι τρέχοντες φόροι εισοδήματος περιλαμβάνουν τις βραχυπρόθεσμες υποχρεώσεις ή και απαιτήσεις προς τις δημοσιονομικές αρχές που σχετίζονται με τους πληρωτέους φόρους επί του φορολογητέου εισοδήματος της περιόδου και οι τυχόν πρόσθετοι φόροι εισοδήματος που αφορούν προηγούμενες χρήσεις (διαφορές φορολογικού ελέγχου).

Οι τρέχοντες φόροι επιμετρώνται σύμφωνα με τους φορολογικούς συντελεστές και τους φορολογικούς νόμους που εφαρμόζονται στις διαχειριστικές περιόδους με τις οποίες σχετίζονται, βασιζόμενα στο φορολογητέο κέρδος για το έτος. Όλες οι αλλαγές στα βραχυπρόθεσμα φορολογικά στοιχεία του ενεργητικού ή τις υποχρεώσεις αναγνωρίζονται σαν μέρος των φορολογικών εξόδων στην κατάσταση αποτελεσμάτων χρήσης.

Ο αναβαλλόμενος φόρος εισοδήματος προσδιορίζεται με την μέθοδο της υποχρέωσης που προκύπτει από τις προσωρινές διαφορές μεταξύ της λογιστικής αξίας και της

φορολογικής βάσης των στοιχείων του ενεργητικού και των υποχρεώσεων. Αναβαλλόμενος φόρος εισοδήματος δεν λογίζεται εάν προκύπτει από την αρχική αναγνώριση στοιχείου ενεργητικού ή παθητικού σε συναλλαγή, εκτός επιχειρηματικής συνένωσης, η οποία όταν έγινε η συναλλαγή δεν επηρέασε ούτε το λογιστικό ούτε το φορολογικό κέρδος ή ζημία.

Οι αναβαλλόμενες φορολογικές απαιτήσεις και υποχρεώσεις αποτιμώνται με βάση τους φορολογικούς συντελεστές που αναμένεται να εφαρμοστούν στην περίοδο κατά την οποία θα διακανονιστεί η απαίτηση ή η υποχρέωση, λαμβάνοντας υπόψη τους φορολογικούς συντελεστές (και φορολογικούς νόμους) που έχουν τεθεί σε ισχύ ή ουσιαστικά ισχύουν μέχρι την ημερομηνία του Ισολογισμού. Σε περίπτωση αδυναμίας σαφούς προσδιορισμού του χρόνου αναστροφής των προσωρινών διαφορών εφαρμόζεται ο φορολογικός συντελεστής που ισχύει κατά την επόμενη της ημερομηνίας του ισολογισμού χρήσης.

Οι αναβαλλόμενες φορολογικές απαιτήσεις αναγνωρίζονται κατά την έκταση στην οποία θα υπάρξει μελλοντικό φορολογητέο κέρδος για την χρησιμοποίηση της προσωρινής διαφοράς που δημιουργεί την αναβαλλόμενη φορολογική απαίτηση.

Ο αναβαλλόμενος φόρος εισοδήματος αναγνωρίζεται για τις προσωρινές διαφορές που προκύπτουν από επενδύσεις σε θυγατρικές και συνδεδεμένες επιχειρήσεις, με εξαίρεση την περίπτωση που η αναστροφή των προσωρινών διαφορών ελέγχεται από τον Όμιλο και είναι πιθανό ότι οι προσωρινές διαφορές δεν θα αναστραφούν στο προβλεπτό μέλλον.

Οι περισσότερες αλλαγές στις αναβαλλόμενες φορολογικές απαιτήσεις ή υποχρεώσεις αναγνωρίζονται σαν ένα κομμάτι των φορολογικών εξόδων στην κατάσταση αποτελεσμάτων χρήσης. Μόνο αυτές οι μεταβολές στα στοιχεία του ενεργητικού ή τις υποχρεώσεις που επηρεάζουν τις προσωρινές διαφορές αναγνωρίζονται κατευθείαν στα ίδια κεφάλαια του Ομίλου, όπως η επανεκτίμηση της αξίας της ακίνητης περιουσίας, έχουν ως αποτέλεσμα την σχετική αλλαγή στις αναβαλλόμενες φορολογικές απαιτήσεις ή υποχρεώσεις να χρεώνεται έναντι του σχετικού λογαριασμού της καθαρής θέσης.

Παροχές στο προσωπικό

Βραχυπρόθεσμες παροχές: Οι βραχυπρόθεσμες παροχές προς τους εργαζομένους (εκτός από παροχές λήξης της

εργασιακής σχέσης) σε χρήμα και σε είδος αναγνωρίζονται ως έξοδο όταν καθίστανται δεδουλευμένες. Τυχόν ανεξόφλητο ποσό καταχωρείται ως υποχρέωση, ενώ σε περίπτωση που το ποσό που ήδη καταβλήθηκε υπερβαίνει το ποσό των παροχών, η επιχείρηση αναγνωρίζει το υπερβάλλον ποσό ως στοιχείο του ενεργητικού της (προπληρωθέν έξοδο) μόνο κατά την έκταση που η προπληρωμή θα οδηγήσει σε μείωση μελλοντικών πληρωμών ή σε επιστροφή.

Παροχές μετά την έξοδο από την υπηρεσία: Οι παροχές μετά την λήξη της απασχόλησης περιλαμβάνουν συντάξεις ή άλλες παροχές (ασφάλειες ζωής και ιατρική περίθαλψη) που παρέχει η επιχείρηση μετά την λήξη της απασχόλησης, ως αντάλλαγμα της υπηρεσίας των εργαζομένων. Συνεπώς περιλαμβάνουν τόσο προγράμματα καθορισμένων εισφορών όσο και προγράμματα καθορισμένων παροχών. Το δεδουλευμένο κόστος των προγραμμάτων καθορισμένων εισφορών καταχωρείται ως έξοδο στην περίοδο που αφορά.

- **Πρόγραμμα καθορισμένων εισφορών**

Με βάση το πρόγραμμα καθορισμένων εισφορών, η υποχρέωση της επιχείρησης (νομική ή τεκμαρτή) περιορίζεται στο ποσό που έχει συμφωνηθεί να συνεισφέρει στον φορέα (π.χ. ταμείο) που διαχειρίζεται τις εισφορές και χορηγεί τις παροχές. Συνεπώς το ποσό των παροχών που θα λάβει ο εργαζόμενος προσδιορίζεται από το ποσό που καταβάλλει η επιχείρηση (ή και ο εργαζόμενος) και από τις καταβληθείσες επενδύσεις των εισφορών αυτών.

Η πληρωτέα εισφορά από την επιχείρηση σε ένα πρόγραμμα καθορισμένων εισφορών, αναγνωρίζεται είτε ως μία υποχρέωση μετά και την αφαίρεση της εισφοράς που καταβλήθηκε, είτε ως ένα έξοδο.

- **Πρόγραμμα καθορισμένων παροχών**

Η υποχρέωση που καταχωρείται στον ισολογισμό για τα προγράμματα καθορισμένων παροχών αποτελεί την παρούσα αξία της υποχρέωσης για την καθορισμένη παροχή μείον την εύλογη αξία των στοιχείων του ενεργητικού του προγράμματος (εάν υπάρχουν) και τις μεταβολές που προκύπτουν από οποιοδήποτε αναλογιστικό κέρδος ή ζημία και το κόστος της προϋπηρεσίας. Η δέσμευση της καθορισμένης παροχής υπολογίζεται ετησίως από ανεξάρτητο αναλογιστή με την χρήση της μεθόδου της προβλεπόμενης πιστωτικής μονάδος (projected unit credit method). Για την προεξόφληση χρησιμοποιείται το επιτόκιο των μακροπροθέσμων ομολόγων του Ελληνικού Δημοσίου. Τα αναλογιστικά κέρδη και οι ζημιές είναι στοιχεία της υποχρέωσης της παροχής της επιχείρησης, όσο και του εξόδου το οποίο θα

αναγνωριστεί στα αποτελέσματα. Αυτά που προκύπτουν από τις προσαρμογές με βάση τα ιστορικά δεδομένα και είναι πάνω ή κάτω από το περιθώριο του 10% της σωρευμένης υποχρέωσης, καταχωρούνται στα αποτελέσματα μέσα στον αναμενόμενο μέσο ασφαλιστικό χρόνο των συμμετεχόντων στο πρόγραμμα. Το κόστος προϋπηρεσίας αναγνωρίζεται άμεσα στα αποτελέσματα με εξαίρεση την περίπτωση που οι μεταβολές του προγράμματος εξαρτώνται από τον εναπομένοντα χρόνο υπηρεσίας των εργαζομένων. Στην περίπτωση αυτή το κόστος προϋπηρεσίας καταχωρείται στα αποτελέσματα με την σταθερή μέθοδο μέσα στην περίοδο ωρίμανσης.

Παροχές τερματισμού της απασχόλησης: Οι παροχές λόγω λήξης της εργασιακής σχέσης καταβάλλονται όταν οι εργαζόμενοι αποχωρούν πριν την ημερομηνία συνταξιοδότησής τους. Ο Όμιλος καταχωρεί αυτές τις παροχές όταν δεσμεύεται, είτε όταν τερματίζει την απασχόληση υπαρκτών εργαζομένων σύμφωνα με ένα λεπτομερές πρόγραμμα για το οποίο δεν υπάρχει πιθανότητα απόσυρσης, είτε όταν προσφέρει αυτές τις παροχές ως κίνητρο για εκούσια (εθελουσία) αποχώρηση. Όταν οι παροχές αυτές καθίστανται πληρωτέες σε περιόδους πέρα των δώδεκα μηνών από την ημερομηνία του Ισολογισμού, τότε θα πρέπει να προεξοφλούνται με βάση τις αποδόσεις των υψηλής ποιότητας εταιρικών ομολόγων ή των κρατικών ομολόγων.

Στην περίπτωση μίας προσφοράς που γίνεται για να ενθαρρύνει την εθελουσία αποχώρηση, η αποτίμηση των παροχών λήξης της εργασιακής σχέσης πρέπει να βασίζεται στον αριθμό των εργαζομένων που αναμένεται να δεχτούν την προσφορά.

Στην περίπτωση τερματισμού απασχόλησης που υπάρχει αδυναμία προσδιορισμού των εργαζομένων που θα κάνουν χρήση αυτών των παροχών, δεν γίνεται λογιστικοποίηση αλλά γνωστοποίηση αυτών ως ενδεχόμενη υποχρέωση.

Παροχές βασιζόμενες σε συμμετοχικούς τίτλους

Αφορούν χορηγηθέντα δικαιώματα προαίρεσης στο προσωπικό και σε διοικητικά στελέχη. Η αναγνώριση τόσο των αγαθών ή υπηρεσιών που αποκτώνται, όσο και της αύξησης των ιδίων κεφαλαίων, θα πρέπει να γίνεται από την επιχείρηση άμεσα στην εύλογη αξία αυτών των αγαθών ή υπηρεσιών. Εάν η επιχείρηση δεν μπορεί να αποτιμήσει αξιόπιστα την εύλογη αξία των αγαθών ή υπηρεσιών, τότε η αποτίμηση της αξίας τους και της αύξησης των ιδίων κεφαλαίων, θα γίνεται έμμεσα, με σχετική αναφορά στην εύλογη αξία των

συμμετοχικών τίτλων που παραχωρήθηκαν.

Σε κάθε ημερομηνία ισολογισμού ο Όμιλος επανεξετάζει τις εκτιμήσεις του για τον αριθμό των δικαιωμάτων που αναμένεται να ασκηθούν και αναγνωρίζει την τυχόν υπάρχουσα προσαρμογή, στην κατάσταση αποτελεσμάτων με αντίστοιχη επίδραση στα ίδια κεφάλαια. Κατά την άσκηση των δικαιωμάτων τα ποσά που εισπράττονται εξαιρουμένων των εξόδων συναλλαγής, καταχωρούνται στο μετοχικό κεφάλαιο (ονομαστική αξία) και σε ειδικό αποθεματικό.

Επιχορηγήσεις

Ο Όμιλος αναγνωρίζει τις κρατικές επιχορηγήσεις οι οποίες ικανοποιούν αθροιστικά τα εξής κριτήρια:

- Υπάρχει τεκμαιρόμενη βεβαιότητα ότι η επιχείρηση έχει συμμορφωθεί ή πρόκειται να συμμορφωθεί με τους όρους της επιχορήγησης και
- πιθανολογείται ότι το ποσό της επιχορήγησης θα εισπραχθεί. Καταχωρούνται στην εύλογη αξία και αναγνωρίζονται με τρόπο συστηματικό στα έσοδα, με βάση την αρχή του συσχετισμού των επιχορηγήσεων με τα αντίστοιχα κόστη τα οποία και επιχορηγούν.

Οι επιχορηγήσεις που αφορούν στοιχεία του ενεργητικού περιλαμβάνονται στις μακροπρόθεσμες υποχρεώσεις ως έσοδο επόμενων χρήσεων και αναγνωρίζονται συστηματικά και ορθολογικά στα έσοδα κατά τη διάρκεια της ωφέλιμης ζωής του παγίου στοιχείου του ενεργητικού.

Προβλέψεις

Προβλέψεις αναγνωρίζονται όταν ο Όμιλος έχει παρούσες νομικές ή τεκμαιρόμενες υποχρεώσεις ως αποτέλεσμα παρελθόντων γεγονότων, είναι πιθανή η εκκαθάρισή τους μέσω εκρών πόρων και η εκτίμηση του ακριβούς ποσού της υποχρέωσης μπορεί να πραγματοποιηθεί με αξιοπιστία. Οι προβλέψεις επισκοπούνται κατά την ημερομηνία σύνταξης κάθε ισολογισμού και προσαρμόζονται προκειμένου να αντανακλούν την παρούσα αξία της δαπάνης που αναμένεται να απαιτηθεί για τη διευθέτηση της υποχρέωσης. Οι ενδεχόμενες υποχρεώσεις δεν αναγνωρίζονται στις οικονομικές καταστάσεις αλλά γνωστοποιούνται, εκτός αν η πιθανότητα εκρών πόρων οι οποίοι ενσωματώνουν οικονομικά οφέλη είναι ελάχιστη. Οι ενδεχόμενες απαιτήσεις δεν αναγνωρίζονται στις οικονομικές καταστάσεις αλλά γνωστοποιούνται εφόσον η εισροή οικονομικών οφελών είναι πιθανή.

Αναγνώριση εσόδων και εξόδων

Έσοδα: Τα έσοδα περιλαμβάνουν την εύλογη αξία εκτελεσθέντων έργων, πωλήσεων αγαθών και παροχής υπηρεσιών, καθαρά από Φόρο Προστιθέμενης Αξίας, εκπώσεις και επιστροφές. Τα διεταιρικά έσοδα μέσα στον Όμιλο απαλείφονται πλήρως. Η αναγνώριση των εσόδων γίνεται ως εξής:

- **Κατασκευαστικά Συμβόλαια Έργων:** Τα έσοδα από την εκτέλεση κατασκευαστικών συμβολαίων λογίζονται την περίοδο που κατασκευάζεται το έργο, με βάση το στάδιο ολοκλήρωσης του
- **Πωλήσεις αγαθών:** Οι πωλήσεις αγαθών αναγνωρίζονται όταν ο Όμιλος παραδίδει τα αγαθά στους πελάτες, τα αγαθά γίνονται αποδεκτά από αυτούς και η είσπραξη της απαίτησης είναι εύλογα εξασφαλισμένη.
- **Παροχή υπηρεσιών:** Τα έσοδα από παροχή υπηρεσιών λογίζονται την περίοδο που παρέχονται οι υπηρεσίες, με βάση το στάδιο ολοκλήρωσης της παρεχόμενης υπηρεσίας σε σχέση με το σύνολο των παρεχόμενων υπηρεσιών.
- **Έσοδα από τόκους:** Τα έσοδα από τόκους αναγνωρίζονται βάσει χρονικής αναλογίας και με την χρήση του πραγματικού επιτοκίου. Όταν υπάρχει απομείωση των απαιτήσεων, η λογιστική αξία αυτών μειώνεται στο ανακτίσιμο ποσό τους το οποίο είναι η παρούσα αξία των αναμενόμενων μελλοντικών ταμειακών ροών προεξοφλουμένων με το αρχικό πραγματικό επιτόκιο. Στην συνέχεια λογίζονται τόκοι με το ίδιο επιτόκιο επί της απομειωμένης (νέας λογιστικής) αξίας.
- **Μερίσματα:** Τα μερίσματα, λογίζονται ως έσοδα, όταν θεμελιώνεται το δικαίωμα είσπραξής τους.

Έξοδα: Τα έξοδα αναγνωρίζονται στα αποτελέσματα σε δεδουλευμένη βάση. Οι πληρωμές που πραγματοποιούνται για λειτουργικές μισθώσεις μεταφέρονται στα αποτελέσματα ως έξοδα, κατά το χρόνο χρήσεως του μισθίου. Τα έξοδα από τόκους αναγνωρίζονται σε δεδουλευμένη βάση.

Το Αναβαλλόμενο κόστος απόκτησης συνδρομητών (Δικαιώματα συμβάσεων) που πραγματοποιείται κατά την σύναψη συμβολαίων κινήσεως τηλεφωνίας καταχωρείται αρχικά σε λογαριασμό εξόδων επομένων χρήσεων και αποσβένεται κατά την διάρκεια του συμβολαίου.

Μισθώσεις

Εταιρεία Ομίλου ως Μισθωτής: Οι μισθώσεις παγίων κατά τις οποίες μεταβιβάζονται στον Όμιλο όλοι οι κίνδυνοι και τα οφέλη που έχουν σχέση με την κυριότητα ενός στοιχείου του ενεργητικού, ανεξάρτητα από την τελική μεταβίβαση

ή μη του τίτλου κυριότητας του στοιχείου αυτού, αποτελούν τις χρηματοοικονομικές μισθώσεις. Οι μισθώσεις αυτές κεφαλαιοποιούνται με την έναρξη της μίσθωσης στη χαμηλότερη μεταξύ της εύλογης αξίας του παγίου στοιχείου ή της παρούσας αξίας των ελάχιστων μισθωμάτων. Κάθε μίσθωμα επιμερίζεται μεταξύ της υποχρέωσης και των χρηματοοικονομικών εξόδων έτσι ώστε να επιτυγχάνεται ένα σταθερό επιτόκιο στην υπολειπόμενη χρηματοοικονομική υποχρέωση. Οι αντίστοιχες υποχρεώσεις από μισθώματα, καθαρές από χρηματοοικονομικά έξοδα, απεικονίζονται στις υποχρεώσεις. Το μέρος του χρηματοοικονομικού εξόδου που αφορά σε χρηματοδοτικές μισθώσεις αναγνωρίζεται στα αποτελέσματα χρήσης κατά τη διάρκεια της μίσθωσης. Τα πάγια που αποκτήθηκαν με χρηματοδοτική μίσθωση αποσβένονται στη μικρότερη περίοδο μεταξύ της ωφέλιμης ζωής των παγίων στοιχείων και της διάρκειας μίσθωσής τους.

Συμφωνίες μισθώσεων όπου ο εκμισθωτής μεταβιβάζει το δικαίωμα χρήσης ενός στοιχείου του ενεργητικού για μια συμφωνημένη χρονική περίοδο, χωρίς ωστόσο να μεταβιβάζει και τους κινδύνους και ανταμοιβές της ιδιοκτησίας του παγίου στοιχείου, ταξινομούνται ως λειτουργικές μισθώσεις. Οι πληρωμές που γίνονται για λειτουργικές μισθώσεις (καθαρές από τυχόν κίνητρα που προσφέρθηκαν από τον εκμισθωτή) αναγνωρίζονται στα αποτελέσματα χρήσης αναλογικά κατά τη διάρκεια της μίσθωσης.

Εταιρεία Ομίλου ως εκμισθωτής: Όταν πάγια εκμισθώνονται με χρηματοδοτική μίσθωση, η παρούσα αξία των μισθωμάτων καταχωρείται ως απαίτηση. Η διαφορά μεταξύ του μικτού ποσού της απαίτησης και της παρούσας αξίας της απαίτησης καταχωρείται ως αναβαλλόμενο χρηματοοικονομικό έσοδο. Το έσοδο από την εκμίσθωση αναγνωρίζεται στα αποτελέσματα χρήσης κατά τη διάρκεια της μίσθωσης χρησιμοποιώντας τη μέθοδο της καθαρής επένδυσης, η οποία αντιπροσωπεύει μια σταθερή περιοδική απόδοση.

Πάγια που εκμισθώνονται με λειτουργικές μισθώσεις περιλαμβάνονται στις ενσώματες ακινητοποιήσεις του ισολογισμού. Αποσβένονται κατά τη διάρκεια της αναμενόμενης ωφέλιμης ζωής τους σε βάση συνεπή με παρόμοιες ιδιότητες ενσώματες ακινητοποιήσεις. Το έσοδο του ενοικίου (καθαρό από τυχόν κίνητρα που δόθηκαν στους μισθωτές) αναγνωρίζεται με τη σταθερή μέθοδο κατά τη διάρκεια της περιόδου της μίσθωσης.

Κατασκευαστικά συμβόλαια

Τα κατασκευαστικά συμβόλαια αφορούν την κατασκευή περιουσιακών στοιχείων ή ομάδα συνδεδεμένων περιουσιακών στοιχείων ειδικά για πελάτες σύμφωνα με τους όρους που προβλέπονται στα σχετικά συμβόλαια και των οποίων η εκτέλεση συνήθως διαρκεί για χρονικό διάστημα άνω της μιας χρήσης.

Τα έξοδα που αφορούν στο συμβόλαιο αναγνωρίζονται όταν πραγματοποιούνται.

Στην περίπτωση όπου το αποτέλεσμα μιας σύμβασης κατασκευής έργου δεν είναι εφικτό να αποτιμηθεί αξιόπιστα, και κυρίως στην περίπτωση όπου το έργο βρίσκεται σε πρώιμο στάδιο θα πρέπει:

- Το έσοδο να αναγνωρίζεται μόνο στην έκταση που το αναληφθέν συμβατικό κόστος ενδέχεται να ανακτηθεί και
- το συμβατικό κόστος πρέπει να αναγνωρίζεται στα έξοδα της χρήσης στην οποία αναλήφθηκε.

Επομένως για τα συμβόλαια αυτά αναγνωρίζεται τέτοιο έσοδο ούτως ώστε το κέρδος από το συγκεκριμένο έργο να είναι μηδενικό.

Όταν το αποτέλεσμα ενός συμβολαίου έργου μπορεί να εκτιμηθεί με αξιοπιστία, το έσοδο και τα έξοδα του συμβολαίου αναγνωρίζονται κατά τη διάρκεια του συμβολαίου, αντίστοιχα, ως έσοδο και έξοδο.

Ο Όμιλος χρησιμοποιεί τη μέθοδο της ποσοστιαίας ολοκλήρωσης για να καθορίσει το κατάλληλο ποσό εσόδου και εξόδου που θα αναγνωρίσει σε μια συγκεκριμένη περίοδο.

Το στάδιο ολοκλήρωσης μετράται με βάση το συμβατικό κόστος που έχει πραγματοποιηθεί μέχρι την ημερομηνία του ισολογισμού σε σχέση με το συνολικό εκτιμώμενο κόστος κατασκευής κάθε έργου. Όταν είναι πιθανό το συνολικό κόστος του συμβολαίου να υπερβεί το συνολικό έσοδο, τότε η αναμενόμενη ζημία αναγνωρίζεται άμεσα στα αποτελέσματα χρήσεως ως έξοδο.

Για τον υπολογισμό του κόστους που πραγματοποιήθηκε έως το τέλος της χρήσης, τυχόν έξοδα που σχετίζονται με μελλοντικές εργασίες αναφορικά με το συμβόλαιο εξαιρούνται και εμφανίζονται ως έργο σε εξέλιξη. Το σύνολο του κόστους που πραγματοποιήθηκε και του κέρδους / ζημίας που αναγνωρίστηκε για κάθε συμβόλαιο συγκρίνεται με τις

προοδευτικές τιμολογήσεις μέχρι το τέλος της χρήσης.

Όπου τα πραγματοποιηθέντα έξοδα πλέον των καθαρών κερδών (μείον των ζημιών) που έχουν αναγνωρισθεί υπερβαίνουν τις προοδευτικές τιμολογήσεις, η διαφορά εμφανίζεται ως απαίτηση από πελάτες συμβολαίων έργων στο κονδύλι «Πελάτες και λοιπές απαιτήσεις». Όταν οι προοδευτικές τιμολογήσεις υπερβαίνουν τα πραγματοποιηθέντα έξοδα πλέον των καθαρών κερδών (μείον των ζημιών) που έχουν αναγνωρισθεί, το υπόλοιπο εμφανίζεται ως υποχρέωση προς τους πελάτες συμβολαίων έργων στο κονδύλι «Προμηθευτές και λοιπές υποχρεώσεις».

Διανομή μερισμάτων

Η διανομή μερισμάτων στους μετόχους της μητρικής αναγνωρίζεται ως υποχρέωση στις ενοποιημένες οικονομικές καταστάσεις την ημερομηνία κατά την οποία η διανομή εγκρίνεται από την Γενική Συνέλευση των μετόχων.

Ανάλυση προσαρμογών πρώτης εφαρμογής ΔΠΧΠ ΜΕΤΑΒΟΛΕΣ ΣΤΑ ΙΔΙΑ ΚΕΦΑΛΑΙΑ		Ο ΟΜΙΛΟΣ		Η ΕΤΑΙΡΙΑ	
		Σημείωση	1-Ιαν-2004	31-Δεκ-2004	1-Ιαν-2004
Σύνολο Ιδίων Κεφαλαίων, όπως είχαν προγενέστερα απεικονισθεί σύμφωνα με το ΕΓΛΣ					
		215.489.250	238.793.552	313.765.605	348.371.301
Προσαρμογές των Διεθνών Προτύπων Χρηματοοικονομικής Πληροφόρησης					
Αναταξινομιση Επιχορηγήσεων από τα ίδια κεφάλαια στις μακρ/σμες υποχρεώσεις (έσοδα επόμενων χρήσεων)					
		(2.271.894)	(2.269.173)	(1.094.585)	(698.057)
Επίδραση από την αποτίμηση των ενσώματων ακινητοποιήσεων					
	i	24.949.169	27.037.237	24.949.169	27.106.569
Επίδραση από την αναγνώριση των ασώματων παγίων στοιχείων του ενεργητικού και την διαγραφή των εξόδων εγκατάστασης Μετάθεση αναγνώρισης πληρωτέων μερισμάτων στο χρόνο έγκρισής τους από την Γ.Σ.					
	vii	16.569.239	17.965.755	16.034.092	18.219.375
Απομείωση Αξίας Θυγατρικών					
	ix	0	0	(15.000.000)	(15.000.000)
Αποτίμηση συνδεδεμένων εταιριών στην εύλογη αξία τους					
	iii	0	0	39.109.456	54.524.591
Προσαρμογές ενοποίησης συγγενών επιχειρήσεων με καθαρή θέση					
		42.339.424	41.132.372	0	0
Αποτίμηση Χρημ/μικών Στοιχείων στην Εύλογη Αξία μέσω των αποτελεσμάτων					
	iii	(1.144.784)	0	(1.144.784)	0
Αναγνώριση δεδουλευμένων παροχών προσωπικού λόγω συνταξιοδότησης					
	iv	(711.000)	(818.124)	(500.000)	(600.000)
Αναγνώριση δεδουλευμένων εξόδων					
		(49.000)	(107.000)		
Πρόβλεψη Επισφαλών Απαιτήσεων					
	x	(1.219.427)	(1.487.020)	(700.000)	(900.000)
Συναλλαγματικές Διαφορές Μετατροπής					
		0	0		
Αναγνώριση αναβαλλόμενης φορολογίας					
		6.749.071	7.310.770	13.540.954	13.420.567
Αναγνώριση goodwill από 1η ενοποίηση επιχειρήσεων					
	v	0	10.252.128		
Απομείωση στοιχείων ενεργητικού					
	ix	(11.446.106)	(11.546.106)	(6.746.106)	(6.746.106)
Επίδραση από ενοποίηση Θυγατρικών επιχειρήσεων					
		(2.240.583)	1.411.522		
Υπολογισμός Τόκων Ομολογιακού Δανείου σύμφωνα με το Εσωτερικό Συντελεστή Απόδοσης					
	iii	(31.119)	(149.368)	(31.119)	(149.368)
Αναγνώριση αναλογούντα τρέχοντα φόρου εισοδήματος και διαφορών φορολογικού ελέγχου					
		0	0	0	0
Αναγνώριση πιστωτικών συναλλαγματικών διαφορών αποτίμησης στα αποτελέσματα					
	viii	459	86.566	459	86.566
Σύνολο προσαρμογών		25.096.659	38.423.689	23.178.410	39.558.590
Επενδεδυμένα κεφάλαια, κατά τα Διεθνή Λογιστικά Πρότυπα					
		240.585.909	277.217.241	336.944.015	387.929.891

ΜΕΤΑΒΟΛΕΣ ΣΤΑ ΑΠΟΤΕΛΕΣΜΑΤΑ	Ο ΟΜΙΛΟΣ		Η ΕΤΑΙΡΙΑ		
	Σημείωση	1-Ιαν-2004	31-Δεκ-2004	1-Ιαν-2004	31-Δεκ-2004
Σύνολο Αποτελεσμάτων προ φόρων, όπως είχαν προγενέστερα απεικονιστεί σύμφωνα με το ΕΓΛΣ			66.954.687		59.954.910
Προσαρμογές των Διεθνών Προτύπων Χρηματοοικονομικής Πληροφόρησης					
Επίδραση από την αναγνώριση των ασώματων παγίων στοιχείων του ενεργητικού και την διαγραφή των εξόδων εγκατάστασης			(4.089.771)		(4.465.682)
Επίδραση στις αποσβέσεις χρήσης των ενσώματων παγίων στοιχείων του ενεργητικού, από την διαφοροποίηση των συντελεστών απόσβεσης και της αποσβεστέας αξίας			5.522.735		5.522.735
Αποτίμηση Χρημ/μικών Στοιχείων στην Εύλογη Αξία μέσω των αποτελεσμάτων			15.631		15.631
Αναγνώριση δεδουλευμένων παροχών προσωπικού λόγω συνταξιοδότησης			(107.124)		(100.000)
Υπολογισμός Τόκων Ομολογιακού Δανείου σύμφωνα με το Εσωτερικό Συντελεστή Απόδοσης			(118.250)		(118.250)
Επίδραση από την ενοποίηση συγγενών επιχειρήσεων με την μέθοδο της καθαρής θέσης			25.126		0
Πρόβλεψη Επισφαλειών			(367.592)		(200.000)
Αναγνώριση αναβαλλόμενης φορολογίας			111.699		(120.387)
Επίδραση από την ενοποίηση θυγατρικών επιχειρήσεων			(1.047.152)		0
Αναγνώριση δεδουλευμένων εξόδων			(58.000)		0
Λοιπές προσαρμογές ΔΛΠ			(284.220)		0
Αναγνώριση αναλογούντα τρέχοντα φόρου εισοδήματος και διαφορών φορολογικού ελέγχου			(13.123.364)		(11.946.290)
Αναγνώριση πιστωτικών συναλλαγματικών διαφορών αποτίμησης στα αποτελέσματα			86.107		86.107
Σύνολο προσαρμογών			(13.434.175)		(11.326.136)
Αποτελέσματα μετά φόρων, κατά τα Διεθνή Λογιστικά Πρότυπα			53.520.513		48.628.774

(i) Επίδραση από την αποτίμηση των ενσώματων παγίων στοιχείων του ενεργητικού

Τα οικόπεδα, αποτιμήθηκαν κατά την ημερομηνία μετάβασης στα ΔΠΧΠ (1/1/2004) στο τεκμαιρόμενο κόστος (deemed cost), σύμφωνα με τις διατάξεις του ΔΠΧΠ 1. Ως «τεκμαιρόμενο» κόστος θεωρείται η εύλογη αξία του παγίου εξοπλισμού κατά την ημερομηνία μετάβασης στα ΔΠΧΠ, η οποία προσδιορίστηκε μετά από μελέτη ανεξάρτητου οίκου εκτιμητών.

Τα υπόλοιπα ενσώματα πάγια στοιχεία του ενεργητικού (κυρίως κτίρια, μηχανήματα, μεταφορικά μέσα, έπιπλα γραφείων και ηλεκτρονικοί υπολογιστές) αποτιμήθηκαν στο αρχικό κόστος κτίσης τους μείον τις συσσωρευμένες αποσβέσεις. Οι αποσβέσεις των παγίων αυτών επαναπροσδιορίστηκαν με βάση την πραγματική ωφέλιμη ζωή των παγίων.

Αναλυτικά, από την αποτίμηση των στοιχείων του πάγιου ενεργητικού κατά την ημερομηνία μετάβασης στα ΔΠΧΠ προέκυψαν τα εξής:

Ενσώματα Πάγια που αποτιμήθηκαν στην εύλογη αξία (τεκμαιρόμενο κόστος)	Ο ΟΜΙΛΟΣ	Η ΕΤΑΙΡΙΑ
Εύλογη αξία ως τεκμαιρόμενη αξία κτίσης για το ΔΠΧΠ	17.558.604	17.404.257
Λογιστική αξία σύμφωνα με τις προηγούμενες λογιστικές αρχές	6.844.914	6.690.567
Σύνολο προσαρμογής στην Λογιστική Αξία	10.713.690	10.713.690
<i>Ενώματα πάγια που αποτιμήθηκαν στο αρχικό κόστος, μειον τις συσσωρευμένες αποσβέσεις</i>		
Λογιστική Αξία κατά την ημερομηνία μετάβασης, σύμφωνα με το ΔΠΧΠ (αποσβέσεις βάση ωφέλιμης ζωής)	72.110.174	64.739.756
Λογιστική Αξία κατά την ημερομηνία μετάβασης, σύμφωνα με τις προηγούμενες λογιστικές αρχές ΔΠΧΠ (αποσβέσεις ΠΔ100/98)	57.874.695	50.504.277
Μεταβολές	14.235.479	14.235.479
Σύνολο Μεταβολών	24.949.169	24.949.169

Οι μεταβολές που παρατηρούνται τη χρήση 2004, οφείλονται στα κάτωθι:

- στην αναπροσαρμογή που διενήργησε ο Όμιλος στις προηγούμενες λογιστικές αρχές με βάση τις διατάξεις του Ν.2065.
- στον επαναυπολογισμό των αποσβέσεων της χρήσης 2004 με βάση τις νέες αξίες κτίσης, αλλά και τις πραγματικά προσδοκώμενες ωφέλιμες ζωές των παγίων.

(ii) Επίδραση από την αναγνώριση των ασώματων παγίων στοιχείων του ενεργητικού και την διαγραφή των εξόδων εγκατάστασης.

Ο Όμιλος εφάρμοσε τα κριτήρια αναγνώρισης του ΔΛΠ 38 «Ασώματες Ακίνητοποιήσεις» προκειμένου κατά την ημερομηνία μετάβασης να απεικονίσει στις οικονομικές του καταστάσεις τα Άυλα περιουσιακά στοιχεία. Συνέπεια αυτής της διαδικασίας, ο Όμιλος κατά τη ημερομηνία μετάβασης διάγραψε έξοδα εγκατάστασης και ασώματες ακίνητοποιήσεις που δεν πληρούσαν τα κριτήρια αναγνώρισης, προχώρησε στο επανυπολογισμό των αποσβέσεων των ασώματων ακίνητοποιήσεων σύμφωνα με την ωφέλιμη ζωή τους. Επιπλέον προχώρησε στην ανακατάταξη κονδυλίων που σύμφωνα με τις προηγούμενες λογιστικές αρχές καταχωρούνταν σε λογαριασμούς ασώματων ακίνητοποιήσεων σε λοιπούς λογαριασμούς του ενεργητικού σύμφωνα με τις απαιτήσεις επιμέρους προτύπων.

Συγκεκριμένα οι επιδράσεις που επήλθαν από την μετάβαση στις ασώματες ακίνητοποιήσεις παρουσιάζονται συνοπτικά στον παρακάτω πίνακα:

	Ο ΟΜΙΛΟΣ	Η ΕΤΑΙΡΙΑ
Ασώματες ακινητοποιήσεις και έξοδα εγκατάστασης σύμφωνα με τις προηγούμενες λογιστικές αρχές	57.672.727	48.563.517
Μη αναγνώριση εξόδων εγκατάστασης και ασώματων ακινητοποιήσεων	(3.279.879)	(2.122.215)
Επαναυπολογισμός αποσβέσεων σύμφωνα με την ωφέλιμη ζωή	(43.116.911)	(43.116.911)
Σύνολο επιδράσεων	(46.396.790)	(45.239.127)
Μεταφορά σε έξοδα επομένων χρήσεων	(5.784.549)	
Μεταφορά σε λοιπούς λογαριασμούς	(2.547.852)	(2.547.852)
Ασώματες ακινητοποιήσεις και έξοδα εγκατάστασης σύμφωνα με τα IFRS	2.943.536	776.539

(iii) Αποτίμηση Χρηματοοικονομικών Εργαλείων

Ο Όμιλος χρησιμοποίησε την παρεχόμενη από το ΔΠΧΠ 1 επιλογή να ταξινομήσει τα χρηματοοικονομικά μέσα του χαρτοφυλακίου της σε «Χρηματοοικονομικά Στοιχεία Διαθέσιμα προς πώληση» και «Χρηματοοικονομικά Στοιχεία σε Εύλογες Αξίες μέσω των Αποτελεσμάτων» κατά την ημερομηνία μετάβασης στα ΔΠΧΠ (1/1/2004).

Τα χρηματοοικονομικά μέσα, τα οποία μπορούν να αποτιμηθούν αξιόπιστα, επανεκτιμήθηκαν κατά την ημερομηνία μετάβασης στα ΔΠΧΠ στις εύλογες αξίες τους (π.χ. για τους εισηγμένους στο χρηματιστήριο τίτλους η τιμή κλεισίματος κατά την ημερομηνία του ισολογισμού).

Οποιαδήποτε θετική ή αρνητική διαφορά προκύπτει από την επανεκτίμηση των «Χρηματοοικονομικών Στοιχείων Διαθέσιμων προς πώληση» μετά την ημερομηνία μετάβασης στα ΔΠΧΠ μεταφέρεται σε ειδικό αποθεματικό, ενώ αντίστοιχα κέρδη ή ζημιές επανεκτίμησης των «Χρηματοοικονομικών Στοιχείων σε Εύλογες Αξίες μέσω των Αποτελεσμάτων» αναγνωρίζονται στα αποτελέσματα της περιόδου. Από την επανεκτίμηση σε εύλογες αξίες προέκυψαν ζημιές ποσού € 1.144.784 οι οποίες επιβάρυναν την καθαρή θέση στις 31/12/2003.

Επιπλέον οι επενδύσεις σε συγγενείς επιχειρήσεις αποτιμήθηκαν στις ατομικές καταστάσεις της μητρικής εταιρείας σε εύλογες αξίες (σύμφωνα με το ΔΛΠ 39 σαν διαθέσιμα προς πώληση περιουσιακά στοιχεία). Από την αποτίμηση προέκυψε αναπροσαρμογή στην εύλογη αξία της επένδυσης στα Κ.Α.Ε. ΑΕ κατά την ημερομηνία μετάβασης ποσού € 39.109.565. Το ποσό της αναπροσαρμογής μεταφέρθηκε απ' ευθείας στα ίδια κεφάλαια της εταιρείας και συγκεκριμένα

στο κονδύλι των ιδίων κεφαλαίων «αποθεματικό εύλογης αξίας».

(iv) Αναγνώριση δεδουλευμένων παροχών προσωπικού λόγω συνταξιοδότησης

Με βάση τις νέες λογιστικές αρχές ο Όμιλος αναγνωρίζει ως υποχρέωση την παρούσα αξία της νομικής δέσμευσης που έχει αναλάβει για την καταβολή εφάπαξ αποζημίωσης στο προσωπικό που αποχωρεί λόγω συνταξιοδότησης. Με βάση τις προηγούμενες λογιστικές αρχές, το έξοδο αποζημίωσης λόγω συνταξιοδότησης αναγνωρίζονταν σε ταμειακή βάση. Η σχετική υποχρέωση κατά την ημερομηνία μετάβασης ανήλθε σε ποσό € 711χιλ. (€ 500 χιλ. η μητρική), η οποία υπολογίστηκε κατόπιν αναλογιστικής μελέτης.

Συγκεκριμένα, η σχετική μελέτη αφορούσε στην διερεύνηση και υπολογισμό των αναλογιστικών μεγεθών που απαιτούνται από τις προδιαγραφές που θέτουν τα Διεθνή Λογιστικά Πρότυπα (Δ.Λ.Π. 19) και είναι υποχρεωτικό να καταχωρηθούν στον Ισολογισμό και την κατάσταση αποτελεσμάτων κάθε επιχείρησης. Η βασική ημερομηνία που χρησιμοποιήθηκε ως ημερομηνία αναλογιστικής αποτίμησης των διαφορών μεγεθών είναι η 31/12/2004 (ή ισοδύναμα η 01/01/2005). Για τον υπολογισμό της αντίστοιχης υποχρέωσης την 01/01/2004 χρησιμοποιήθηκαν οι αντίστοιχες αναλογιστικές υποθέσεις – παραδοχές.

Έτσι, εντός της χρήσης 2004, τα ενοποιημένα αποτελέσματα επιβαρύνθηκαν κατά ποσό € 107χιλ. ενώ τα αποτελέσματα της Εταιρείας επιβαρύνθηκαν κατά ποσό € 100χιλ.

(v) Μη αναγνώριση διαφορών ενοποίησης ως Goodwill

Ο όμιλος επέλεξε, σύμφωνα με το ΔΠΧΠ 1, να μην εφαρμόσει αναδρομικά το ΔΠΧΠ 3 «Ενοποίηση Επιχειρήσεων» και να μην επαναπροσδιορίσει την υπεραξία που προέκυψε από τις εξαγορές θυγατρικών πριν την ημερομηνία μετάβασης στα νέα πρότυπα.

Συνεπώς κατά την ημερομηνία μετάβασης ο όμιλος δεν αναγνώρισε κανένα ποσό υπεραξίας που είχε προσδιοριστεί σύμφωνα με τις προηγούμενες λογιστικές αρχές κατά την διαδικασία ενοποίησης των θυγατρικών εταιριών.

Υπεραξία ποσού € 10.252.128 που αναγνωρίστηκε στις 31/12/2004 προέκυψε από την ενοποίηση με ΔΛΠ της θυγατρικής εταιρίας GTI ΠΟΛΩΝΙΑΣ.

Ο Όμιλος σε ετήσια βάση διενεργεί έλεγχο απομείωσης της εύλογης αξίας της Υπεραξίας σύμφωνα με το ΔΠΧΠ 3, εξετάζοντας τις αναμενόμενες ταμιακές ροές από τις επενδύσεις σε θυγατρικές. Σε κάθε περίπτωση που προκύπτουν ενδείξεις απομείωσης ο Όμιλος επιβαρύνει τα αποτελέσματα της χρήσης μειώνοντας την αξία της υπεραξίας.

(vi) Επίδραση από την ενοποίηση συγγενών επιχειρήσεων με την μέθοδο της Καθαρής Θέσης

Ο Όμιλος ενοποιεί με την μέθοδο της καθαρής θέσης την συγγενή εταιρία Κ.Α.Ε. Α.Ε. Κατά την ημερομηνία μετάβασης από την ενοποίηση της συγγενούς εταιρίας σύμφωνα με το ΔΛΠ 28 «ενοποιήσεις συγγενών» προέκυψαν προσαρμογές ποσού € 42.339.424 που προσαύξησαν την αξία του μεριδίου του Ομίλου στην συγγενή εταιρία.

Οι διαφορές που προκύπτουν στα Ίδια Κεφάλαια του Ομίλου από την ενοποίηση των συγγενών αυτών εταιριών, προκύπτει τόσο από την αναγνώριση ποσού υπεραξίας όσο και από τις προσαρμογές που έχουν διενεργηθεί στις σχετικές οικονομικές καταστάσεις των ΚΑΕ Α.Ε., προκειμένου οι καταστάσεις αυτές να είναι συμβατές με τα Διεθνή Λογιστικά Πρότυπα.

Ο Όμιλος διενεργεί ετήσια, έλεγχο απομείωσης της εύλογης αξίας της Υπεραξίας και οποιαδήποτε μείωση επιβαρύνει τα Αποτελέσματα χρήσης του Ομίλου.

(vii) Μετάθεση αναγνώρισης πληρωτέων μερισμάτων στο χρόνο έγκρισης τους από την Γ.Σ.

Σε αντίθεση με τις προηγούμενα ισχύουσες λογιστικές αρχές, τα πληρωτέα μερίσματα αναγνωρίζονται ως υποχρέωση κατά την ημερομηνία έγκρισης της προτεινόμενης διανομής του Δ.Σ. από την Γενική Συνέλευση των μετόχων.

(viii) Αναγνώριση πιστωτικών συναλλαγματικών διαφορών στα αποτελέσματα εις νέον

Η σωρευμένη πρόβλεψη πιστωτικών συναλλαγματικών διαφορών αποτίμησης που είχε διενεργηθεί σύμφωνα με τις προηγούμενες λογιστικές αρχές μεταφέρθηκε στα ίδια κεφάλαια της 31/12/2003. Στην χρήση 2004 το σύνολο των συναλλαγματικών διαφορών που προέκυψαν κατά την αποτίμηση υποχρεώσεων και απαιτήσεων σε Ξ/Ν μεταφέρθηκαν στα αποτελέσματα της χρήσης.

(ix) Απομείωση Περιουσιακών στοιχείων

Κατά την ημερομηνία μετάβασης ο Όμιλος προχώρησε στην διενέργεια ελέγχου απομείωσης των περιουσιακών του στοιχείων τόσο στον Όμιλο όσο και στην μητρική εταιρία.

Από τον έλεγχο απομείωσης προέκυψαν επιβαρύνσεις σε επιμέρους κονδύλια των οικονομικών καταστάσεων όπως αποθέματα και λοιπά κυκλοφοριακά στοιχεία. Η συνολική επιβάρυνση για τον όμιλο από την απομείωση των επιμέρους περιουσιακών στοιχείων του ενεργητικού ανήλθε σε ποσό € 11.446.106 (και ποσό € 6.746.106 για την εταιρία). Επιπλέον η μητρική εταιρία έχει προχωρήσει στις ατομικές της καταστάσεις σε απομείωση ποσού € 15.000.000 που αφορά την συμμετοχή της στην θυγατρική της εταιρία Π. Γερμανός ΑΒΕΕ.

(x) Προβλέψεις επισφαλών απαιτήσεων

Κατά την ημερομηνία μετάβασης διενεργήθηκαν σωρευτικά προβλέψεις επισφαλών απαιτήσεων σε θυγατρικές εταιρίες του Ομίλου σε βάρος των ενοποιημένων ιδίων κεφαλαίων. Οι προβλέψεις στηρίχθηκαν στα πιστοποιητικά ελέγχου των Ορκωτών Ελεγκτών επί των οικονομικών καταστάσεων (όπως δημοσιεύθηκαν σύμφωνα με τις προηγούμενες λογιστικές αρχές κατά την ημερομηνία μετάβασης).

Δεσμεύσεις

Οι εγγυητικές επιστολές του Ομίλου στις 31/12/2005 αναλύονται ως εξής:

ΕΙΔΟΣ ΕΓΓΥΗΤΙΚΗΣ			
	Μακρ/σμες	Βραχ/σμες	ΣΥΝΟΛΟ
ΚΑΛΗΣ ΕΚΤΕΛΕΣΗΣ	20.722.105	12.980.872	33.702.977
ΜΙΣΘΩΣΗ ΚΑΤΑΣΤΗΜΑΤΟΣ	3.742	0	3.742
ΠΛΗΡΩΜΩΝ & ΔΑΣΜΩΝ	345.740	258.000	603.740
ΠΡΟΚΑΤΑΒΟΛΗΣ	3.013.617	3.512.914	6.526.531
ΠΡΟΜΗΘ.ΜΠΑΤΑΡΙΩΝ	7.742	6.650	14.392
ΣΥΜΜΕΤΟΧΗ ΣΕ ΔΙΑΓΩΝΙΣΜΟ	362.983	362.756	725.739
Σύνολο	24.455.928,71	17.121.192,16	41.577.120,87

B. Παράρτημα

Οικονομικές Καταστάσεις

ΕΚΘΕΣΗ ΕΠΙΣΚΟΠΗΣΗΣ ΟΡΚΩΤΩΝ ΕΛΕΓΚΤΩΝ ΛΟΓΙΣΤΩΝ

Προς τους Μετόχους της εταιρείας «ΓΕΡΜΑΝΟΣ Α.Β.Ε.Ε.»

Επισκοπήσαμε τις συνημμένες ενδιάμεσες οικονομικές καταστάσεις καθώς και τις ενοποιημένες οικονομικές καταστάσεις της «ΓΕΡΜΑΝΟΣ Α.Β.Ε.Ε.» της εξαμήνης περιόδου που έληξε την 30η Ιουνίου 2005. Η ευθύνη της σύνταξης των ενδιάμεσων οικονομικών καταστάσεων βαρύνει τη διοίκηση της Εταιρείας. Η επισκόπησή μας διενεργήθηκε σύμφωνα με το Διεθνές Πρότυπο Αναθέσεων Επισκόπησης όπως προβλέπεται από τα Ελληνικά Ελεγκτικά Πρότυπα. Η κριτική αξιολόγηση των παρατιθέμενων στις ενδιάμεσες οικονομικές καταστάσεις στοιχείων και πληροφοριών και η εξασφάλιση επαρκών επεξηγήσεων επί των θεμάτων που θέσαμε στις οικονομικές και λογιστικές υπηρεσίες της Εταιρείας συνθέτουν το κύριο μέρος της εργασίας μας. Το εύρος της εργασίας αυτής είναι ουσιωδώς μικρότερο από την εργασία που επιτελείται στα πλαίσια έκδοσης έκθεσης ελέγχου, όπου ο στόχος είναι η διαμόρφωση και διατύπωση ολοκληρωμένης γνώμης επί των οικονομικών καταστάσεων. Κατά συνέπεια, η παρούσα έκθεση δεν συνθέτει έκθεση ελέγχου. Βασιζόμενοι στη διενεργηθείσα επισκόπηση, επιβεβαιώνουμε ότι δεν έχουν περιέλθει στην αντίληψή μας στοιχεία που θα απαιτούσαν ουσιώδεις διαφοροποιήσεις στις προαναφερόμενες ενδιάμεσες οικονομικές καταστάσεις, ώστε να εξασφαλισθεί η συμμόρφωσή τους με τα Διεθνή Λογιστικά Πρότυπα, που έχουν υιοθετηθεί από την Ευρωπαϊκή Ένωση. Χωρίς να διατυπώνουμε επιφύλαξη ως προς τα συμπεράσματα της επισκόπησης, εφιστούμε την προσοχή σας στην Σημείωση 6.32 που παρατίθεται στο προσάρτημα των οικονομικών καταστάσεων, στην οποία γίνεται αναφορά στο γεγονός των ανέλεγκτων φορολογικά χρήσεων των εταιρειών του ομίλου, βάσει του οποίου υπάρχει το ενδεχόμενο επιβολής πρόσθετων φόρων και προσαυξήσεων κατά τον χρόνο που θα ελεγχθούν από τις φορολογικές αρχές.

Αθήνα, 27 Σεπτεμβρίου 2005

Οι Ορκωτοί Ελεγκτές Λογιστές

ΑΝΑΓΝΟΣ Θ. ΛΥΜΠΕΡΗΣ

Α.Μ. Σ.Ο.Ε.Λ 11241

ΑΡΙΣΤΕΙΔΗΣ-ΑΝΤΩΝΙΟΣ ΓΡ. ΣΦΟΥΝΟΣ

Α.Μ. Σ.Ο.Ε.Λ.14851

BKR ΠΡΟΤΥΠΟΣ ΕΛΕΓΚΤΙΚΗ Α.Ε.
Ορκωτοί Ελεγκτές Λογιστές - Σύμβουλοι Επιχειρήσεων
Ανεξάρτητο Μέλος της BKR INTERNATIONAL

2. Έχουν τηρηθεί οι βασικές λογιστικές αρχές του ισολογισμού της 31-12-2004. Ο Όμιλος εφαρμόζει το "The I.F.R.S. Stable Platform 2005" από την 1η Ιανουαρίου 2005.
3. Δεν υφίστανται εμπράγματα βάρη επί των παγίων στοιχείων.
4. Δεν υπάρχουν επίδικες ή υπό διαιτσία καθώς και αποφάσεις δικαστικών ή διαιτητικών οργάνων που ενδέχεται να έχουν σημαντική επίπτωση στην οικονομική λειτουργία της εταιρείας.
5. Ο αριθμός απασχολούμενου προσωπικού κατά την 31/12/2005, ΟΜΙΛΟΣ 3.710 άτομα και ΕΤΑΙΡΕΙΑ 1.109 άτομα.
6. Οι επενδύσεις σε ενσώματα πάγια στοιχεία κατά το έτος 2005 ανέρχονται για τον Όμιλο σε χιλ. € 23.890 και για την Εταιρεία σε χιλ. € 13.227.
7. Στις καταστάσεις της παρούσης περιόδου ενοποιήθηκαν για πρώτη φορά οι Εταιρείες α) GERMANOS CYPRUS L.T.D. (από 1/4/2005) λόγω ελέγχου της διοικήσεώς της από την Εταιρεία μας. β) SILKWAY HOLDING B.V. (από 1/1/2005) λόγω άσκησης ουσιώδους επιρροής. γ) SUNLIGHT TRADING D.O.O. ΒΕΟGRAND , SUNLIGHT BATTERIES GmbH ως νέες συμμετοχές.
8. Στις καταστάσεις της προηγούμενης περιόδου 1/1-31/12/2004 περιλαμβάνονταν η εταιρεία LASE A.E. με τη μέθοδο της ολικής ενοποίησης στην οποία η εταιρεία συμμετείχε με ποσοστό 40% και με έλεγχο της διοικήσεώς της. Στην παρούσα περίοδο 1/1 -31/12/2005 δεν περιλαμβάνεται στην ενοποίηση λόγω μη ελέγχου της διοικήσεώς της από την εταιρεία μας.
9. Στις καταστάσεις της προηγούμενης περιόδου 1/1-31/12/2004 ενοποιήθηκε η εταιρεία NG SYSTEMS A.E.E. με την μέθοδο της ολικής ενοποίησης. Στην παρούσα περίοδο 1/1-31/12/2005 δεν περιλαμβάνεται στις ενοποιημένες καταστάσεις λόγω απορρόφησής της, την 30/06/2005, από την Εταιρία GERMANOS ABEE, σύμφωνα με τις διατάξεις του Ν.2166/1993.
10. Τα ποσά των πωλήσεων και αγορών της Εταιρείας, προς και από συνδεδεμένες Εταιρείες, σωρευτικά από την έναρξη της διαχειριστικής χρήσης ανέρχονται στο ποσό των 20.849 χιλ. € και 382 χιλ. € αντίστοιχα. Τα υπόλοιπα των απαιτήσεων και υποχρεώσεων της Εταιρείας με συνδεδεμένες Εταιρείες στη λήξη της τρέχουσας περιόδου ανέρχονται σε 13.215 χιλ. € και 72 χιλ. € αντίστοιχα. Τα ποσά των πωλήσεων και αγορών του Ομίλου, σωρευτικά από την έναρξη της διαχειριστικής χρήσης ανέρχονται στο ποσό των 21.849 χιλ. € και 890 χιλ. € αντίστοιχα. Τα υπόλοιπα των απαιτήσεων και υποχρεώσεων του Ομίλου στη λήξη της τρέχουσας περιόδου ανέρχονται στο ποσό των 14.215 χιλ. € και 81 χιλ. € αντίστοιχα.
11. Η ανάλυση του κύκλου εργασιών ανά κατηγορία ΣΤΑΚΟΔ 2003 είναι: (ποσά εκφρασμένα σε χιλιάδες ευρώ)
- | ΣΤΑΚΟΔ 03 ΠΕΡΙΓΡΟΦΗ ΔΡΑΣΤΗΡΙΟΤΗΤΑΣ | ΟΜΙΛΟΣ | ΕΤΑΙΡΕΙΑ |
|---|-----------|----------|
| 518.6 Χονδρικό εμπόριο άλλων ηλεκτρονικών εξαρτημάτων & εξοπλισμού | 617.152 | 610.753 |
| 514.3 Χονδρικό εμπόρ. ηλεκτρικ. οικ ασκασ, ραδιοφ. & τηλεοπτικών συσκευιών | 171.638 | 64.718 |
| 314.0 Κατασκ. ηλεκτρικών συσσωρευτών, πρωτογ. Ηλεκτρικ. Στοιχ. και πρωτογ. συστοιχιών | 79.120 | 79.120 |
| 525.6 Λιανικό εμπόριο τηλεπικοινωνιακού εξοπλισμού | 157.622 | 2.646 |
| | 1.025.532 | 757.237 |
12. Με την από 24-06-2005 απόφαση της Τακτικής Γενικής Συνέλευσης της Εταιρείας Γερμανός ΑΒΕΕ, αποφασίστηκε η αύξηση του Μετοχικού Κεφαλαίου της Εταιρείας κατά ποσό 12.956.000 €, με κεφαλαιοποίηση μέρους του αποθεματικού από έκδοση μετοχών υπέρ το άρτιο. Εκδόθηκαν 40.487.500 νέες ονομαστικές μετοχές, ονομαστικής αξίας 0,32 € η κάθε μία, και διανεμήθηκαν δωρεάν στους Μετόχους με αναλογία μία (1) νέα μετοχή προς κάθε μία (1) παλαιά.
13. Σύμφωνα με την από 24/06/2005 απόφαση της Τακτικής Γενικής Συνέλευσης των μετόχων και μετά τις από 1/12/2005 και 2/12/2005 αποφάσεις του Διοικητικού Συμβουλίου της εταιρείας αποφασίστηκε η αύξηση του μετοχικού κεφαλαίου κατά ποσό 192.160,00 ευρώ με έκδοση 600.500 ονομαστικών μετοχών ονομαστικής αξίας 0,32 ευρώ εκάστης και με τιμή διάθεσης 9,00 ευρώ, οπότε και προέκυψε διαφορά από την έκδοση μετοχών υπέρ το άρτιο αξίας 5.212.340,00 ευρώ. Το ποσό αυτό καταβλήθηκε από τους δικαιούχους του Δικαιώματος Προσέλευσης Αγοράς Μετοχών (άρθρο 13 παρ. 9 του Κ.Ν 2190/1920) σύμφωνα με την σχετική απόφαση της ανωτέρω Γενικής Συνέλευσης. Οι ανωτέρω νέες μετοχές εισήχθησαν σε διαπραγμάτευση στο Χ.Α.Α. στις 27/12/2005.
14. Με την από 15/07/2005 απόφαση του Διοικητικού Συμβουλίου της εταιρείας Π.ΓΕΡΜΑΝΟΣ Α.Ε.Β.Ε. εγκρίθηκε η συγχώνευση της δια απορροφήσεως από την εταιρεία ΓΕΡΜΑΝΟΣ ΑΒΕΕ βάσει των διατάξεων του Ν. 2166/1993. Τα ανωτέρω εγκρίθηκαν με την υπ' αριθμόν Κ2-298/18/1/2006 απόφαση του Γενικού Γραμματέα του Υπουργείου Εμπορίου και Ανάπτυξης.

ΑΓΙΟΣ ΣΤΕΦΑΝΟΣ, 27 ΦΕΒΡΟΥΑΡΙΟΥ 2006

Ο ΠΡΟΕΔΡΟΣ ΤΟΥ Δ.Σ.

ΠΑΝΟΣ ΓΕΡΜΑΝΟΣ
Α.Δ.Τ. Π 661254

Ο ΔΙΕΥΘΥΝΩΝ ΣΥΜΒΟΥΛΟΣ

ΙΩΑΝΝΗΣ ΚΑΡΑΓΙΑΝΝΗΣ
Α.Δ.Τ. Χ 679341

Ο ΟΙΚΟΝΟΜΙΚΟΣ ΚΑΙ ΔΙΟΙΚΗΤΙΚΟΣ ΔΙΕΥΘΥΝΤΗΣ

ΛΟΥΚΑΣ ΠΕΤΚΙΔΗΣ
Α.Δ.Τ. Χ 020373

Ο ΔΙΕΥΘΥΝΤΗΣ ΛΟΓΙΣΤΗΡΙΟΥ

ΑΝΑΣΤΑΣΙΟΣ ΘΕΡΜΟΣ
Α.Δ.Τ. Τ 035630

ΕΚΘΕΣΗ ΕΛΕΓΧΟΥ ΟΡΚΩΤΩΝ ΕΛΕΓΚΤΩΝ ΛΟΓΙΣΤΩΝ

Προς τους Μετόχους της «ΓΕΡΜΑΝΟΣ ΑΝΩΝΥΜΗ ΒΙΟΜΗΧΑΝΙΚΗ ΚΑΙ ΕΜΠΟΡΙΚΗ ΕΤΑΙΡΕΙΑ ΗΛΕΚΤΡΟΝΙΚΟΥ ΚΑΙ ΤΗΛΕΠΙΚΟΙΝΩΝΙΑΚΟΥ ΥΛΙΚΟΥ ΚΑΙ ΠΑΡΟΧΗΣ ΥΠΗΡΕΣΙΩΝ ΤΗΛΕΠΙΚΟΙΝΩΝΙΑΣ»

Ελέγξαμε τις συνημμένες οικονομικές καταστάσεις καθώς και τις ενοποιημένες οικονομικές καταστάσεις της εταιρίας «ΓΕΡΜΑΝΟΣ ΑΝΩΝΥΜΗ ΒΙΟΜΗΧΑΝΙΚΗ ΚΑΙ ΕΜΠΟΡΙΚΗ ΕΤΑΙΡΕΙΑ ΗΛΕΚΤΡΟΝΙΚΟΥ ΚΑΙ ΤΗΛΕΠΙΚΟΙΝΩΝΙΑΚΟΥ ΥΛΙΚΟΥ ΚΑΙ ΠΑΡΟΧΗΣ ΥΠΗΡΕΣΙΩΝ ΤΗΛΕΠΙΚΟΙΝΩΝΙΑΣ» της εταιρικής χρήσης που έληξε την 31η Δεκεμβρίου 2005. Η ευθύνη της σύνταξης των οικονομικών καταστάσεων βαρύνει τη διοίκηση της εταιρίας. Η δική μας ευθύνη περιορίζεται στη διαμόρφωση και τη διατύπωση γνώμης επί των οικονομικών καταστάσεων, εδραιωμένης στο διενεργηθέντα έλεγχο. Ο έλεγχος μας διενεργήθηκε σύμφωνα με τα Ελληνικά Ελεγκτικά Πρότυπα, που είναι εναρμονισμένα με τα Διεθνή Ελεγκτικά Πρότυπα. Τα Πρότυπα αυτά απαιτούν το σχεδιασμό και την εκτέλεση του ελεγκτικού έργου κατά τρόπο που να διασφαλίζει με εύλογη βεβαιότητα ότι οι οικονομικές καταστάσεις είναι απαλλαγμένες από ουσιώδεις ανακρίβειες και παραλείψεις. Ο έλεγχος περιλαμβάνει την εξέταση, σε δειγματοληπτική βάση, αποδεικτικών στοιχείων που υποστηρίζουν τα ποσά και τις πληροφορίες που περιλαμβάνονται στις οικονομικές καταστάσεις. Ο έλεγχος επίσης περιλαμβάνει την αξιολόγηση των λογιστικών αρχών που ακολουθήθηκαν, των εκτιμήσεων της διοίκησης της εταιρίας και, γενικότερα, της παρουσίας των δεδομένων στις οικονομικές καταστάσεις καθώς και τη συμφωνία του περιεχομένου της Έκθεσης του Διοικητικού Συμβουλίου με τις Οικονομικές Καταστάσεις. Πιστεύουμε ότι ο έλεγχος που διενεργήθηκε παρέχει επαρκή βάση για τη διαμόρφωση της γνώμης μας. Στην ενοποίηση περιλαμβάνονται και οικονομικές καταστάσεις των θυγατρικών εξωτερικού που αντιπροσωπεύουν 18% και 29% των ενοποιημένων συνόλων ενεργητικού και κύκλου εργασιών αντίστοιχα. Οι καταστάσεις αυτές έχουν ελεγχθεί από άλλους αναγνωρισμένους ελεγκτές. Κατά τη γνώμη μας, οι προαναφερόμενες οικονομικές καταστάσεις, παρουσιάζουν ακριβοδίκαια την οικονομική θέση της εταιρίας και την ενοποιημένη οικονομική θέση του Ομίλου (του οποίου η εταιρία τυγχάνει μητρική) κατά την 31η Δεκεμβρίου 2005 και τα αποτελέσματα των εργασιών της και του Ομίλου καθώς και τις μεταβολές των ιδίων κεφαλαίων και τις ταμιακές ροές της Εταιρίας και του Ομίλου της χρήσεως που έληξε αυτή την ημερομηνία, σύμφωνα με τα Διεθνή Πρότυπα Χρηματοοικονομικής Πληροφόρησης, που έχουν υιοθετηθεί από την Ευρωπαϊκή Ένωση και το περιεχόμενο της Έκθεσης του Διοικητικού Συμβουλίου συμφωνεί με τις προαναφερόμενες οικονομικές καταστάσεις.

Αθήνα, 27 Φεβρουαρίου 2006

Οι Ορκωτοί Ελεγκτές Λογιστές

ΑΝΑΓΝΟΣ Θ. ΛΥΜΠΕΡΗΣ

Α.Μ.ΣΟΕΛ 11241

ΑΡΙΣΤΕΙΔΗΣ-ΑΝΤΩΝΗΣ ΓΡΗΓ. ΣΦΟΥΝΟΣ

Α.Μ.ΣΟΕΛ 14851

BKR ΠΡΟΤΥΠΟΣ ΕΛΕΓΚΤΙΚΗ Α.Ε.
Ορκωτοί Ελεγκτές Λογιστές - Σύμβουλοι Επιχειρήσεων
Ανεξάρτητο Μέλος της BKR INTERNATIONAL

E-VALUE**ΙΣΟΛΟΓΙΣΜΟΣ ΤΗΣ 31ης ΔΕΚΕΜΒΡΙΟΥ 2005
ΕΤΑΙΡΙΚΗ ΧΡΗΣΗ (1η ΙΑΝΟΥΑΡΙΟΥ - 31η ΔΕΚΕΜΒΡΙΟΥ 2005)**

ΕΝΕΡΓΗΤΙΚΟ	2005	2004
Μη Κυκλοφορικά Στοιχεία Ενεργητικού		
Ενώσµατες Ακίνητοποιήσεις	6.098.206	6.217.465
Επενδύσεις σε ακίνητα	0	
Υπεραξία Επιχείρησης	0	
Αύλα περιουσιακά στοιχεία	200.707	0
Επενδύσεις Σε θυγατρικές Επιχειρήσεις	0	0
Επενδύσεις σε συνδεδεµένες επιχειρήσεις (που ενοποιούνται µε τη µέθοδο της καθαρής θέσης)	0	
Λοιπές επενδύσεις	0	
Αναβαλλόµενες φορολογικές απαιτήσεις	118.961	207.287
Χρηµατοοικονοµικά στοιχεία διαθέσιµα προς πώληση	0	
Χρηµατοοικονοµικά Στοιχεία Παραγώγων	0	
Λοιπές Μακροπρόθεσµες Απαιτήσεις	8.452	8.452
	6.426.325	6.433.204
Κυκλοφορούν Ενεργητικό		
Αποθέµατα	0	0
Κατασκευαστικά Συµβόλαιο	0	
Πελάτες και Λοιπές Εµπορικές Απαιτήσεις	995.139	1.401.123
Χρηµατοοικονοµικά στοιχεία διαθέσιµα προς πώληση	0	
Απαιτήσεις από θυγατρικές εταιρείες του Ομίλου	0	
Λοιπές Απαιτήσεις	1.837	8.472
Λοιπά Κυκλοφορικά στοιχεία Ενεργητικού	371.103	205.410
Παράγωγα Χρηµατοοικονοµικά Στοιχεία	0	
Χρηµατοοικονοµικά στοιχεία σε εύληγη αξία µέσω αποτελεσµάτων	0	0
Ταµειακά διαθέσιµα και ισοδύναµα	535.292	79.776
	1.903.371	1.694.781
Πάγια στοιχεία κατηγοριοποιηµένα ως Κρατούµενα προς πώληση		
Σύνολο Ενεργητικού	8.329.696	8.127.985
ΠΑΘΗΤΙΚΟ	2005	2004
ΙΔΙΑ ΚΕΦΑΛΙΑ		
Ίδια κεφάλαια αποδιδόµενα στους µετόχους της Μητρικής		
Μετοχικό κεφάλαιο	4.675.723	4.675.723
Υπερ Το Άρτιο	0	
Αποθεµατικά εύληγης αξίας	0	
Λοιπά αποθεµατικά	2.845	2.845
Αποθεµατικά Μετατροπής Ισολογισµού	0	
Αποτελέσµατα Eis Νέον	-1.713.675	-1.955.920
Ίδια κεφάλαια αποδιδόµενα στους µετόχους της Μητρικής	2.964.893	2.722.648
Δικαιώµατα Μειοψηφίας		
Σύνολο Ιδίων Κεφαλαίων	2.964.893	2.722.648
Μακροπρόθεσµες Υποχρεώσεις		
Μακροπρόθεσµες Δανειακές Υποχρεώσεις	2.200.000	2.500.000
Παράγωγα Χρηµατοοικονοµικά Στοιχεία	0	
Αναβαλλόµενες φορολογικές υποχρεώσεις	0	
Υποχρεώσεις παροχών προσωπικού λόγω εξόδου από την υπηρεσία	103.000	103.000
Λοιπές Μακροπρόθεσµες Υποχρεώσεις	2.032.655	2.302.606
Μακροπρόθεσµες Προβλήψεις	0	
Σύνολο Μακροπροθέσµων Υποχρεώσεων	4.335.655	4.905.606
Βραχυπρόθεσµες Υποχρεώσεις		
Προμηθευτές και λοιπές υποχρεώσεις	632.118	218.221
Τρέχουσες Φορολογικές Υποχρεώσεις	78.432	78.037
Βραχυπρόθεσµες Τραπεζικές Υποχρεώσεις	0	0
Μακροπρόθεσµες Υποχρεώσεις πληρωτέες στην Επόμενη Χρήση	0	0
Υποχρεώσεις σε θυγατρικές εταιρείες του Ομίλου	0	0
Παράγωγα Χρηµατοοικονοµικά Στοιχεία	0	0
Λοιπές Βραχυπρόθεσµες Υποχρεώσεις	318.596	203.474
Βραχυπρόθεσµες Προβλήψεις	0	
Σύνολο Βραχυπροθέσµων Υποχρεώσεων	1.029.147	499.731
Σύνολο Υποχρεώσεων	5.364.802	5.405.337
Υποχρεώσεις άµεσα συνδεδεµένες µε μη κυκλοφορούντα Στοιχεία Ενεργητικού κατηγοριοποιηµένα ως Κρατούµενα προς πώληση		
Σύνολο Παθητικού	8.329.696	8.127.985
ΚΑΤΑΣΤΑΣΗ ΑΠΟΤΕΛΕΣΜΑΤΩΝ ΧΡΗΣΗΣ ΧΡΗΣΕΩΣ 31 ΔΕΚΕΜΒΡΙΟΥ 2005	2005	2004
Πωλήσεις	7.156.328,67	5.047.890,57
Κόστος Πωληθέντων	-5.733.312,08	-4.126.696,87
Μικτό Κέρδος	1.423.017	921.194
Λοιπά έσοδα εκµετάλλευσης	246.816,95	146.187,53
Έξοδα διάθεσης	-519.375,17	-996.535,21
Έξοδα διοίκησης	-714.261,99	-890.595,62
Έξοδα Έρευνας και Ανάπτυξης		
Λοιπά έξοδα εκµετάλλευσης	0,00	274.815,11
Χρηµατοοικονοµικά Έσοδα	25,90	1.536,62
Χρηµατοοικονοµικά Έξοδα	-100.591,48	-101.392,50
Λοιπά Χρηµατοοικονοµικά Αποτελέσµατα		
Negative Goodwill Profit		
Κέρδη/ Ζηµιές από συγγενείς επιχειρήσεις		
Κέρδη προ φόρων	335.631	-644.790
Φόρος εισοδήµατος	-93.385,51	-122.966,27
Καθαρά κέρδη περιόδου από συνεχιζόµενες δραστηριότητες	242.245	-767.757
Μη συνεχιζόµενες λειτουργίες:		
Κέρδη περιόδου από μη συνεχιζόµενες δραστηριότητες		
Καθαρά κέρδη περιόδου	242.245	-767.757

ΕΚΘΕΣΗ ΕΛΕΓΧΟΥ ΟΡΚΩΤΟΥ ΕΛΕΓΚΤΗ ΛΟΓΙΣΤΗ

Προς τους Μετόχους της «E-VALUE ΑΝΩΝΥΜΗ ΕΤΑΙΡΕΙΑ ΠΑΡΑΓΩΓΗ ΛΟΓΙΣΜΙΚΟΥ-ΤΗΛΕΦΩΝΙΚΕΣ ΥΠΗΡΕΣΙΕΣ»

Ελέγξαμε τις ανωτέρω οικονομικές καταστάσεις της εταιρίας «E-VALUE ΑΝΩΝΥΜΗ ΕΤΑΙΡΕΙΑ ΠΑΡΑΓΩΓΗ ΛΟΓΙΣΜΙΚΟΥ-ΤΗΛΕΦΩΝΙΚΕΣ ΥΠΗΡΕΣΙΕΣ» της εταιρικής χρήσης που έληξε την 31η Δεκεμβρίου 2005. Η ευθύνη της σύνταξης των οικονομικών καταστάσεων βαρύνει τη διοίκηση της εταιρίας. Η δική μας ευθύνη περιορίζεται στη διαμόρφωση και τη διατύπωση γνώμης επί των οικονομικών καταστάσεων, εδραιωμένης στο διενεργηθέντα έλεγχο. Ο έλεγχος μας διενεργήθηκε σύμφωνα με τα Ελληνικά Ελεγκτικά Πρότυπα, που είναι εναρμονισμένα με τα Διεθνή Ελεγκτικά Πρότυπα. Τα Πρότυπα αυτά απαιτούν το σχεδιασμό και την εκτέλεση του ελεγκτικού έργου κατά τρόπο που να διασφαλίζει με εύλογη βεβαιότητα ότι οι οικονομικές καταστάσεις είναι απαλλαγμένες από ουσιώδεις ανακρίβειες και παραλείψεις. Ο έλεγχος περιλαμβάνει την εξέταση, σε δειγματοληπτική βάση, αποδεικτικών στοιχείων που υποστηρίζουν τα ποσά και τις πληροφορίες που περιλαμβάνονται στις οικονομικές καταστάσεις. Ο έλεγχος επίσης περιλαμβάνει την αξιολόγηση των λογιστικών αρχών που ακολουθήθηκαν, των εκτιμήσεων της διοίκησης της εταιρίας και, γενικότερα, της παρουσίασης των δεδομένων στις οικονομικές καταστάσεις καθώς και τη συμφωνία του περιεχομένου της Έκθεσης του Διοικητικού Συμβουλίου με τις Οικονομικές Καταστάσεις. Πιστεύουμε ότι ο έλεγχος που διενεργήθηκε παρέχει επαρκή βάση για τη διαμόρφωση της γνώμης μας. Κατά τη γνώμη μας, οι προαναφερόμενες οικονομικές καταστάσεις, παρουσιάζουν ακριβοδίκαια την οικονομική θέση της εταιρίας κατά την 31η Δεκεμβρίου 2005 και τα αποτελέσματα των εργασιών της καθώς και τις μεταβολές των ιδίων κεφαλαίων και τις ταμιακές ροές της Εταιρίας της χρήσεως που έληξε αυτή την ημερομηνία, σύμφωνα με τα Διεθνή Πρότυπα Χρηματοοικονομικής Πληροφόρησης, που έχουν υιοθετηθεί από την Ευρωπαϊκή Ένωση και το περιεχόμενο της Έκθεσης του Διοικητικού Συμβουλίου συμφωνεί με τις προαναφερόμενες οικονομικές καταστάσεις.

Αθήνα, 27 Φεβρουαρίου 2006

Ο Ορκωτός Ελεγκτής Λογιστής

ΑΝΑΓΝΟΣ Θ.ΛΥΜΠΕΡΗΣ

A.M.ΣΟΕΛ 11241

BKR ΠΡΟΤΥΠΟΣ ΕΛΕΓΚΤΙΚΗ Α.Ε.
Ορκωτοί Ελεγκτές Λογιστές - Σύμβουλοι Επιχειρήσεων
Ανεξάρτητο Μέλος της BKR INTERNATIONAL

ΕΚΘΕΣΗ ΕΛΕΓΧΟΥ ΟΡΚΩΤΩΝ ΕΛΕΓΚΤΩΝ ΛΟΓΙΣΤΩΝ

Προς τους Μετόχους της Ανώνυμης Εταιρείας « ΚΑΤΑΣΤΗΜΑΤΑ ΑΦΟΡΟΛΟΓΗΤΩΝ ΕΙΔΩΝ Α.Ε. »

Ελέγξαμε τις συνημμένες οικονομικές καταστάσεις της Ανώνυμης Εταιρείας « ΚΑΤΑΣΤΗΜΑΤΑ ΑΦΟΡΟΛΟΓΗΤΩΝ ΕΙΔΩΝ ΑΕ », της εταιρικής χρήσεως που έληξε την 31 Δεκεμβρίου 2005. Η ευθύνη της σύνταξης των οικονομικών καταστάσεων βαρύνει τη διοίκηση της εταιρίας. Η δική μας ευθύνη περιορίζεται στη διαμόρφωση και τη διατύπωση γνώμης επί των οικονομικών καταστάσεων, εδραιωμένης στο διενεργηθέντα έλεγχο.

Ο έλεγχός μας διενεργήθηκε σύμφωνα με τα Ελληνικά Ελεγκτικά Πρότυπα, που είναι εναρμονισμένα με τα Διεθνή Ελεγκτικά Πρότυπα. Τα Πρότυπα αυτά απαιτούν το σχεδιασμό και την εκτέλεση του ελεγκτικού έργου κατά τρόπο που να διασφαλίζει εύλογη βεβαιότητα ότι οι οικονομικές καταστάσεις είναι απαλλαγμένες από ουσιώδεις ανακρίβειες και παραλείψεις. Ο έλεγχος περιλαμβάνει την εξέταση, σε δειγματοληπτική βάση, αποδεικτικών στοιχείων που να στηρίζουν τα ποσά και τις πληροφορίες που περιλαμβάνονται στις οικονομικές καταστάσεις. Ο έλεγχος επίσης περιλαμβάνει την αξιολόγηση των λογιστικών αρχών που ακολουθήθηκαν, των εκτιμήσεων της διοίκησης της εταιρίας και, γενικότερα, της παρουσίασης των δεδομένων στις οικονομικές καταστάσεις καθώς και την αξιολόγηση της συνέπειας της Έκθεσης του Διοικητικού Συμβουλίου με τις οικονομικές καταστάσεις. Πιστεύουμε ότι ο έλεγχος που διενεργήθηκε παρέχει επαρκή βάση για τη διαμόρφωση της Έκθεσης μας.

Κατά τη γνώμη μας, οι προαναφερόμενες οικονομικές καταστάσεις απεικονίζουν ακριβοδικαία την οικονομική θέση της εταιρίας κατά την 31 Δεκεμβρίου 2005 και τα αποτελέσματα των εργασιών της καθώς και τις μεταβολές των ιδίων κεφαλαίων και τις ταμειακές ροές της Εταιρείας της χρήσεως που έληξε αυτή την ημερομηνία, σύμφωνα με τα Διεθνή Λογιστικά Πρότυπα, που έχουν υιοθετηθεί από την Ευρωπαϊκή Ένωση και το περιεχόμενο της Έκθεσης του Διοικητικού Συμβουλίου είναι συνεπές με τις προαναφερόμενες οικονομικές καταστάσεις.

Αθήνα, 23 Φεβρουαρίου 2006

Οι Ορκωτοί Ελεγκτές Λογιστές

Γεώργιος Ι. Βαρθαλίτης

Α.Μ.Σ.Ο.Ε.Λ 10251

Δημήτριος Ι. Ιακωβίδης

Α.Μ.Σ.Ο.Ε.Λ 13251



Σ.Ο.Λ α.ε.ο.ε

Φωκίωνος Νέγρη 3, 11257 Αθήνα

(Α.Μ.Σ.Ο.Ε.Λ 125)

GERMANOS POLSKA KAI TCM Sp. Z.o.o.

ΕΝΟΠΙΩΜΕΝΟΣ ΙΣΟΛΟΓΙΣΜΟΣ ΤΗΣ 31ης ΔΕΚΕΜΒΡΙΟΥ 2005

5η ΕΤΑΙΡΙΚΗ ΧΡΗΣΗ (1η ΙΑΝΟΥΑΡΙΟΥ - 31η ΔΕΚΕΜΒΡΙΟΥ 2005)

ΕΝΕΡΓΗΤΙΚΟ	2005	2004
Μη Κυκλοφοριακά Στοιχεία Ενεργητικού		
Εγνώστες Ακίνητοποιήσεις	2.515.042	3.583.520
Επενδύσεις σε ακίνητα	0	0
Υπεράξια Επιχειρήσεων		
Αύλα περιουσιακά στοιχεία	1.178.612	1.172.913
Επενδύσεις Σε Θυγατρικές Επιχειρήσεις	0	0
Επενδύσεις σε συνδεδεμένες επιχειρήσεις (που ενοποιούνται με τη μέθοδο της καθαρής θέσης)	0	0
Λοιπές επενδύσεις	0	0
Αναβαλλόμενες φορολογικές απαιτήσεις	46.540	0
Χρηματοοικονομικά στοιχεία διαθέσιμα προς πώληση	0	0
Χρηματοοικονομικά Στοιχεία Παραγωγών	0	0
Λοιπές Μακροπρόθεσμες Απαιτήσεις	0	0
	3.740.194	4.756.433
Κυκλοφορούν Ενεργητικό		
Αποθέματα	2.368.728	2.081.646
Κατασκευαστικά Συμβόλαια	0	0
Πελάτες και Λοιπές Εμπορικές Απαιτήσεις	1.307.241	-698.010
Χρηματοοικονομικά στοιχεία διαθέσιμα προς πώληση	0	0
Απαιτήσεις από θυγατρικές εταιρείες του Ομίλου	3.431.331	5.437.315
Λοιπές Απαιτήσεις	3.086.631	3.527.242
Λοιπά Κυκλοφοριακά στοιχεία Ενεργητικού	491.018	406.982
Παράγωγα Χρηματοοικονομικά Στοιχεία	0	0
Χρηματοοικονομικά στοιχεία σε εύλογη αξία μέσω αποτελεσμάτων	0	0
Ταμειακά διαθέσιμα και ισοδύναμα	483.501	427.265
	11.168.450	11.182.440
Πάγια στοιχεία κατηγοριοποιημένα ως Κρατούμενα προς πώληση	0	0
Σύνολο Ενεργητικού	14.908.644	15.938.873
ΠΑΘΗΤΙΚΟ	2005	2004
Ίδια κεφάλαια αποδιδόμενα στους μετόχους της Μητρικής		
Μετοχικό κεφάλαιο	6.788.282	6.788.282
Υπερ Το Άρτιο	0	0
Αποθεματικά εύλογης αξίας	0	0
Λοιπά αποθεματικά	17.602	17.602
Αποθεματικά Μετατροπής Ισολογισμού	(5.275.335)	(5.192.974)
Αποτελέσματα Εισ Νέων	(2.001.342)	(3.228.099)
Ίδια κεφάλαια αποδιδόμενα στους μετόχους της Μητρικής	-470.793	-1.615.189
Δικαιώματα Μειοψηφίας	0	0
Σύνολο Ιδίων Κεφαλαίων	-470.793	-1.615.189
Μακροπρόθεσμες Υποχρεώσεις		
Μακροπρόθεσμες Δανειακές Υποχρεώσεις	0	0
Παράγωγα Χρηματοοικονομικά Στοιχεία	0	0
Αναβαλλόμενες φορολογικές υποχρεώσεις	407.900	461.612
Υποχρεώσεις παροχών προσωπικού λόγω εξόδου από την υπηρεσία	0	0
Λοιπές Μακροπρόθεσμες Υποχρεώσεις	12.289	134.463
Μακροπρόθεσμες Προβλέψεις	0	0
Σύνολο Μακροπρόθεσμων Υποχρεώσεων	420.189	596.075
Βραχυπρόθεσμες Υποχρεώσεις		
Προμηθευτές και λοιπές υποχρεώσεις	3.631.382	1.050.517
Τρέχουσες Φορολογικές Υποχρεώσεις	31.816	1.299
Βραχυπρόθεσμες Τραπεζικές Υποχρεώσεις	7.237.925	9.572.878
Μακροπρόθεσμες Υποχρεώσεις πληρωτέες στην Επόμενη Χρήση	0	0
Υποχρεώσεις σε θυγατρικές εταιρείες του Ομίλου	3.478.009	5.994.016
Παράγωγα Χρηματοοικονομικά Στοιχεία	0	0
Λοιπές Βραχυπρόθεσμες Υποχρεώσεις	232.181	155.408
Βραχυπρόθεσμες Προβλέψεις	347.935	183.869
Σύνολο Βραχυπρόθεσμων Υποχρεώσεων	14.959.248	16.957.987
Σύνολο Υποχρεώσεων	15.379.437	17.554.062
Υποχρεώσεις άμεσα συνδεδεμένες με μη κυκλοφορούντα Στοιχεία Ενεργητικού κατηγοριοποιημένα ως Κρατούμενα προς πώληση	0	0
Σύνολο Ιδίων Κεφαλαίων και Καθαρής Θέσης	14.908.644	15.938.873
ΛΟΓΑΡΙΑΣΜΟΣ ΑΠΟΤΕΛΕΣΜΑΤΩΝ ΧΡΗΣΕΩΣ 31 ΔΕΚΕΜΒΡΙΟΥ 2005	2005	2004
Πωλήσεις	70.361.092	36.581.130
Κόστος Πωληθέντων	59.718.598	31.149.081
Μικτό Κέρδος	10.642.494	5.432.049
Λοιπά έσοδα εκμετάλλευσης	3.040.004	3.414.738
Έξοδα διάθεσης	6.294.357	6.240.498
Έξοδα διοίκησης	1.790.347	1.406.404
Έξοδα Έρευνας και Ανάπτυξης	0	0
Λοιπά έσοδα εκμετάλλευσης	-2.943.848	-696.104
Αποτέλεσμα προ τόκων, φόρων και αποσβέσεων	2.653.946	503.781
Αποσβέσεις	972.882	666.483
Αποτέλεσμα προ τόκων και φόρων	1.681.064	(162.702)
Χρηματοοικονομικά Έσοδα	10.061	2.236
Χρηματοοικονομικά Έξοδα	564.620	410.435
Λοιπά Χρηματοοικονομικά Αποτελέσματα	0	0
Negative Goodwill Profit	0	0
Κέρδη/ Ζημιές από συγγενείς επιχειρήσεις	0	0
Κέρδη προ φόρων	1.126.505	(570.901)
Φόρος εισοδήματος	-100.252	461.612
Καθαρά κέρδη περιόδου από συνεχιζόμενες δραστηριότητες	1.226.757	(1.032.513)
Μη συνεχιζόμενες λειτουργίες:		
Κέρδη περιόδου από μη συνεχιζόμενες δραστηριότητες	0	0
Καθαρά κέρδη περιόδου	0	0
Κατανεμημένα σε :		
Μετόχους της μητρικής		
Δικαιώματα μειοψηφία		

REPORT OF INDEPENDENT ACCOUNTANTS TO THE MANAGEMENT OF TELECOMMUNICATION CENTER MOBILE Sp. Z.o.o.

We have audited the accompanying special-purpose standard GERMANOS Group of Companies S.A. forms for Telecommunication Center Mobile Sp. Z.o.o. (the "Company") expressed in Euro as of 31 December 2005 and for the year then ended. The accompanying special-purpose standard company forms have been prepared solely to enable GERMANOS Group of Companies S.A. to prepare consolidated financial statements and not to report on Telecommunication Center Mobile Sp. z o.o. as a separate entity. These standard forms are the responsibility of Telecommunication Center Mobile Sp. z o.o.'s management. Our responsibility is to express an opinion on these standard forms based on our audit.

We conducted our audit in accordance with International Standards on Auditing. Those Standards require that we plan and perform the audit to obtain reasonable assurance about whether the standard GERMANOS Group of Companies S.A. forms are free of material misstatement. An audit includes examining, on a test basis, evidence supporting the amounts and disclosures in the standard GERMANOS Group of Companies S.A. forms. An audit also include assessing the accounting principles used and significant estimates made by management, as well as evaluating the overall presentation of financial information in the standard GERMANOS Group of Companies S.A. forms. We believe that our audit provides a reasonable basis for our opinion.

In our opinion, the accompanying special-purpose standard GERMANOS Group of Companies S.A. forms for Telecommunication Center Mobile Sp. z o.o. as of 31 December 2005 and for the year then ended have been prepared, in all material respects, to give the information required to be shown in accordance with the procedures contained in the GERMANOS Group of Companies S.A.'s accounting manual as well as the instructions received.

In current financial year the Company has recognized the costs of prior years, which were not reported in prior years special-purpose standard GERMANOS Group of Companies S.A. forms for Telecommunication Center Mobile Sp. z o.o.. The total value of costs, which should be recognized in prior years' special-purpose standard forms for Telecommunication Center Mobile Sp. z o.o. amounts to EUR 1,149 thousand. These costs relate to the costs of increase of allowance for doubtful debts of EUR 249 thousand, write-off of inventory of EUR 278 thousand, credit notes regarding sales in 2004 of EUR 150 thousand and services and other operating costs of the remaining EUR 472 thousand.

The above booking was necessary to align group reporting and statutory reporting and arose due to late adjustments made in the accounting records for statutory reporting purposes, where the books were closed for prior periods several months later than for group reporting.

Without further qualifying our opinion, we draw attention to the following matters:

- a) In current year special-purpose standard GERMANOS Group of Companies S.A. forms for Telecommunication Center Mobile Sp. z o.o. the Company has recognized for the first time deferred tax and restated the opening balance in that respect accordingly. The opening balance of retained earnings has been therefore decreased by EUR 103 thousand comparing to the balance of retained earnings reported as at 31 December 2004.
- b) These forms do not include all the disclosures and description of accounting policies, required by International Financial Reporting Standards (IFRS) and therefore they are not intended to present fairly the financial position of Telecommunication Center Mobile Sp. z o.o. as of 31 December 2005 or the results of its operations or its cash flows for the year then ended in conformity with IFRS. Only a complete set of financial statements comprising a balance sheet, income statement, statement of changes in equity, cash flow statement and explanatory notes can provide a fair presentation of the company's financial position and results of operations.

This report is intended solely for the use of GERMANOS Group of Companies S.A. and Telecommunication Center Mobile Sp. z o.o. in connection with the audit of the consolidated financial statements of GERMANOS Group of Companies S.A. and should not be used for any other purpose.

PricewaterhouseCoopers

Warsaw, 10 February 2006

PRICEWATERHOUSECOOPERS 

REPORT OF INDEPENDENT ACCOUNTANTS TO THE MANAGEMENT OF GERMANOS Polska Sp. Z.o.o.

We have audited the accompanying special-purpose standard GERMANOS Group of Companies S.A. forms for GERMANOS Polska Sp. z o.o. (the "Company") expressed in Euro as of 31 December 2005 and for the year then ended. The accompanying special-purpose standard company forms have been prepared solely to enable GERMANOS Group of Companies S.A. to prepare consolidated financial statements and not to report on GERMANOS Polska Sp. z o.o. as a separate entity. These standard forms are the responsibility of GERMANOS Polska Sp. z o.o.'s management. Our responsibility is to express an opinion on these standard forms based on our audit.

We conducted our audit in accordance with International Standards on Auditing. Those Standards require that we plan and perform the audit to obtain reasonable assurance about whether the standard GERMANOS Group of Companies S.A. forms are free of material misstatement. An audit includes examining, on a test basis, evidence supporting the amounts and disclosures in the standard GERMANOS Group of Companies S.A. forms. An audit also includes assessing the accounting principles used and significant estimates made by management, as well as evaluating the overall presentation of financial information in the standard GERMANOS Group of Companies S.A. forms. We believe that our audit provides a reasonable basis for our opinion.

In our opinion, the accompanying special-purpose standard GERMANOS Group of Companies S.A. forms for GERMANOS Polska Sp. z o.o. as of 31 December 2005 and for the year then ended have been prepared, in all material respects, to give the information required to be shown in accordance with the procedures contained in the GERMANOS Group of Companies S.A.'s accounting manual as well as the instructions received except as follows:

Investment in subsidiary TCM Sp. z o.o., amounting of EUR 6,817,191 is stated at cost, as permitted by IAS 27 'Consolidated and Separate Financial Statements'. However the Company did not produce reliable cash flow forecast to assess the recoverability of the carrying value of the investment in the subsidiary. Therefore, contrary to the requirements of IAS 36, Management has not carried out a review of this asset to determine whether an impairment write down should be applied to the amounts recorded in the balance sheet as at 31 December 2005.

In current financial year the Company has recognized the costs of prior years in the Profit and Loss account of 2005, which were not reported in prior years special-purpose standard GERMANOS Group of Companies S.A. forms for GERMANOS Polska Sp. z o.o. The total value of costs, which should be recognized in prior years' special-purpose standard forms for GERMANOS Polska Sp. z o.o. amounts to EUR 1,567 thousand. These costs relate to the costs of increase of allowance for doubtful debts of EUR 568 thousand, net effect of EUR 236 thousand of expost received commission revenue and costs for year 2003, increase of provision for untaken holidays of EUR 82 thousand, increase of the allowance for slow-moving stock of EUR 27 thousand and services and other operating costs of the remaining EUR 654 thousand.

The above booking was necessary to align group reporting and statutory reporting and arose due to late adjustments made in the accounting records for statutory reporting purposes, where the statutory books were closed for prior periods several months later than for group reporting.

Without further qualifying the opinion, we draw attention to the following matters:

- a) In current year special-purpose standard GERMANOS Group of Companies S.A. forms for GERMANOS Polska Sp. z o.o. the Company has recognized for the first time deferred tax and restated the opening balance in that respect accordingly. The opening balance of retained earnings has been therefore decreased by EUR 358 thousand comparing to the balance of retained earnings reported as at 31 December 2004.
- b) These forms do not include all the disclosures and description of accounting policies, required by International Financial Reporting Standards (IFRS) and therefore they are not intended to present fairly the financial position of GERMANOS Polska Sp. z o.o. as of 31 December 2005 or the results of its operations or its cash flows for the year then ended in conformity with IFRS. Only a complete set of financial statements comprising a balance sheet, income statement, statement of changes in equity, cash flow statement and explanatory notes can provide a fair presentation of the company's financial position and results of operations.

This report is intended solely for the use of GERMANOS Group of Companies S.A. and GERMANOS Polska Sp. z o.o. in connection with the audit of the consolidated financial statements of GERMANOS Group of Companies S.A. and should not be used for any other purpose.

PricewaterhouseCoopers
Warsaw, 10 February 2006

PRICEWATERHOUSECOOPERS 

GTI Sp. Z.o.o.

ΙΣΟΛΟΓΙΣΜΟΣ ΤΗΣ 31ης ΔΕΚΕΜΒΡΙΟΥ 2005
5η ΕΤΑΙΡΙΚΗ ΧΡΗΣΗ (1η ΙΑΝΟΥΑΡΙΟΥ - 31η ΔΕΚΕΜΒΡΙΟΥ 2005)

ΕΝΕΡΓΗΤΙΚΟ	2005	2004
Μη Κυκλοφοριακά Στοιχεία Ενεργητικού		
Εναώματες Ακίνητοποιήσεις	495.082	536.916
Επενδύσεις σε ακίνητα		
Υπεράξια Επιχειρήσεων		
Άυλα περιουσιακά στοιχεία	134.950	141
Επενδύσεις Σε Θυγατρικές Επιχειρήσεις		
Επενδύσεις σε συνδεδεμένες επιχειρήσεις (που ενοποιούνται με τη μέθοδο της καθαρής θέσης)		
Λοιπές επενδύσεις		
Αναβαλλόμενες φορολογικές απαιτήσεις		
Χρηματοοικονομικά στοιχεία διαθέσιμα προς πώληση		
Χρηματοοικονομικά Στοιχεία Παραγώγων		
Λοιπές Μακροπρόθεσμες Απαιτήσεις		
	<u>630.032</u>	<u>537.057</u>
Κυκλοφορούν Ενεργητικό		
Αποθέματα	1.076.765	1.319.427
Κατασκευαστικά Συμβόλαια		
Πελάτες και Λοιπές Εμπορικές Απαιτήσεις	4.797.732	9.245.663
Χρηματοοικονομικά στοιχεία διαθέσιμα προς πώληση		
Απαιτήσεις από Θυγατρικές εταιρείες του Ομίλου	2.797	
Λοιπές Απαιτήσεις	319.517	235.371
Λοιπά Κυκλοφοριακά στοιχεία Ενεργητικού	2.066.706	28.713
Παράγωγα Χρηματοοικονομικά Στοιχεία		
Χρηματοοικονομικά στοιχεία σε εύλογη αξία μέσω αποτελεσμάτων		
Ταμειακά διαθέσιμα και ισοδύναμα	305.855	217.050
	<u>8.569.372</u>	<u>11.046.224</u>
Πάγια στοιχεία κατηγοριοποιημένα ως Κρατούμενα προς πώληση		
Σύνολο Ενεργητικού	<u>9.199.404</u>	<u>11.583.281</u>
ΠΑΘΗΤΙΚΟ	2005	2004
Ίδια κεφάλαια αποδιδόμενα στους μετόχους της Μητρικής		
Μετοχικό κεφάλαιο	42.138	42.138
Υπερ Το Άρτιο		
Αποθεματικά εύλογης αξίας		
Λοιπά αποθεματικά		
Αποθεματικά Μετατροπής Ισολογισμού	33.935	-18.538
Αποτελέσματα Εις Νέον	952.724	165.363
Ίδια κεφάλαια αποδιδόμενα στους μετόχους της Μητρικής	<u>1.028.797</u>	<u>188.963</u>
Δικαιώματα Μειοψηφίας		
Σύνολο Ιδίων Κεφαλαίων	<u>1.028.797</u>	<u>188.963</u>
Μακροπρόθεσμες Υποχρεώσεις		
Μακροπρόθεσμες Δανειακές Υποχρεώσεις		
Παράγωγα Χρηματοοικονομικά Στοιχεία		
Αναβαλλόμενες φορολογικές υποχρεώσεις	214.138	81.868
Υποχρεώσεις παροχών προσωπικού λόγω εξόδου από την υπηρεσία		
Λοιπές Μακροπρόθεσμες Υποχρεώσεις	101.500	129.257
Μακροπρόθεσμες Προβλέψεις		
Σύνολο Μακροπρόθεσμων Υποχρεώσεων	<u>315.638</u>	<u>211.125</u>
Βραχυπρόθεσμες Υποχρεώσεις		
Προμηθευτές και λοιπές υποχρεώσεις	4.880.433	8.935.382
Τρέχουσες Φορολογικές Υποχρεώσεις	25.218	78.778
Βραχυπρόθεσμες Τραπεζικές Υποχρεώσεις	1.164.943	
Μακροπρόθεσμες Υποχρεώσεις πληρωτέες στην Επόμενη Χρήση		
Υποχρεώσεις σε Θυγατρικές εταιρείες του Ομίλου	93.071	75.247
Παράγωγα Χρηματοοικονομικά Στοιχεία		
Λοιπές Βραχυπρόθεσμες Υποχρεώσεις	651.576	823.699
Βραχυπρόθεσμες Προβλέψεις	1.039.728	1.270.087
Σύνολο Βραχυπρόθεσμων Υποχρεώσεων	<u>7.854.969</u>	<u>11.183.193</u>
Σύνολο Υποχρεώσεων	<u>8.170.607</u>	<u>11.394.318</u>
Υποχρεώσεις άμεσα συνδεδεμένες με μη κυκλοφορούντα Στοιχεία Ενεργητικού κατηγοριοποιημένα ως Κρατούμενα προς πώληση		
Σύνολο Ιδίων Κεφαλαίων και Καθαρής Θέσης	<u>9.199.404</u>	<u>11.583.281</u>
ΛΟΓΑΡΙΑΣΜΟΣ ΑΠΟΤΕΛΕΣΜΑΤΩΝ ΧΡΗΣΕΩΣ 31 ΔΕΚΕΜΒΡΙΟΥ 2005	2005	2004
Πωλήσεις	17.673.302	15.248.168
Κόστος Πωληθέντων	12.388.271	8.642.189
Μικτό Κέρδος	5.285.031	6.605.979
Λοιπά έσοδα εκμετάλλευσης	325.250	76.605
Έξοδα διάθεσης	3.053.399	2.748.200
Έξοδα διοίκησης	1.101.322	900.860
Έξοδα Έρευνας και Ανάπτυξης		
Λοιπά έξοδα εκμετάλλευσης	(225.453)	(1.548.470)
Αποτέλεσμα προ τόκων, φόρων και αποσβέσεων	1.230.107	1.485.054
Αποσβέσεις	122.473	62.284
Αποτέλεσμα προ τόκων και φόρων	1.107.634	1.422.770
Χρηματοοικονομικά Έσοδα	3.764	15.664
Χρηματοοικονομικά Έξοδα	65.597	50.565
Λοιπά Χρηματοοικονομικά Αποτελέσματα		
Negative Goodwill Profit		
Κέρδη/ Ζημιές από συγγενείς επιχειρήσεις		
Κέρδη προ φόρων	1.045.801	1.387.869
Φόρος εισοδήματος	258.440	21.504
Καθαρά κέρδη περιόδου από συνεχιζόμενες δραστηριότητες	<u>787.361</u>	<u>1.366.365</u>
Μη συνεχιζόμενες δραστηριότητες:		
Κέρδη περιόδου από μη συνεχιζόμενες δραστηριότητες		
Καθαρά κέρδη περιόδου		
Κατανεμημένα σε :		
Μετόχους της μητρικής		
Δικαιώματα μειοψηφία		

REPORT OF INDEPENDENT ACCOUNTANTS TO THE MANAGEMENT OF GTI Sp. Z.o.o.

We have audited the accompanying special-purpose standard GERMANOS Group of Companies S.A. forms for GTI Sp. z o.o. (the "Company") expressed in Euro as of 31 December 2005 and for the year then ended. The accompanying special-purpose standard company forms have been prepared solely to enable GERMANOS Group of Companies S.A. to prepare consolidated financial statements and not to report on GTI Sp. z o.o. as a separate entity. These standard forms are the responsibility of GTI Sp. z o.o.'s management. Our responsibility is to express an opinion on these standard forms based on our audit.

We conducted our audit in accordance with International Standards on Auditing. Those Standards require that we plan and perform the audit to obtain reasonable assurance about whether the standard GERMANOS Group of Companies S.A. forms are free of material misstatement. An audit includes examining, on a test basis, evidence supporting the amounts and disclosures in the standard GERMANOS Group of Companies S.A. forms. An audit also include assessing the accounting principles used and significant estimates made by management, as well as evaluating the overall presentation of financial information in the standard GERMANOS Group of Companies S.A. forms. We believe that our audit provides a reasonable basis for our opinion.

In our opinion, the accompanying special-purpose standard GERMANOS Group of Companies S.A. forms for GTI Sp. z o.o. as of 31 December 2005 and for the year then ended have been prepared, in all material respects, to give the information required to be shown in accordance with the procedures contained in the GERMANOS Group of Companies S.A.'s accounting manual as well as the instructions received..

Without qualifying the opinion, we draw attention to the following matters:

- a) the special-purpose standard GERMANOS Group of Companies S.A. forms for GTISp. z o.o. as at and for the year ended 31 December 2004 were not audited. When auditing the Company's special-purpose standard company forms as at and for the year ended 31 December 2005, we reviewed the opening balance sheets to the extent necessary to express an opinion on the 2005 forms. Therefore, we do not express an opinion on the comparative data as at 31 December 2004 and the year then ended.
- b) In current year the special-purpose standard GERMANOS Group of Companies S.A. forms for GTI Sp. z o.o. the Company has recognized for the first time deferred tax and restated the opening balance in that respect accordingly. The opening balance of retained earnings has been therefore decreased by EUR 82 thousand comparing to the balance of retained earnings reported as at 31 December 2004.
- c) These forms do not include all the disclosures and description of accounting policies, required by International Financial Reporting Standards (IFRS) and therefore they are not intended to present fairly the financial position of GTI Sp. z o.o. as of 31 December 2005 or the results of its operations or its cash flows for the year then ended in conformity with IFRS. Only a complete set of financial statements comprising a balance sheet, income statement, statement of changes in equity, cash flow statement and explanatory notes can provide a fair presentation of the company's financial position and results of operations.

This report is intended solely for the use of GERMANOS Group of Companies S.A. and GTI Sp. z o.o. in connection with the audit of the consolidated financial statements of GERMANOS Group of Companies S.A. and should not be used for any other purpose.

PricewaterhouseCoopers

Warsaw, 10 February 2006

PRICEWATERHOUSECOOPERS 

GERMANOS TELECOM ROMANIA & SUNLIGHT FILIALA

ΕΝΟΠΟΙΗΜΕΝΟΣ ΙΣΟΛΟΓΙΣΜΟΣ ΤΗΣ 31ης ΔΕΚΕΜΒΡΙΟΥ 2005
5η ΕΤΑΙΡΙΚΗ ΧΡΗΣΗ (1η ΙΑΝΟΥΑΡΙΟΥ - 31η ΔΕΚΕΜΒΡΙΟΥ 2005)

ΕΝΕΡΓΗΤΙΚΟ	2005	2004
Μη Κυκλοφοριακά Στοιχεία Ενεργητικού		
Ενώσµατες Ακίνητοποιήσεις	4.658.692	3.847.197
Επενδύσεις σε ακίνητα	0	0
Υπεράσια Επιχειρήσεις	0	0
Άυλα περιουσιακά στοιχεία	5.910.595	6.009.307
Επενδύσεις Σε Θυγατρικές Επιχειρήσεις	0	0
Επενδύσεις σε συνδεδεµένες επιχειρήσεις (που ενοποιούνται µε τη µέθοδο της καθαρής θέσης)	0	0
Λοιπές επενδύσεις	0	0
Αναβαλλόµενες φορολογικές απαιτήσεις	0	0
Χρηµατοοικονοµικά στοιχεία διαθέσιµα προς πώληση	0	0
Χρηµατοοικονοµικά Στοιχεία Παραγώνων	0	0
Λοιπές Μακροπρόθεσµες Απαιτήσεις	347.997	83.707
	<u>10.917.284</u>	<u>9.940.211</u>
Κυκλοφορούν Ενεργητικό		
Αποθέµατα	12.067.915	4.815.284
Κατασκευαστικά Συμβόλαια	0	0
Πελάτες και Λοιπές Εµπορικές Απαιτήσεις	22.801.692	15.636.513
Χρηµατοοικονοµικά στοιχεία διαθέσιµα προς πώληση	0	0
Απαιτήσεις από Θυγατρικές εταιρείες του Ομίλου	39.555	71.756
Λοιπές Απαιτήσεις	5.384.609	556.502
Λοιπά Κυκλοφοριακά στοιχεία Ενεργητικού	207.053	422.703
Παράγωγα Χρηµατοοικονοµικά Στοιχεία	0	0
Χρηµατοοικονοµικά στοιχεία σε εύληγη αξία µέσω αποτελεσµάτων	0	0
Ταµειακά διαθέσιµα και ισοδύναµα	262.257	994.239
	<u>40.763.081</u>	<u>22.496.997</u>
Πάγια στοιχεία κατηγοριοποιηµένα ως Κρατούµενα προς πώληση	0	0
Σύνολο Ενεργητικού	<u>51.680.365</u>	<u>32.437.208</u>

ΠΑΘΗΤΙΚΟ

Ίδια κεφάλαια αποδιδόµενα στους µετόχους της Μητρικής		
Μετοχικό κεφάλαιο	12.282.200	12.282.200
Υπερ Το Άρσιο	0	0
Αποθεµατικά εύληγης αξίας	-1.324.922	-1.324.922
Λοιπά αποθεµατικά	3.430	3.430
Αποθεµατικά Μετατροπής Ισολισµού	(1.183.402)	(213.999)
Αποτελέσµατα Εισ Νέων	(587.179)	(5.106.757)
	<u>9.190.127</u>	<u>5.639.952</u>
Ίδια κεφάλαια αποδιδόµενα στους µετόχους της Μητρικής		
Δικαιώµατα Μειοψηφίας	0	0
Σύνολο Ιδίων Κεφαλαίων	<u>9.190.127</u>	<u>5.639.952</u>
Μακροπρόθεσµες Υποχρεώσεις		
Μακροπρόθεσµες Δανειακές Υποχρεώσεις	0	0
Παράγωγα Χρηµατοοικονοµικά Στοιχεία	0	0
Αναβαλλόµενες φορολογικές υποχρεώσεις	352.623	423.453
Υποχρεώσεις παροχών προσωπικού λόγω εξόδου από την υπηρεσία	0	0
Λοιπές Μακροπρόθεσµες Υποχρεώσεις	54.728	47.255
Μακροπρόθεσµες Προβλήψεις	0	0
Σύνολο Μακροπρόθεσμων Υποχρεώσεων	<u>407.351</u>	<u>470.708</u>
Βραχυπρόθεσµες Υποχρεώσεις		
Προμηθευτές και λοιπές υποχρεώσεις	15.625.090	11.959.731
Τρέχουσες Φορολογικές Υποχρεώσεις	222.376	20.895
Βραχυπρόθεσµες Τραπεζικές Υποχρεώσεις	19.404.198	13.536.885
Μακροπρόθεσµες Υποχρεώσεις πληρωτέες στην Επόμενη Χρήση	130.957	50.809
Υποχρεώσεις σε Θυγατρικές εταιρείες του Ομίλου	2.926.843	209.846
Παράγωγα Χρηµατοοικονοµικά Στοιχεία	0	0
Λοιπές Βραχυπρόθεσµες Υποχρεώσεις	3.773.423	439.846
Βραχυπρόθεσµες Προβλήψεις	0	108.536
Σύνολο Βραχυπρόθεσμων Υποχρεώσεων	<u>42.082.887</u>	<u>26.326.548</u>
Σύνολο Υποχρεώσεων	<u>42.490.238</u>	<u>26.797.256</u>
Υποχρεώσεις άµεσα συνδεδεµένες µε μη κυκλοφορούντα Στοιχεία Ενεργητικού κατηγοριοποιηµένα ως Κρατούµενα προς πώληση		
Σύνολο Ιδίων Κεφαλαίων και Καθαρής Θέσης	<u>51.680.365</u>	<u>32.437.208</u>

ΛΟΓΑΡΙΑΣΜΟΣ ΑΠΟΤΕΛΕΣΜΑΤΩΝ ΧΡΗΣΕΩΣ 31 ΔΕΚΕΜΒΡΙΟΥ 2005

	2005	2004
Πωλήσεις	94.422.169	55.077.165
Κόστος Πωληθέντων	81.437.310	46.772.399
Μικτό Κέρδος	12.984.859	8.304.766
Λοιπά έσοδα εκµετάλλευσης	2.727.390	3.011.779
Έξοδα διάθεσης	5.058.021	5.476.982
Έξοδα διοίκησης	872.611	959.297
Έξοδα Έρευνας και Ανάπτυξης	0	0
Λοιπά έσοδα εκµετάλλευσης	(2.815.708)	(1.499.000)
Αποτέλεσµα προ τόκων, φόρων και αποσβέσεων	12.597.325	6.379.266
Αποσβέσεις	1.432.416	1.335.099
Αποτέλεσµα προ τόκων και φόρων	11.164.910	5.044.167
Χρηµατοοικονοµικά Έσοδα	4.539	18.346
Χρηµατοοικονοµικά Έξοδα	676.546	733.415
Λοιπά Χρηµατοοικονοµικά Αποτελέσµατα	0	0
Negative Goodwill Profit	0	0
Κέρδη/ Ζηµιές από συγγενείς επιχειρήσεις	0	0
Κέρδη προ φόρων	10.492.903	4.329.098
Φόρος εισοδήµατος	127.910	423.452
Καθαρά κέρδη περιόδου από συνεχιζόµενες δραστηριότητες	10.364.993	3.905.646

Μη συνεχιζόµενες λειτουργίες:

Κέρδη περιόδου από μη συνεχιζόµενες δραστηριότητες
Καθαρά κέρδη περιόδου

Κατανεµηµένα σε :
Μετόχους της µητρικής
Δικαιώµατα µειοψηφίας

INDEPENDENT AUDITORS REPORT TO THE GROUP AUDITORS OF GERMANOS GREECE

- 1 We have audited the accompanying balance sheet of Germanos Telecom Romania SA (the Company) as at 31 December 2005, the related statements of income and cash flows for the year then ended and related notes together referred as the Group Reporting Package (GRP). This GRP is prepared for Germanos Romania SA on a stand alone basis, not consolidated with its subsidiary, Sunlight Romania Filiala Bucuresti SRL, which is presented under investments at acquisition cost. This GRP is the responsibility of the Company's management. Our responsibility is to express an opinion on this GRP based on our audit.
- 2 Except for the matters described in paragraph 3, we conducted our audit in accordance with International Standards on Auditing. Those Standards require that we plan and perform the audit to obtain reasonable assurance about whether the GRP is free of material misstatement. An audit includes examining, on a test basis, evidence supporting the amounts and disclosures in the GRP. An audit also includes assessing the accounting principles used and significant estimates made by management, as well as evaluating the overall GRP presentation. We believe that our audit provides a reasonable basis for our opinion.
- 3 We have not obtained independent confirmations for trade receivables of RON 491,612 (EUR 133,696 equivalent) as at 31 December 2004, trade payables of RON 667,493 (EUR 181,527 equivalent) as at 31 December 2004 and advances from customers of RON 281,607 (EUR 76,584 equivalent) as at 31 December 2004. There were no alternative procedures we could perform to obtain sufficient appropriate audit evidence regarding the above mentioned balances as at 31 December 2004. Our audit report as at and for the year ended 31 December 2004 was modified accordingly.
- 4 The Company has a contractual relationship with CFR SA, a state owned company, for delivering Sunlight batteries. In accordance with the provisions of this contract, the Company computed and recorded penalties and foreign exchange differences for the outstanding debts of CFR Marfa as at 31 December 2004. The recovery of these penalties is uncertain and the above practice, in our opinion, is not in accordance with IAS 18 Revenues (IAS 18) which requires that revenue should be recognized only when it is probable that the economic benefits associated with a transaction will flow to the Company. The effect of this departure from IAS 18 is an overstatement of revenues for the year ended 31 December 2004 of RON 3,223,532 (EUR 879,041 equivalent) and an overstatement of trade receivables as at 31 December 2004 by the same amount. Our audit report for the year ended 31 December 2004 was modified accordingly. During 2005 the Company reversed the above mentioned penalties and foreign exchange differences without modifying the balances as at 31 December 2004. The effect of this adjustment is an understatement of the profit and loss account for the year ended 31 December 2005 of RON 3,223,532 (EUR 879,041 equivalent) and an overstatement of retained earnings as at 31 December 2005 by the same amount.
- 5 The GRP has been prepared solely to enable Germanos Greece to prepare consolidated financial statements and not to report on the Company as a separate entity. Accordingly, the GRP is not intended to, and does not present fairly the financial position of the Company in accordance with International Financial Reporting Standards (IFRS).
- 6 In our opinion, except for the effects on the GRP as at 31 December 2005 of the matter described in paragraph 4, the GRP has been properly prepared, in all material respects, to give the information required to be shown in accordance with Germanos Accounting Manual.
- 7 Without further qualifying our opinion, we draw attention to the fact that the accounting policies used for the preparation of the GRP are detailed in the Germanos Accounting Manual. Differences between this Manual and IFRS include but are not limited to:
 - Non consolidation of subsidiaries;
 - No hyperinflationary accounting; based on instructions from Germanos Greece, re-measurement of non-monetary assets and liabilities and transactions is based on IAS 21;
 - No accounting policy for the requirements of IAS 39 Financial Instruments ;
 - Non-application of the provision of IFRS 3 Business Combinations regarding non-amortisation of goodwill and testing it for impairment;
 - Capitalisation of know-how as intangible assets; and
 In the absence of specific accounting policies in the Germanos Accounting Manual, unless specifically instructed by the Group, the Company has used relevant guidance in IFRS.
- 8 This report is solely for use by the Group Auditors of Germanos Greece in connection with their audit of the consolidated financial statements of Germanos Greece and is not to and should not be used by anyone other than them and for any other purposes.

PricewaterhouseCoopers Audit SRL

Budapest, 10 February 2005

PRICEWATERHOUSECOOPERS 

INDEPENDENT AUDITOR'S REPORT TO THE GROUP AUDITORS OF GERMANOS GREECE

- 1 We have audited the accompanying balance sheet of Sunlight Romania Filiala Bucuresti SRL (the "Company") as at 31 December 2005. This balance sheet is the responsibility of the Company's management. Our responsibility is to express an opinion on this balance sheet based on our audit.
- 2 We conducted our audit in accordance with International Standards on Auditing. Those Standards require that we plan and perform the audit to obtain reasonable assurance about whether the balance sheet is free of material misstatement. An audit includes examining, on a test basis, evidence supporting the amounts and disclosures in the balance sheet. An audit also includes assessing the accounting principles used and significant estimates made by management, as well as evaluating the overall balance sheet presentation. We believe that our audit provides a reasonable basis for our opinion.
- 3 The balance sheet has been prepared solely to enable Germanos Greece to prepare consolidated financial statements and not to report on the Company as a separate entity. Accordingly, the balance sheet is not intended to, and does not present fairly the financial position of the Company in accordance with International Reporting Standards ("IFRS").
- 4 In our opinion, the balance sheet has been properly prepared, in all material respects, to give the information required to be shown in accordance with Germanos Accounting Manual.
- 5 Without qualifying our opinion, we draw attention to the following:
 - a) The accounting policies used for the preparation of the balance sheet are detailed in the Germanos Accounting Manual. Differences between this Manual and IFRS include but are not limited to:
 - Non consolidation of subsidiaries;
 - No hyperinflationary accounting; based on instructions from Germanos Greece, re-measurement of non-monetary assets and liabilities and transactions is based on IAS 21;
 - No accounting policy for the requirements of IAS 39 "Financial Instruments";
 - Non-application of the provision of IFRS 3 "Business Combinations" regarding non-amortisation of goodwill and testing it for impairment;
 - Capitalisation of know-how as intangible assets; and
 - No accounting policy with regard to business acquisitions.In the absence of specific accounting policies in the Germanos Accounting Manual, unless specifically instructed by the Group, the Company has used relevant guidance in IFRS.
 - b) The Company has statutory accumulated losses of RON 3,315,085 (EUR 901,549 equivalent) for the year ended 31 December 2005, which are in excess of the statutory share capital of RON 2,000,200 (EUR 543,961 equivalent) as at 31 December 2005. In accordance with the Company Law 31/1990 republished (including further amendments), the Company' administrators should ask for a General Shareholders' Meeting in nine month period from the date at which the net assets of the Company, representing the difference between total statutory assets and total statutory liabilities, are 50% less than the statutory share capital. The possible effects of the above mentioned issue cannot be estimated at the date of this report and therefore, the balance sheet does not include any adjustments, presentations and disclosures which might result as a consequence of this matter.
- 6 This report is solely for use by the Group Auditors of Germanos Greece in connection with their audit of the consolidated financial statements of Germanos Greece is not to and should not be used by anyone other than them and for any other purposes.

PricewaterhouseCoopers Audit SRL

Budapest, 10 February 2005

PRICEWATERHOUSECOOPERS 

GERMANOS TELECOM BULGARIA
ΙΣΟΛΟΓΙΣΜΟΣ ΤΗΣ 31ης ΔΕΚΕΜΒΡΙΟΥ 2005
5η ΕΤΑΙΡΙΚΗ ΧΡΗΣΗ (1η ΙΑΝΟΥΑΡΙΟΥ - 31η ΔΕΚΕΜΒΡΙΟΥ 2005)

ΕΝΕΡΓΗΤΙΚΟ	2005	2004
Μη Κυκλοφοριακά Στοιχεία Ενεργητικού		
Ενώματες Ακίνητοποιήσεις	3.186.005	1.502.888
Επενδύσεις σε ακίνητα		
Υπεράξια Επιχειρήσεων		
Αύτλα περιουσιακά στοιχεία	1.280.831	1.225.929
Επενδύσεις Σε Θυγατρικές Επιχειρήσεις		
Επενδύσεις σε συνδεδεμένες επιχειρήσεις (που ενοποιούνται με τη μέθοδο της καθαρής θέσης)		
Λοιπές επενδύσεις		
Αναβαλλόμενες φορολογικές απαιτήσεις		
Χρηματοοικονομικά στοιχεία διαθέσιμα προς πώληση		
Χρηματοοικονομικά Στοιχεία Παραγώγων		
Λοιπές Μακροπρόθεσμες Απαιτήσεις	3.935	12.009
	<u>4.470.771</u>	<u>2.740.826</u>
Κυκλοφορούν Ενεργητικό		
Αποθέματα	4.773.169	3.487.608
Κατασκευαστικά Συμβόλαια		
Πελάτες και Λοιπές Εμπορικές Απαιτήσεις	7.299.302	5.767.138
Χρηματοοικονομικά στοιχεία διαθέσιμα προς πώληση		
Απαιτήσεις από Θυγατρικές εταιρείες του Ομίλου	65.937	188.737
Λοιπές Απαιτήσεις	116.016	180.906
Λοιπά Κυκλοφοριακά στοιχεία Ενεργητικού	98.528	90.022
Παράγωγα Χρηματοοικονομικά Στοιχεία		
Χρηματοοικονομικά στοιχεία σε εύλογη αξία μέσω αποτελεσμάτων		
Ταμειακά διαθέσιμα και ισοδύναμα	3.516.817	2.099.957
	<u>15.869.769</u>	<u>11.814.368</u>
Πάγια στοιχεία κατηγοριοποιημένα ως Κρατούμενα προς πώληση		
Σύνολο Ενεργητικού	<u>20.340.540</u>	<u>14.555.194</u>
ΠΑΘΗΤΙΚΟ	2005	2004
Ίδια κεφάλαια αποδιδόμενα στους μετόχους της Μητρικής		
Μετοχικό κεφάλαιο	2.760.976	2.760.976
Υπερ Το Άριστο		
Αποθεματικά εύλογης αξίας		
Λοιπά αποθεματικά	259.127	26.843
Αποθεματικά Μετατροπής Ισολογισμού		
Αποτελέσματα Εισ Νέων	3.739.254	3.414.020
Ίδια κεφάλαια αποδιδόμενα στους μετόχους της Μητρικής	<u>6.759.357</u>	<u>6.201.839</u>
Δικαιώματα Μειοψηφίας		
Σύνολο Ιδίων Κεφαλαίων	<u>6.759.357</u>	<u>6.201.839</u>
Μακροπρόθεσμες Υποχρεώσεις		
Μακροπρόθεσμες Δανειακές Υποχρεώσεις		
Παράγωγα Χρηματοοικονομικά Στοιχεία		
Αναβαλλόμενες φορολογικές υποχρεώσεις	-122.777	-89.570
Υποχρεώσεις παροχών προσωπικού λόγω εξόδου από την υπηρεσία		
Λοιπές Μακροπρόθεσμες Υποχρεώσεις		
Μακροπρόθεσμες Προβλέψεις	239.678	145.664
Σύνολο Μακροπρόθεσμων Υποχρεώσεων	<u>116.901</u>	<u>56.094</u>
Βραχυπρόθεσμες Υποχρεώσεις		
Προμηθευτές και λοιπές υποχρεώσεις	8.600.841	6.156.177
Τρέχουσες Φορολογικές Υποχρεώσεις	792.466	882.885
Βραχυπρόθεσμες Τραπεζικές Υποχρεώσεις		
Μακροπρόθεσμες Υποχρεώσεις πληρωτέες στην Επόμενη Χρήση		
Υποχρεώσεις σε Θυγατρικές εταιρείες του Ομίλου	2.494.391	1.140.506
Παράγωγα Χρηματοοικονομικά Στοιχεία		
Λοιπές Βραχυπρόθεσμες Υποχρεώσεις	1.576.584	117.693
Βραχυπρόθεσμες Προβλέψεις		
Σύνολο Βραχυπρόθεσμων Υποχρεώσεων	<u>13.464.282</u>	<u>8.297.261</u>
Σύνολο Υποχρεώσεων	<u>13.581.183</u>	<u>8.353.355</u>
Υποχρεώσεις άμεσα συνδεδεμένες με μη κυκλοφορούντα Στοιχεία Ενεργητικού κατηγοριοποιημένα ως Κρατούμενα προς πώληση		
Σύνολο Ιδίων Κεφαλαίων και Καθαρής Θέσης	<u>20.340.540</u>	<u>14.555.194</u>
ΛΟΓΑΡΙΑΣΜΟΣ ΑΠΟΤΕΛΕΣΜΑΤΩΝ ΧΡΗΣΕΩΣ 31 ΔΕΚΕΜΒΡΙΟΥ 2005	2005	2004
Πωλήσεις	56.011.049	40.916.474
Κόστος Πωληθέντων	44.960.367	33.533.027
Μικτό Κέρδος	<u>11.050.682</u>	<u>7.383.447</u>
Λοιπά έσοδα εκμετάλλευσης	432.576	1.060.364
Έξοδα διαθέσιμα	5.785.120	4.099.866
Έξοδα διοίκησης	1.240.208	932.292
Έξοδα Έρευνας και Ανάπτυξης		
Λοιπά έξοδα εκμετάλλευσης	(302.836)	(1.118.169)
Αποτέλεσμα προ τόκων, φόρων και αποσβέσεων	<u>4.155.094</u>	<u>2.293.484</u>
Αποσβέσεις	327.060	283.404
Αποτέλεσμα προ τόκων και φόρων	<u>3.828.034</u>	<u>2.010.080</u>
Χρηματοοικονομικά Έσοδα	29.283	2.312
Χρηματοοικονομικά Έξοδα	58.855	92.813
Λοιπά Χρηματοοικονομικά Αποτελέσματα		
Negative Goodwill Profit		
Κέρδη/ Ζημιές από συγγενείς επιχειρήσεις		
Κέρδη προ φόρων	<u>3.798.462</u>	<u>1.919.579</u>
Φόρος εισοδήματος	553.778	666.664
Καθαρά κέρδη περιόδου από συνεχιζόμενες δραστηριότητες	<u>3.244.684</u>	<u>1.252.915</u>
Μη συνεχιζόμενες λειτουργίες:		
Κέρδη περιόδου από μη συνεχιζόμενες δραστηριότητες		
Καθαρά κέρδη περιόδου		
Κατανεμημένα σε :		
Μετόχους της μητρικής		
Δικαιώματα μειοψηφία		

REPORT OF INDEPENDENT ACCOUNTANTS

To the shareholders of Germanos Telecom Bulgaria AD

Business Park
Mladost 4
Sofia, Bulgaria

We have audited the accompanying special-purpose standard Germanos Group of Companies forms (Group reporting package) for Germanos Telecom Bulgaria AD expressed in EURO as of 31 December 2005 and for the year then ended. The accompanying special-purpose standard company forms have been prepared solely to enable Germanos Group of Companies to prepare consolidated financial statements and not to report on Germanos Telecom Bulgaria AD as a separate entity. These standard forms are the responsibility of Germanos Telecom Bulgaria AD's management. Our responsibility is to express an opinion on these standard forms based on our audit.

We conducted our audit in accordance with International Standards on Auditing. Those Standards require that we plan and perform the audit to obtain reasonable assurance about whether the standard Germanos Group of Companies forms are free of material misstatement. An audit includes examining, on a test basis, evidence supporting the amounts and disclosures in the standard Germanos Group of Companies forms. An audit also include assessing the accounting principles used and significant estimates made by management, as well as evaluating the overall presentation of financial information in the standard Germanos Group of Companies forms. We believe that our audit provides a reasonable basis for our opinion.

In our opinion, the accompanying special-purpose standard company forms for Germanos Telecom Bulgaria AD as of 31 December 2005 and for the year then ended have been prepared, in all material respects, to give the information required to be shown in accordance with the procedures contained in the Germanos Group of Companies's accounting manual.

Without qualifying our opinion, we draw attention to the fact that these forms do not include all the disclosures and description of accounting policies, required by International Financial Reporting Standards (IFRS) and therefore they are not intended to present fairly the financial position of Germanos Telecom Bulgaria AD as of 31 December 2005 or the results of its operations or its cash flows for the year then ended in conformity with IFRS. Only a complete set of financial statements comprising a balance sheet, income statement, statement of changes in equity, cash flow statement and explanatory notes can provide a fair presentation of the company's financial position and results of operations.

This report is intended solely for the use of Germanos Group of Companies and Germanos Telecom Bulgaria AD management in connection with the audit of the consolidated financial statements of Germanos Group of Companies and should not be used for any other purpose.

PricewaterhouseCoopers Audit OOD

Sofia, 10 February 2006

PRICEWATERHOUSECOOPERS 

GERMANOS TELECOM SKOPJE

ΙΣΟΛΟΓΙΣΜΟΣ ΤΗΣ 31ης ΔΕΚΕΜΒΡΙΟΥ 2005

4η ΕΤΑΙΡΙΚΗ ΧΡΗΣΗ (1η ΙΑΝΟΥΑΡΙΟΥ - 31η ΔΕΚΕΜΒΡΙΟΥ 2005)

ΕΝΕΡΓΗΤΙΚΟ	2005	2004
Μη Κυκλοφοριακά Στοιχεία Ενεργητικού		
Ενώσματος Ακινήτοποιήσεις	546.659	574.934
Επενδύσεις σε ακίνητα		
Υπεράξια Επιχειρήσεων		
Αύλα περιουσιακά στοιχεία	173.095	176.068
Επενδύσεις Σε Θυγατρικές Επιχειρήσεις		
Επενδύσεις σε συνδεδεμένες επιχειρήσεις (που ενοποιούνται με τη μέθοδο της καθαρής θέσης)		
Λοιπές επενδύσεις		
Αναβαλλόμενες φορολογικές απαιτήσεις		
Χρηματοοικονομικά στοιχεία διαθέσιμα προς πώληση		
Χρηματοοικονομικά Στοιχεία Παραγώγων		
Λοιπές Μακροπρόθεσμες Απαιτήσεις	26.839	11.273
	746.593	762.275
Κυκλοφορούν Ενεργητικό		
Αποθέματα	1.371.589	1.003.923
Κατασκευαστικά Συμβόλαια		
Πελάτες και Λοιπές Εμπορικές Απαιτήσεις	577.589	818.248
Χρηματοοικονομικά στοιχεία διαθέσιμα προς πώληση		
Απαιτήσεις από θυγατρικές εταιρείες του Ομίλου	2.459	56.887
Λοιπές Απαιτήσεις	117.565	131.211
Λοιπά Κυκλοφοριακά στοιχεία Ενεργητικού	111.247	46.712
Παράγωγα Χρηματοοικονομικά Στοιχεία		
Χρηματοοικονομικά στοιχεία σε εύλογη αξία μέσω αποτελεσμάτων		
Ταμειακά διαθέσιμα και ισοδύναμα	500.414	485.579
	2.680.863	2.542.560
Πάγια στοιχεία κατηγοριοποιημένα ως Κρατούμενα προς πώληση		
Σύνολο Ενεργητικού	3.427.456	3.304.835
ΠΑΘΗΤΙΚΟ		
Ίδια κεφάλαια αποδιδόμενα στους μετόχους της Μητρικής		
Μετοχικό κεφάλαιο	500.000	500.000
Υπερ Το Άρτιο		
Αποθεματικά εύλογης αξίας		
Λοιπά αποθεματικά		
Αποθεματικά Μετατροπής Ισολογισμού	(21.547)	78.030
Αποτελέσματα Eis Νέων	223.930	40.378
Ίδια κεφάλαια αποδιδόμενα στους μετόχους της Μητρικής	702.383	618.408
Δικαιώματα Μειοψηφίας		
Σύνολο Ιδίων Κεφαλαίων	702.383	618.408
Μακροπρόθεσμες Υποχρεώσεις		
Μακροπρόθεσμες Δανειακές Υποχρεώσεις	0	3.767
Παράγωγα Χρηματοοικονομικά Στοιχεία		
Αναβαλλόμενες φορολογικές υποχρεώσεις	16.493	17.366
Υποχρεώσεις παροχών προσωπικού λόγω εξόδου από την υπηρεσία		
Λοιπές Μακροπρόθεσμες Υποχρεώσεις	0	0
Μακροπρόθεσμες Προβλέψεις		
Σύνολο Μακροπροθέσμων Υποχρεώσεων	16.493	21.133
Βραχυπρόθεσμες Υποχρεώσεις		
Προμηθευτές και λοιπές υποχρεώσεις	1.942.889	1.537.216
Τρέχουσες Φορολογικές Υποχρεώσεις	2.831	53.347
Βραχυπρόθεσμες Τραπεζικές Υποχρεώσεις	180.392	1.023.281
Μακροπρόθεσμες Υποχρεώσεις πληρωτέες στην Επόμενη Χρήση		
Υποχρεώσεις σε θυγατρικές εταιρείες του Ομίλου	572.054	42.315
Παράγωγα Χρηματοοικονομικά Στοιχεία		
Λοιπές Βραχυπρόθεσμες Υποχρεώσεις	10.414	9.135
Βραχυπρόθεσμες Προβλέψεις		
Σύνολο Βραχυπροθέσμων Υποχρεώσεων	2.708.580	2.665.294
Σύνολο Υποχρεώσεων	2.725.073	2.686.427
Υποχρεώσεις άμεσα συνδεδεμένες με μη κυκλοφορούντα Στοιχεία Ενεργητικού κατηγοριοποιημένα ως Κρατούμενα προς πώληση		
Σύνολο Ιδίων Κεφαλαίων και Καθαρής Θέσης	3.427.456	3.304.835
ΛΟΓΑΡΙΑΣΜΟΣ ΑΠΟΤΕΛΕΣΜΑΤΩΝ ΧΡΗΣΕΩΣ 31 ΔΕΚΕΜΒΡΙΟΥ 2005	2005	2004
Πωλήσεις	11.557.131	9.033.315
Κόστος Πωληθέντων	9.775.991	7.517.457
Μικτό Κέρδος	1.781.140	1.515.858
Λοιπά έσοδα εκμετάλλευσης	70.242	762.492
Έξοδα διάθεσης	951.578	1.303.415
Έξοδα διοίκησης	334.602	263.331
Έξοδα Έρευνας και Ανάπτυξης		
Λοιπά έξοδα εκμετάλλευσης	(152.703)	227.351
Αποτέλεσμα προ τόκων, φόρων και αποσβέσεων	412.499	484.253
Αποσβέσεις	136.056	115.300
Αποτέλεσμα προ τόκων και φόρων	276.443	368.953
Χρηματοοικονομικά Έσοδα	2.692	1.009
Χρηματοοικονομικά Έξοδα	160.827	208.809
Λοιπά Χρηματοοικονομικά Αποτελέσματα		78.030
Negative Goodwill Profit		
Κέρδη/ Ζημιές από συγγενείς επιχειρήσεις		
Κέρδη προ φόρων	118.308	239.183
Φόρος εισοδήματος	12.786	17.366
Καθαρά κέρδη περιόδου από συνεχιζόμενες δραστηριότητες	105.522	221.817
Μη συνεχιζόμενες λειτουργίες:		
Κέρδη περιόδου από μη συνεχιζόμενες δραστηριότητες		
Καθαρά κέρδη περιόδου		
Κατανεμμένα σε :		
Μετόχους της μητρικής		
Δικαιώματα μειοψηφίας		

REPORT OF THE AUDITORS

Germanos Telekom AD Skopje

We have audited the accompanying special-purpose financial statements of Germanos Telekom AD Skopje as of 31 December 2005 which were prepared in accordance with Germanos Group accounting policies as set out in Note 2. These financial statements are the responsibility of the Company's management. Our responsibility is to express an opinion on these financial statements based on our audit.

We conducted our audit in accordance with International Standards on Auditing. Those Standards require that we plan and perform the audit to obtain reasonable assurance about whether the financial statements are free of material misstatement. An audit includes examining, on a test basis, evidence supporting the amounts and disclosures in the financial statements. An audit also includes assessing the accounting principles used and significant estimates made by management, as well as evaluating the overall financial statement presentation. We believe that our audit provides a reasonable basis for our opinion.

The accompanying special-purpose financial statements have been prepared solely to enable Germanos SA, the parent company, to prepare consolidated financial statements and not to report on Germanos Telekom AD as a separate entity.

In our opinion, the accompanying special-purpose financial statements prepared for the Group consolidation purposes present fairly, in all material respects, the financial position of Germanos Telekom AD Skopje as at 31 December 2005 in accordance with the Germanos Group accounting policies.

This report is intended solely for the use of Germanos Group auditor's, in connection with the audit of the consolidated financial statements of the Germanos Group for the year ended 31 December 2005 and should not be used for any other purpose.

PricewaterhouseCoopers dooel

Skopje, 8 February 2006

PRICEWATERHOUSECOOPERS 

GERMANOS CYPRUS & INFOTEL LIMITED

ΕΝΟΠΙΩΜΕΝΟΣ ΙΣΟΛΟΓΙΣΜΟΣ ΤΗΣ 31ης ΔΕΚΕΜΒΡΙΟΥ 2005

ΕΝΕΡΓΗΤΙΚΟ	2005 £	2004 £
Μη Κυκλοφορούν ενεργητικό		
Ακίνητα, εγκαταστάσεις και εξοπλισμός	691.756	713.19
Αυθα στοιχεία ενεργητικού	297.162	711.760
	<u>988.918</u>	<u>1.424.953</u>
Κυκλοφορούν Ενεργητικό		
Αποθέματα	812.800	1.029.346
Εμπορικές και λοιπές απαιτήσεις	869.025	817.077
Μετρητά στο ταμείο και στην τράπεζα	6.699	85.167
	<u>1.688.524</u>	<u>1.931.590</u>
Σύνολο ενεργητικού	<u>2.677.442</u>	<u>3.356.543</u>
ΠΑΘΗΤΙΚΟ	2005 £	2004 £
Ίδια κεφάλαια και υποχρεώσεις		
Κεφάλαιο και αποθεματικά		
Μετοχικό κεφάλαιο	2.860.000	2.860.000
Αποθεματικό προόδου	(4.675.341)	(3.593.023)
Σύνολο ιδίων κεφαλαίων	<u>(1.815.341)</u>	<u>(733.023)</u>
Μη τρέχουσες υποχρεώσεις		
Δάνεια	113.809	138.915
Σύνολο μη τρέχουσων υποχρεώσεων	<u>113.809</u>	<u>138.915</u>
Τρέχουσες υποχρεώσεις		
Τραπεζικά παρατραβήγματα	1.229.107	2.027.592
Προεισηρηθείσες χρεωστών από εταιρείες φάκτοριγκ	57.371	77.602
Δάνεια	36.516	86.409
Εμπορικές και λοιπές υποχρεώσεις	3.055.980	1.759.048
Σύνολο τρέχουσων υποχρεώσεων	<u>4.378.974</u>	<u>3.950.651</u>
Σύνολο υποχρεώσεων	<u>4.492.783</u>	<u>4.089.566</u>
Σύνολο ιδίων κεφαλαίων και υποχρεώσεων	<u>2.677.442</u>	<u>3.356.543</u>
ΛΟΓΑΡΙΑΣΜΟΣ ΑΠΟΤΕΛΕΣΜΑΤΩΝ ΤΗΣ ΧΡΗΣΕΩΣ 31 ΔΕΚΕΜΒΡΙΟΥ 2005	2005 £	2004 £
Κύκλος εργασιών	8.224.810	8.676.386
Κόστος πωλήσεων	(7.101.086)	(7.750.898)
Μικτό κέρδος	<u>1.123.724</u>	<u>925.488</u>
Άλλα εισοδήματα από εργασίες	493.501	326.955
Εξοδα διοίκησης και πωλήσεων	(2.430.135)	(2.179.580)
Ζημία από εργασίες πριν τα έξοδα χρηματοδότησης	<u>(812.910)</u>	<u>(927.137)</u>
Εξοδα χρηματοδότησης	(269.408)	(299.190)
Ζημία έτους	<u>(1.082.318)</u>	<u>(1.226.327)</u>
ΚΑΤΑΣΤΑΣΗ ΤΑΜΕΙΑΚΩΝ ΡΟΩΝ ΧΡΗΣΕΩΣ 31 ΔΕΚΕΜΒΡΙΟΥ 2005	2005 £	2004 £
Ταμειακή ροή από εργασίες		
Ζημία έτους	(1.082.318)	(1.226.327)
Αναπροσαρμογή για:		
Αποσβέσεις ακινήτων, εγκαταστάσεων και εξοπλισμού	121.878	143.079
Αποσβέσεις άλλων στοιχείων ενεργητικού	40.334	82.300
Ζημία/(κέρδος) από πώληση ακινήτων, εγκαταστάσεων και εξοπλισμού	1.961	(347)
Διαγραφές άλλων στοιχείων ενεργητικού	393.489	-
Τόκους πληρωτέους	186.459	226.863
Ζημία έτους πριν τις αλλαγές στο κεφάλαιο κίνησης	<u>(338.197)</u>	<u>(774.432)</u>
Μείωση στα αποθέματα	216.546	292.327
Αύξηση στις εμπορικές και λοιπές απαιτήσεις	(51.948)	(205.374)
Αύξηση στις εμπορικές και λοιπές υποχρεώσεις	1.296.932	704.304
Καθαρή ταμειακή ροή από εργασίες	<u>1.123.333</u>	<u>16.825</u>
Ταμειακή ροή για επενδυτικές δραστηριότητες		
Πληρωμές για αγορά ακινήτων, εγκαταστάσεων και εξοπλισμού	(119.802)	(188.080)
Πληρωμές για αγορά άλλων στοιχείων ενεργητικού	(19.225)	(29.406)
Εισπράξεις από πώληση ακινήτων, εγκαταστάσεων και εξοπλισμού	17.400	10.631
Καθαρή ταμειακή ροή για επενδυτικές δραστηριότητες	<u>(121.627)</u>	<u>(206.855)</u>
Ταμειακή ροή για χρηματοδοτικές δραστηριότητες		
Εισπράξεις από έκδοση νέου μετοχικού κεφαλαίου	-	300.000
Μείωση προεισηρηθείσες χρεωστών από εταιρείες φάκτοριγκ	(20.231)	(3.369)
Αποπληρωμή δανείων	(74.999)	(144.547)
Τόκοι που πληρώθηκαν	(186.459)	(226.863)
Καθαρή ταμειακή ροή για χρηματοδοτικές δραστηριότητες	<u>(281.689)</u>	<u>(74.779)</u>
Καθαρή αύξηση/(μείωση) μετρητών και αντίστοιχων μετρητών	<u>720.017</u>	<u>(264.809)</u>
Μετρητά και αντίστοιχα μετρητών στην αρχή του έτους	<u>(1.942.425)</u>	<u>(1.677.616)</u>
Μετρητά και αντίστοιχα μετρητών στο τέλος του έτους	<u>(1.222.408)</u>	<u>(1.942.425)</u>
Τα μετρητά και αντίστοιχα μετρητών αποτελούνται από:		
Μετρητά στο ταμείο και στην τράπεζα	6.699	85.167
Τραπεζικά παρατραβήγματα	(1.229.107)	(2.027.592)
	<u>(1.222.408)</u>	<u>(1.942.425)</u>

ΠΙΣΤΟΠΟΙΗΤΙΚΟ

Έτος που έληξε στις 31 Δεκεμβρίου 2005

Απ' ότι καλύτερα γνωρίζουμε και πιστεύουμε ότι:

1. Όλο το εισόδημα του έτους καταχωρήθηκε ορθά στα λογιστικά βιβλία που παρουσιάστηκαν στους κ.κ. KPMG.
2. Όλα τα έξοδα του έτους αφορούν δαπάνες που έγιναν αποκλειστικά για την εξασφάλιση των εισοδημάτων που αναφέρονται στην πιο πάνω παράγραφο και καταχωρήθηκαν ορθά στα λογιστικά βιβλία που παρουσιάστηκαν στους κ.κ. KPMG.
3. Όλες οι συναλλαγές που επηρεάζουν την κατάσταση της επιχείρησης για το έτος καταχωρήθηκαν ορθά στα λογιστικά βιβλία και τα αντίστοιχα δικαιολογητικά παρουσιάστηκαν στους κ.κ. KPMG.
4. Όλα τα αποθεματικά καταχωρήθηκαν με ορθό τρόπο και έγιναν όλες οι αναγκαίες προβλέψεις στα λογιστικά βιβλία που υποβλήθηκαν στους κ.κ. KPMG.
5. Όλο το ενεργητικό και παθητικό καταχωρήθηκε με ορθό τρόπο στις 31 Δεκεμβρίου 2005 στα λογιστικά βιβλία που υποβλήθηκαν στους κ.κ. KPMG.
6. Δεν υπήρχαν κεφαλαιουχικές υποχρεώσεις στις 31 Δεκεμβρίου 2005 εκτός από εκείνες που φαίνονται στις οικονομικές καταστάσεις.
7. Η Εταιρεία δεν είχε αξιόλογες ενδεχόμενες υποχρεώσεις που πηγάζουν από αγωγές ή άλλα θέματα εκτός από εκείνες που φαίνονται στις οικονομικές καταστάσεις.
8. Δεν συνέβηκαν οποιαδήποτε γεγονότα από τις 31 Δεκεμβρίου 2005 που θα μπορούσαν να επηρεάσουν αισθητά την αληθινή και δίκαιη εικόνα των οικονομικών καταστάσεων στις 31 Δεκεμβρίου 2005.

Λευκωσία, 6 Φεβρουαρίου 2006

GERMANOS TELECOM UKRAINE

ΙΣΟΛΟΓΙΣΜΟΣ ΤΗΣ 31ης ΔΕΚΕΜΒΡΙΟΥ 2005

2η ΕΤΑΙΡΙΚΗ ΧΡΗΣΗ (1η ΙΑΝΟΥΑΡΙΟΥ - 31η ΔΕΚΕΜΒΡΙΟΥ 2005)

ΕΝΕΡΓΗΤΙΚΟ	2005	2004
Μη Κυκλοφορικά Στοιχεία Ενεργητικού		
Ενώσματος Ακινήτοποιήσεις	1.542.919	45.972
Επενδύσεις σε ακίνητα		
Υπεραξία Επιχειρήσεως		
Άυλα περιουσιακά στοιχεία	812.794	0
Επενδύσεις Σε Θυγατρικές Επιχειρήσεις		
Επενδύσεις σε συνδεδεμένες επιχειρήσεις (που ενοποιούνται με τη μέθοδο της καθαρής θέσης)		
Λοιπές επενδύσεις		
Αναβαλλόμενες φορολογικές απαιτήσεις	559.872	
Χρηματοοικονομικά στοιχεία διαθέσιμα προς πώληση		
Χρηματοοικονομικά Στοιχεία Παραγώνων		
Λοιπές Μακροπρόθεσμες Απαιτήσεις		
	<u>2.915.585</u>	<u>45.972</u>
Κυκλοφορούν Ενεργητικό		
Αποθέματα	1.220.425	1.479
Κατασκευαστικά Συμβόλαια		
Πελάτες και Λοιπές Εμπορικές Απαιτήσεις	1.909	
Χρηματοοικονομικά στοιχεία διαθέσιμα προς πώληση		
Απαιτήσεις από Θυγατρικές εταιρείες του Ομίλου	274.288	
Λοιπές Απαιτήσεις	894.213	107.922
Λοιπά Κυκλοφορικά στοιχεία Ενεργητικού	78.180	224.987
Παράγωγα Χρηματοοικονομικά Στοιχεία		
Χρηματοοικονομικά στοιχεία σε εύλογη αξία μέσω αποτελεσμάτων		
Ταμειακά διαθέσιμα και ισοδύναμα	270.256	8.349
	<u>2.739.271</u>	<u>342.737</u>
Πόγια στοιχεία κατηγοριοποιημένα ως Κρατούμενα προς πώληση		
Σύνολο Ενεργητικού	<u>5.654.856</u>	<u>388.709</u>
ΠΑΘΗΤΙΚΟ	2005	2004
Ίδια κεφάλαια αποδιδόμενα στους μετόχους της Μητρικής		
Μετοχικό κεφάλαιο	1.945.920	41.664
Υπερ Το Άρτιο		
Αποθεματικά εύλογης αξίας		
Λοιπά αποθεματικά		
Αποθεματικά Μετατροπής Ισολογισμού	230.861	
Αποτελέσματα Eis Νέων	(1.719.182)	
Ίδια κεφάλαια αποδιδόμενα στους μετόχους της Μητρικής	<u>457.599</u>	<u>41.664</u>
Δικαιώματα Μειοψηφίας		
Σύνολο Ιδίων Κεφαλαίων	<u>457.599</u>	<u>41.664</u>
Μακροπρόθεσμες Υποχρεώσεις		
Μακροπρόθεσμες Δανειακές Υποχρεώσεις		
Παράγωγα Χρηματοοικονομικά Στοιχεία		
Αναβαλλόμενες φορολογικές υποχρεώσεις	0	0
Υποχρεώσεις παροχών προσωπικού λόγω εξόδου από την υπηρεσία		
Λοιπές Μακροπρόθεσμες Υποχρεώσεις		
Μακροπρόθεσμες Προβλέψεις		
Σύνολο Μακροπροθέσμων Υποχρεώσεων	<u>0</u>	<u>0</u>
Βραχυπρόθεσμες Υποχρεώσεις		
Προμηθευτές και λοιπές υποχρεώσεις	1.065.771	102
Τρέχουσες Φορολογικές Υποχρεώσεις	545	11.271
Βραχυπρόθεσμες Τραπεζικές Υποχρεώσεις	4.000.000	310.861
Μακροπρόθεσμες Υποχρεώσεις πληρωτέες στην Επόμενη Χρήση		
Υποχρεώσεις σε Θυγατρικές εταιρείες του Ομίλου	110.103	24.705
Παράγωγα Χρηματοοικονομικά Στοιχεία		
Λοιπές Βραχυπρόθεσμες Υποχρεώσεις	20.838	106
Βραχυπρόθεσμες Προβλέψεις		
Σύνολο Βραχυπροθέσμων Υποχρεώσεων	<u>5.197.257</u>	<u>347.045</u>
Σύνολο Υποχρεώσεων	<u>5.197.257</u>	<u>347.045</u>
Υποχρεώσεις άμεσα συνδεδεμένες με μη κυκλοφορούντα Στοιχεία Ενεργητικού κατηγοριοποιημένα ως Κρατούμενα προς πώληση		
Σύνολο Ιδίων Κεφαλαίων και Καθαρής Θέσης	<u>5.654.856</u>	<u>388.709</u>
ΛΟΓΑΡΙΑΣΜΟΣ ΑΠΟΤΕΛΕΣΜΑΤΩΝ ΧΡΗΣΕΩΣ 31 ΔΕΚΕΜΒΡΙΟΥ 2005	2005	2004
Πωλήσεις	<u>6.877.274</u>	
Κόστος Πωληθέντων	6.774.268	
Μικτό Κέρδος	<u>103.006</u>	<u>0</u>
Λοιπά έσοδα εκμετάλλευσης	136.340	
Έξοδα διάθεσης	1.839.890	
Έξοδα διοίκησης	332.659	
Έξοδα Έρευνας και Ανάπτυξης		
Λοιπά έξοδα εκμετάλλευσης	(18.561)	
Αποτέλεσμα προ τόκων, φόρων και αποσβέσεων	<u>(1.951.764)</u>	<u>0</u>
Αποσβέσεις	196.532	59
Αποτέλεσμα προ τόκων και φόρων	<u>(2.148.296)</u>	<u>(59)</u>
Χρηματοοικονομικά Έσοδα	2.556	
Χρηματοοικονομικά Έξοδα	98.330	1.037
Λοιπά Χρηματοοικονομικά Αποτελέσματα	0	1.096
Negative Goodwill Profit		
Κέρδη/ Ζημιές από συγγενείς επιχειρήσεις		
Κέρδη προ φόρων	<u>(2.244.070)</u>	<u>0</u>
Φόρος εισοδήματος	(524.888)	
Καθαρά κέρδη περιόδου από συνεχιζόμενες δραστηριότητες	<u>(1.719.182)</u>	<u>0</u>
Μη συνεχιζόμενες λειτουργίες:		
Κέρδη περιόδου από μη συνεχιζόμενες δραστηριότητες		
Καθαρά κέρδη περιόδου		
Κατανομημένα σε :		
Μετόχους της μητρικής		
Δικαιώματα μειοψηφία		

INDEPENDENT AUDITORS' REPORT

To the auditors of Germanos S.A.:

We have audited the consolidation reporting package of Closed Joint Stock Company "Germanos Telecom Ukraine" (referred hereinafter the "Company") as of 31 December 2005 and for the year then ended, that includes balance sheet as of 31 December 2005 and statements of profit and loss, changes in shareholders' equity, cash flows for the year then ended, and other supplementary schedules (hereinafter referred to as the "consolidation reporting package"). The consolidation reporting package is the responsibility of the Company's management. Our responsibility is to express an opinion on the consolidation reporting package based on our audit. The scope and procedures performed were based on the audit materiality level of Euro 1,000 thousand, which may be higher than that appropriate for the purpose of forming an opinion on the consolidation reporting package of the Company on a stand alone basis.

As described therein, the consolidation reporting package of the Company has been prepared in accordance with Germanos group of companies accounting manual for inclusion in the consolidated financial statements of Germanos S.A. (hereinafter referred to as the "Parent") and is intended solely for that purpose.

We conducted our audit in accordance with International Standards on Auditing. Those standards require that we plan and perform the audit to obtain reasonable assurance about whether the consolidation reporting package is free of material misstatement. An audit includes examining, on a test basis, evidence supporting the amounts and disclosures in the consolidation reporting package. An audit also includes assessing the accounting principles used and significant estimates made by management, as well as evaluating the overall consolidation reporting package presentation. We believe that our audit provides a reasonable basis for our opinion.

In our opinion, except for the effects of any adjustments that might have been identified had we used a lower audit materiality level appropriate for the purpose of forming an opinion on the consolidation reporting package of the Company on the stand alone basis rather than the audit materiality level referred to above, the consolidation reporting package as of 31 December 2005 and for the year then ended, showing total assets in the amount of Euro 5,655 thousand, total liabilities - Euro 5,197 thousand, total equity - Euro 458 thousand, net loss after tax - Euro 1,719 thousand, has been prepared in accordance with the Germanos group of companies accounting manual and the disclosure and presentation requirements of the Parent as contained in the consolidation reporting package.

We limit our opinion on the consolidation reporting package to the amounts stated in the consolidation reporting package presentation currency - Euro. We express no opinion on amounts in the consolidation reporting package stated in currencies other than Euro.

We were not engaged to audit the amounts and disclosures provided in the consolidation package as of 31 December 2004 and for the year then ended, and accordingly, we do not express an opinion on comparative information presented in the consolidation reporting package.

Without qualifying our opinion, we draw your attention to the issues stated in the Appendix A to the Independent auditors' report.

This report is intended solely for the use of the auditors of Germanos S.A. in connection with the audit of the consolidated financial statements of Germanos S.A., and should not be used for any other purpose.

Deloitte

Kyiv, 27 January 2006

Deloitte.

SUNLIGHT UKRAINE

ΙΣΟΛΟΓΙΣΜΟΣ ΤΗΣ 31ης ΔΕΚΕΜΒΡΙΟΥ 2005
4η ΕΤΑΙΡΙΚΗ ΧΡΗΣΗ (1η ΙΑΝΟΥΑΡΙΟΥ - 31η ΔΕΚΕΜΒΡΙΟΥ 2005)

ΕΝΕΡΓΗΤΙΚΟ	2005	2004
Μη Κυκλοφορικά Στοιχεία Ενεργητικού		
Ενώματα Ακινήτων	873.180	144.779
Επενδύσεις σε ακίνητα		
Υπεράξια Επιχειρήσεων		
Άυλα περιουσιακά στοιχεία	50.825	20.298
Επενδύσεις Σε Θυγατρικές Επιχειρήσεις		
Επενδύσεις σε συνδεδεμένες επιχειρήσεις (που ενοποιούνται με τη μεθοδο της καθαρής θέσης)		
Λοιπές επενδύσεις		
Αναβαλλόμενες φορολογικές απαιτήσεις	0	163.205
Χρηματοοικονομικά στοιχεία διαθέσιμα προς πώληση		
Χρηματοοικονομικά Στοιχεία Παραγώνων		
Λοιπές Μακροπρόθεσμες Απαιτήσεις		
	924.005	328.282
Κυκλοφορούν Ενεργητικό		
Αποθέματα	1.255.976	345.946
Κατασκευαστικά Συμβόλαια		
Πελάτες και Λοιπές Εμπορικές Απαιτήσεις	996.417	153.537
Χρηματοοικονομικά στοιχεία διαθέσιμα προς πώληση		
Απαιτήσεις από θυγατρικές εταιρείες του Ομίλου	45.041	24.705
Λοιπές Απαιτήσεις	436.554	359.796
Λοιπά Κυκλοφορικά στοιχεία Ενεργητικού		
Παράγωγα Χρηματοοικονομικά Στοιχεία		
Χρηματοοικονομικά στοιχεία σε εύλογη αξία μέσω αποθεμαμάτων		
Ταμειακά διαθέσιμα και ισοδύναμα	245.332	134.568
	2.979.320	1.018.552
Πάγια στοιχεία κατηγοριοποιημένα ως Κρατούμενα προς πώληση		
Σύνολο Ενεργητικού	3.903.325	1.346.834
ΠΑΘΗΤΙΚΟ	2005	2004
Ίδια κεφάλαια αποδιδόμενα στους μετόχους της Μητρικής		
Μετοχικό κεφάλαιο	1.346.257	346.257
Υπερ Το Άριστο		
Αποθεματικά - εύλογης αξίας		
Λοιπά αποθεματικά		
Αποθεματικά Μετατροπής Ισολογισμού	(160.756)	66.382
Αποτελέσματα Εισ Νέων	(602.411)	(681.099)
Ίδια κεφάλαια αποδιδόμενα στους μετόχους της Μητρικής	583.090	-268.460
Δικαιώματα Μειοψηφίας		
Σύνολο Ιδίων Κεφαλαίων	583.090	-268.460
Μακροπρόθεσμες Υποχρεώσεις		
Μακροπρόθεσμες Δανειακές Υποχρεώσεις		
Παράγωγα Χρηματοοικονομικά Στοιχεία		
Αναβαλλόμενες φορολογικές υποχρεώσεις	15.929	
Υποχρεώσεις παροχών προσωπικού λόγω εξόδου από την υπηρεσία		
Λοιπές Μακροπρόθεσμες Υποχρεώσεις		
Μακροπρόθεσμες Προβλήψεις		
Σύνολο Μακροπρόθεσμων Υποχρεώσεων	15.929	0
Βραχυπρόθεσμες Υποχρεώσεις		
Προμηθευτές και λοιπές υποχρεώσεις	1.044.968	15.156
Τρέχουσες Φορολογικές Υποχρεώσεις		38.771
Βραχυπρόθεσμες Τραπεζικές Υποχρεώσεις	1.200.000	350.000
Μακροπρόθεσμες Υποχρεώσεις πληρωτέες στην Επόμενη Χρήση		
Υποχρεώσεις σε θυγατρικές εταιρείες του Ομίλου	1.003.321	1.204.576
Παράγωγα Χρηματοοικονομικά Στοιχεία		
Λοιπές Βραχυπρόθεσμες Υποχρεώσεις	56.017	6.791
Βραχυπρόθεσμες Προβλήψεις		
Σύνολο Βραχυπρόθεσμων Υποχρεώσεων	3.304.306	1.615.294
Σύνολο Υποχρεώσεων	3.320.235	1.615.294
Υποχρεώσεις άμεσα συνδεδεμένες με μη κυκλοφορούντα Στοιχεία Ενεργητικού κατηγοριοποιημένα ως Κρατούμενα προς πώληση		
Σύνολο Ιδίων Κεφαλαίων και Καθαρής Θέσης	3.903.325	1.346.834
ΛΟΓΑΡΙΑΣΜΟΣ ΑΠΟΤΕΛΕΣΜΑΤΩΝ ΧΡΗΣΕΩΣ 31 ΔΕΚΕΜΒΡΙΟΥ 2005	2005	2004
Πωλήσεις	8.268.003	1.147.416
Κόστος Πωληθέντων	7.074.817	960.385
Μικτό Κέρδος	1.193.186	187.031
Λοιπά έσοδα εκμετάλλευσης	656.828	142.043
Έξοδα διάθεσης	904.829	200.353
Έξοδα διοίκησης	506.233	116.714
Έξοδα Έρευνας και Ανάπτυξης		
Λοιπά έσοδα εκμετάλλευσης	(42.161)	(228.995)
Αποτέλεσμα προ τόκων, φόρων και αποσβέσεων	396.791	(216.988)
Αποσβέσεις	107.368	16.044
Αποτέλεσμα προ τόκων και φόρων	289.423	(233.032)
Χρηματοοικονομικά Έσοδα	1.665	3.961
Χρηματοοικονομικά Έξοδα	44.459	4.138
Λοιπά Χρηματοοικονομικά Αποτελέσματα	0	
Negative Goodwill Profit		
Κέρδη/ Ζημιές από συγγενείς επιχειρήσεις		
Κέρδη προ φόρων	246.629	(233.209)
Φόρος εισοδήματος	167.941	(163.205)
Καθαρά κέρδη περιόδου από συνεχιζόμενες δραστηριότητες	78.688	(70.004)
Μη συνεχιζόμενες λειτουργίες:		
Κέρδη περιόδου από μη συνεχιζόμενες δραστηριότητες		
Καθαρά κέρδη περιόδου		

Καταγενημένα σε :
Μετόχους της μητρικής
Δικαιώματα μειοψηφίας

INDEPENDENT AUDITORS' REPORT

To the auditors of Germanos S.A.:

We have audited the consolidation reporting package of Limited Liability Company "Sunlight Ukraine S.R.L." (referred hereinafter the "Company") as of 31 December 2005 and for the year then ended, that includes balance sheet as of 31 December 2005 and statements of profit and loss, changes in shareholders' equity, cash flows for the year then ended, and other supplementary schedules (hereinafter referred to as the "consolidation reporting package"). The consolidation reporting package is the responsibility of the Company's management. Our responsibility is to express an opinion on the consolidation reporting package based on our audit. The scope and procedures performed were based on the audit materiality level of Euro 1,000 thousand, which may be higher than that appropriate for the purpose of forming an opinion on the consolidation reporting package of the Company on a stand alone basis.

As described therein, the consolidation reporting package of the Company has been prepared in accordance with Germanos group of companies accounting manual for inclusion in the consolidated financial statements of Germanos S.A. (hereinafter referred to as the "Parent") and is intended solely for that purpose.

We conducted our audit in accordance with International Standards on Auditing. Those standards require that we plan and perform the audit to obtain reasonable assurance about whether the consolidation reporting package is free of material misstatement. An audit includes examining, on a test basis, evidence supporting the amounts and disclosures in the consolidation reporting package. An audit also includes assessing the accounting principles used and significant estimates made by management, as well as evaluating the overall consolidation reporting package presentation. We believe that our audit provides a reasonable basis for our opinion.

In our opinion, except for the effects of any adjustments that might have been identified had we used a lower audit materiality level appropriate for the purpose of forming an opinion on the consolidation reporting package of the Company on the stand alone basis rather than the audit materiality level referred to above, the consolidation reporting package as of 31 December 2005 and for the year then ended, showing total assets in the amount of Euro 3,903 thousand, total liabilities - Euro 3,320 thousand, total equity - Euro 583 thousand, net income after tax - Euro 79 thousand, has been prepared in accordance with the Germanos group of companies accounting manual and the disclosure and presentation requirements of the Parent as contained in the consolidation reporting package.

We limit our opinion on the consolidation reporting package to the amounts stated in the consolidation reporting package presentation currency - Euro. We express no opinion on amounts in the consolidation reporting package stated in currencies other than Euro.

We were not engaged to audit the amounts and disclosures provided in the consolidation package as of 31 December 2004 and for the year then ended, and accordingly, we do not express an opinion on comparative information presented in the consolidation reporting package.

Without qualifying our opinion, we draw your attention to the issues stated in the Appendix A to the Independent auditors' report.

This report is intended solely for the use of the auditors of Germanos S.A. in connection with the audit of the consolidated financial statements of Germanos S.A., and should not be used for any other purpose.

Deloitte

Kyiv, 27 January 2006

Deloitte.

SUNLIGHT TRADING D.O.O. BEOGRAD

ΙΣΟΛΟΓΙΣΜΟΣ ΤΗΣ 31ης ΔΕΚΕΜΒΡΙΟΥ 2005

1η ΕΤΑΙΡΙΚΗ ΧΡΗΣΗ (1η ΙΑΝΟΥΑΡΙΟΥ - 31η ΔΕΚΕΜΒΡΙΟΥ 2005)

ΕΝΕΡΓΗΤΙΚΟ	2005	2004
Μη Κυκλοφοριακά Στοιχεία Ενεργητικού		
Ενσώματες Ακίνητοποιήσεις	26.585	0
Επενδύσεις σε ακίνητα		
Υπεράξια Επιχειρήσεων		
Αύτλα περιουσιακά στοιχεία		
Επενδύσεις Σε Θυγατρικές Επιχειρήσεις		
Επενδύσεις σε συνδεδεμένες επιχειρήσεις (που ενοποιούνται με τη μέθοδο της καθαρής θέσης)		
Λοιπές επενδύσεις		
Αναβαλλόμενες φορολογικές απαιτήσεις		
Χρηματοοικονομικά στοιχεία διαθέσιμα προς πώληση		
Χρηματοοικονομικά Στοιχεία Παραγώνων		
Λοιπές Μακροπρόθεσμες Απαιτήσεις		
	<u>26.585</u>	<u>0</u>
Κυκλοφορούν Ενεργητικό		
Αποθέματα	77.059	
Κατασκευαστικά Συμβόλαια		
Πελάτες και Λοιπές Εμπορικές Απαιτήσεις	5.108	
Χρηματοοικονομικά στοιχεία διαθέσιμα προς πώληση		
Απαιτήσεις από Θυγατρικές εταιρείες του Ομίλου		
Λοιπές Απαιτήσεις	10.599	
Λοιπά Κυκλοφοριακά στοιχεία Ενεργητικού	0	
Παράγωγα Χρηματοοικονομικά Στοιχεία		
Χρηματοοικονομικά στοιχεία σε εύληγη αξία μέσω αποτελεσμάτων		
Ταμειακά διαθέσιμα και ισοδύναμα	14.904	
	<u>107.670</u>	<u>0</u>
Πάγια στοιχεία κατηγοριοποιημένα ως Κρατούμενα προς πώληση		
Σύνολο Ενεργητικού	<u>134.255</u>	<u>0</u>

ΠΑΘΗΤΙΚΟ

Ίδια κεφάλαια αποδιδόμενα στους μετόχους της Μητρικής		
Μετοχικό κεφάλαιο	10.000	0
Υπερ Το Άριστο		
Αποθεματικά εύληγης αξίας		
Λοιπά αποθεματικά		
Αποθεματικά Μετατροπής Ισολογισμού	495	
Αποτελέσματα Εισ Νέων	-12.712	0
Ίδια κεφάλαια αποδιδόμενα στους μετόχους της Μητρικής	<u>-2.217</u>	<u>0</u>
Δικαιώματα Μειοψηφίας		
Σύνολο Ιδίων Κεφαλαίων	<u>-2.217</u>	<u>0</u>

Μακροπρόθεσμες Υποχρεώσεις

Μακροπρόθεσμες Δανειακές Υποχρεώσεις		
Παράγωγα Χρηματοοικονομικά Στοιχεία		
Αναβαλλόμενες φορολογικές υποχρεώσεις		
Υποχρεώσεις παροχών προσωπικού λόγω εξόδου από την υπηρεσία		
Λοιπές Μακροπρόθεσμες Υποχρεώσεις	0	0
Μακροπρόθεσμες Προβλέψεις		
Σύνολο Μακροπρόθεσμων Υποχρεώσεων	<u>0</u>	<u>0</u>

Βραχυπρόθεσμες Υποχρεώσεις

Προμηθευτές και λοιπές υποχρεώσεις	78.482	0
Τρέχουσες Φορολογικές Υποχρεώσεις		
Βραχυπρόθεσμες Τραπεζικές Υποχρεώσεις	33.684	0
Μακροπρόθεσμες Υποχρεώσεις πληρωτέες στην Επόμενη Χρήση		
Υποχρεώσεις σε Θυγατρικές εταιρείες του Ομίλου	24.306	0
Παράγωγα Χρηματοοικονομικά Στοιχεία		
Λοιπές Βραχυπρόθεσμες Υποχρεώσεις	0	0
Βραχυπρόθεσμες Προβλέψεις		
Σύνολο Βραχυπρόθεσμων Υποχρεώσεων	<u>136.472</u>	<u>0</u>
Σύνολο Υποχρεώσεων	<u>136.472</u>	<u>0</u>

Υποχρεώσεις άμεσα συνδεδεμένες με μη κυκλοφορούντα Στοιχεία Ενεργητικού κατηγοριοποιημένα ως Κρατούμενα προς πώληση

Σύνολο Ιδίων Κεφαλαίων και Καθαρής Θέσης	<u>134.255</u>	<u>0</u>
---	----------------	----------

ΛΟΓΑΡΙΑΣΜΟΣ ΑΠΟΤΕΛΕΣΜΑΤΩΝ ΧΡΗΣΕΩΣ 31 ΔΕΚΕΜΒΡΙΟΥ 2005

	2005	2004
Πωλήσεις	71.086	0
Κόστος Πωληθέντων	59.239	
Μικτό Κέρδος	11.847	0
Λοιπά έσοδα εκμετάλλευσης	1.527	0
Έξοδα διάθεσης	23.261	0
Έξοδα διοίκησης		
Έξοδα Έρευνας και Ανάπτυξης		
Λοιπά έξοδα εκμετάλλευσης	(326)	0
Αποτέλεσμα προ τόκων, φόρων και αποσβέσεων	(10.213)	0
Αποσβέσεις	892	0
Αποτέλεσμα προ τόκων και φόρων	(11.105)	0
Χρηματοοικονομικά Έσοδα	0	0
Χρηματοοικονομικά Έξοδα	1.607	0
Λοιπά Χρηματοοικονομικά Αποτελέσματα		
Negative Goodwill Profit		
Κέρδη/ Ζημιές από συγγενείς επιχειρήσεις		
Κέρδη προ φόρων	(12.712)	0
Φόρος εισοδήματος	0	0
Καθαρά κέρδη περιόδου από συνεχιζόμενες δραστηριότητες	(12.712)	0

Μη συνεχιζόμενες ηιευουργίες:

Κέρδη περιόδου από μη συνεχιζόμενες δραστηριότητες

Καθαρά κέρδη περιόδου

Κατανεμημένα σε :

Μετόχους της μητρικής

Δικαιώματα μειοψηφίας

SUNLIGHT BATTERIES GMBH
 ΙΣΟΛΟΓΙΣΜΟΣ ΤΗΣ 31ης ΔΕΚΕΜΒΡΙΟΥ 2005
 2η ΕΤΑΙΡΙΚΗ ΧΡΗΣΗ (1η ΙΑΝΟΥΑΡΙΟΥ - 31η ΔΕΚΕΜΒΡΙΟΥ 2005)

ΕΝΕΡΓΗΤΙΚΟ	2005	2004
Μη Κυκλοφοριακά Στοιχεία Ενεργητικού		
Εγώματες Ακίνητοποιήσεις	10.542	13.464
Επενδύσεις σε ακίνητα		
Υπεράξια Επιχειρήσεων		
Αύλα περιουσιακά στοιχεία		
Επενδύσεις Σε Θυγατρικές Επιχειρήσεις		
Επενδύσεις σε συνδεδεμένες επιχειρήσεις (που ενοποιούνται με τη μέθοδο της καθαρής θέσης)		
Λοιπές επενδύσεις		
Αναβαλλόμενες φορολογικές απαιτήσεις		934
Χρηματοοικονομικά στοιχεία διαθέσιμα προς πώληση		
Χρηματοοικονομικά Στοιχεία Παραγώνων		
Λοιπές Μακροπρόθεσμες Απαιτήσεις		
	10.542	14.398
Κυκλοφορούν Ενεργητικό		
Αποθέματα		
Κατασκευαστικά Συμβόλαια		
Πελάτες και Λοιπές Εμπορικές Απαιτήσεις		
Χρηματοοικονομικά στοιχεία διαθέσιμα προς πώληση		
Απαιτήσεις από θυγατρικές εταιρείες του Ομίλου		
Λοιπές Απαιτήσεις	2.584	5.852
Λοιπά Κυκλοφοριακά στοιχεία Ενεργητικού	11.115	
Παράγωγα Χρηματοοικονομικά Στοιχεία		
Χρηματοοικονομικά στοιχεία σε εύλογη αξία μέσω αποτελεσμάτων		
Ταμειακά διαθέσιμα και ισοδύναμα	74.179	59.849
	87.878	65.701
Πάγια στοιχεία κατηγοριοποιημένα ως Κρατούμενα προς πώληση		
Σύνολο Ενεργητικού	98.420	80.099
ΠΑΘΗΤΙΚΟ		
Ίδια κεφάλαια αποδιδόμενα στους μετόχους της Μητρικής		
Μετοχικό κεφάλαιο	25.000	25.000
Υπερ Το Άρτιο		
Αποθεματικά εύλογης αξίας		
Λοιπά αποθεματικά		
Αποθεματικά Μετατροπής Ισολογισμού		
Αποτελέσματα Εισ Νέων	4.839	900
Ίδια κεφάλαια αποδιδόμενα στους μετόχους της Μητρικής	29.839	25.900
Δικαιώματα Μειοψηφίας		
Σύνολο Ιδίων Κεφαλαίων	29.839	25.900
Μακροπρόθεσμες Υποχρεώσεις		
Μακροπρόθεσμες Δανειακές Υποχρεώσεις		
Παράγωγα Χρηματοοικονομικά Στοιχεία		
Αναβαλλόμενες φορολογικές υποχρεώσεις		
Υποχρεώσεις παροχών προσωπικού λόγω εξόδου από την υπηρεσία		
Λοιπές Μακροπρόθεσμες Υποχρεώσεις		5.092
Μακροπρόθεσμες Προβλέψεις		
Σύνολο Μακροπρόθεσμων Υποχρεώσεων	0	5.092
Βραχυπρόθεσμες Υποχρεώσεις		
Προμηθευτές και λοιπές υποχρεώσεις	15.718	21.983
Τρέχουσες Φορολογικές Υποχρεώσεις		
Βραχυπρόθεσμες Τραπεζικές Υποχρεώσεις		
Μακροπρόθεσμες Υποχρεώσεις πληρωτέες στην Επόμενη Χρήση		
Υποχρεώσεις σε θυγατρικές εταιρείες του Ομίλου		
Παράγωγα Χρηματοοικονομικά Στοιχεία		
Λοιπές Βραχυπρόθεσμες Υποχρεώσεις	38.047	20.940
Βραχυπρόθεσμες Προβλέψεις	14.815	6.184
Σύνολο Βραχυπρόθεσμων Υποχρεώσεων	68.581	49.107
Σύνολο Υποχρεώσεων	68.581	54.199
Υποχρεώσεις άμεσα συνδεδεμένες με μη κυκλοφορούντα Στοιχεία Ενεργητικού κατηγοριοποιημένα ως Κρατούμενα προς πώληση		
Σύνολο Ιδίων Κεφαλαίων και Καθαρής Θέσης	98.420	80.099
ΛΟΓΑΡΙΑΣΜΟΣ ΑΠΟΤΕΛΕΣΜΑΤΩΝ ΧΡΗΣΕΩΣ 31 ΔΕΚΕΜΒΡΙΟΥ 2005	2005	2004
Πωλήσεις	1.120.885	299.469
Κόστος Πωληθέντων		
Μικτό Κέρδος	1.120.885	299.469
Λοιπά έσοδα εκμετάλλευσης	23.081	887
Έξοδα διάθεσης	960.098	231.575
Έξοδα διοίκησης		
Έξοδα Έρευνας και Ανάπτυξης		
Λοιπά έξοδα εκμετάλλευσης	(173.451)	(65.914)
Αποτέλεσμα προ τόκων, φόρων και αποσβέσεων	10.417	2.868
Αποσβέσεις	2.922	1.206
Αποτέλεσμα προ τόκων και φόρων	7.495	1.661
Χρηματοοικονομικά Έσοδα	315	121
Χρηματοοικονομικά Έξοδα	77	
Λοιπά Χρηματοοικονομικά Αποτελέσματα	(2.047)	(844)
Negative Goodwill Profit		
Κέρδη/ Ζημιές από συγγενείς επιχειρήσεις		
Κέρδη προ φόρων	5.685	938
Φόρος εισοδήματος	2.312	38
Καθαρά κέρδη περιόδου από συνεχιζόμενες δραστηριότητες	3.373	900
Μη συνεχιζόμενες λειτουργίες:		
Κέρδη περιόδου από μη συνεχιζόμενες δραστηριότητες		
Καθαρά κέρδη περιόδου		

Καταγεμμένα σε :
 Μετόχους της μητρικής
 Δικαιώματα μειοψηφίας

SILKWAY HOLDING BV
ΕΝΟΠΙΗΜΕΝΟΣ ΙΣΟΛΟΓΙΣΜΟΣ ΤΗΣ 31ης ΔΕΚΕΜΒΡΙΟΥ 2005
(1η ΙΑΝΟΥΑΡΙΟΥ - 31η ΔΕΚΕΜΒΡΙΟΥ 2005)

CONSOLIDATED BALANCE SHEET

	<u>Silkway Holding BV</u>	<u>Unitel LLC</u>	<u>E&A</u>	<u>Consolidation</u>
ASSETS				
Fixed assets				
Intangible fixed assets	-	4.492	5.312	9.804
Tangible fixed assets		60.008		60.008
Financial fixed assets	58.709	23	58.709	23
	<u>58.709</u>	<u>64.523</u>	<u>53.397</u>	<u>69.835</u>
Current assets				
Inventories	-	458	-	458
Receivables	-	5.233	-	5.233
Cash and banks	462	4.909	-	5.371
	<u>462</u>	<u>10.600</u>	<u>-</u>	<u>11.062</u>
TOTAL ASSETS	59.171	75.123	53.397-	80.897
EQUITY AND LIABILITIES				
Equity	59.136	53.397	53.397	59.136
Long term liabilities				
Deferred tax	-	1.709	-	1.709
Other loans and finance	-	502	-	502
	<u>-</u>	<u>2.211</u>	<u>-</u>	<u>2.211</u>
Current liabilities				
Current portion of long term		44	-	44
Trade creditors		15.053	-	15.053
Deposits and prepayments	35	4.418	-	4.453
	<u>35</u>	<u>19.515</u>	<u>-</u>	<u>19.550</u>
TOTAL EQUITY AND LIABILITIES	59.171	75.123	53.397-	80.897

CONSOLIDATED INCOME STATEMENT

	<u>Silkway Holding BV</u>	<u>Unitel LLC</u>	<u>E&A</u>	<u>Consolidation</u>
Revenues	-	36.140	-	36.140
Costs				
Staff costs	-	2.017	-	2.017
Management fee	-	56		
Depreciation	-	5.695		
Other operating expenses	63	11.738		
	<u>63</u>	<u>19.506</u>		
Operation profit	63-	16.634	-	16.571
Financial result	3.359	2.721	-	6.080
Result before tax	3.296	19.355	-	22.651
Tax	-	3.198-	-	3.198-
Net result	3.296	16.157	-	19.453

INDEPENDENT AUDITORS' REPORT

To the owner of Unitel LLC:

We have audited the accompanying balance sheet of Unitel LLC (the "Company") as at 31 December 2005 and the related statements of income, cash flows and changes in equity for the year then ended. These financial statements are the responsibility of the Company's management. Our responsibility is to express an opinion on these financial statements based on our audit.

We conducted our audit in accordance with International Standards on Auditing. Those Standards require that we plan and perform the audit to obtain reasonable assurance about whether the financial statements are free of material misstatement. An audit includes examining, on a test basis, evidence supporting the amounts and disclosures in the financial statements. An audit also includes assessing the accounting principles used and significant estimates made by the management, as well as evaluating the overall financial statement presentation. We believe that our audit provides reasonable basis for our opinion.

In our opinion, the financial statements give a true and fair view of the financial position of the Company as at 31 December 2005 and of the results of operations and cash flows for the year then ended, in accordance with International Financial Reporting Standards.

31 January 2006

23ο κλμ. Ε.Ο. Αθηνών - Λαμίας • 145 65 Άγιος Στέφανος Αττικής
Τηλ.: 210 624 2000 • Fax: 210 621 9111
www.germanos.gr